

Complete Dynamics

Browser-udgave

til macOS

Version 24.13

Om denne vejledning

Er dette den rigtige manual for dig?

Complete Dynamics-dokumentationen findes i et stort antal varianter.

Vi har forskellige manualer til forskellige programkonfigurationer.

- Programudgave: Browser, Practitioner eller Master.
- Computertype: Apple OS-X, Windows, iPad, iPhone, Android.
- Forskellige internationale sprog.

Den rigtige manual er tilpasset præcis til din situation.

Hvis du mener, at du ikke læser den rigtige manual, kan du gå til vores websted www.completedynamics.com, sektion *Dokumentation*, og downloade din manual der.

Oversættelser

Når vi udgiver en ny version af *Complete Dynamics*, sørger vi for, at den engelske manual er opdateret.

Oversættelser af de tekster, der er ændret, kan tage lidt ekstra tid.

De dele af manualen, der endnu ikke er oversat, viser den originale engelske tekst, trykt som denne tekst.

Velkommen

Velkommen til *Complete Dynamics* - Browser Edition.

Complete Dynamics softwareprogrammet giver dig den ultimative oplevelse af computerbaseret læsning og undersøgelse af *Complete Repertory*. Blandt homøopatiske fagfolk er *Complete Repertory* kendt over hele verden for sin fuldstændighed, nøjagtighed og dækning af originale kilder.

Softwaren er tilgængelig for Apple macOS®, Microsoft Windows®, Linux®, Apple iOS®, Android®.

Med *Browser Edition* kan du læse og studere hele *Complete Repertory* gratis.

Disse sider er beregnet til at hjælpe dig med at finde rundt i programmet.

Vi foreslår, at du starter med afsnittet *Kom godt i gang*, som giver dig et overblik over mulighederne.

Vi håber inderligt, at *Complete Dynamics* vil berige dit homøopatiske liv, uanset om du er professionel behandler, studerende, lærer eller forsker.

Udviklingsteamet på *Complete Dynamics*.

Kom godt i gang

Intuitivt design

Complete Dynamics er designet til at blive brugt intuitivt af dem, der har en professionel baggrund inden for homøopati.

Nogle funktioner i programmet kan bruges meget mere effektivt, hvis du lærer nogle få tricks.

Dette gælder især for brug af *Hop til* -feltet og *Find* -feltet. Læs blot hjælpeafsnittene om disse emner for at lære om deres effektive muligheder. Det er et par minutter af din tid værd...

Brug af musen

Du kan bruge din computermus eller trackpad til hurtigt at udføre almindelige opgaver eller til at hente oplysninger.

Når musemarkøren ændrer form til en lille hånd, vil et klik på den udføre en handling på det objekt, som markøren er på. For eksempel: Hvis du klikker på en reference, vil du straks springe til den rubrik, der henvises til.

I nogle situationer kan dobbeltklik bruges til at få detaljerede oplysninger om det element, der er klikket på. For eksempel: Ved at dobbeltklikke på en forkortelse for et lægemiddel i bogen åbnes en dialogboks med detaljerede oplysninger.

Rullehjulet bruges til hurtigt at bevæge sig mellem bogens rubrikker. Hvis din mus eller trackpad understøtter vandret rulning, bruges denne funktion til hurtigt at bladre gennem bogens sider.

Brug af tastaturet

Tastaturet kan bruges til hurtigt at få adgang til de mest almindelige funktioner, hvilket reducerer behovet for at skifte mellem mus og tastatur.

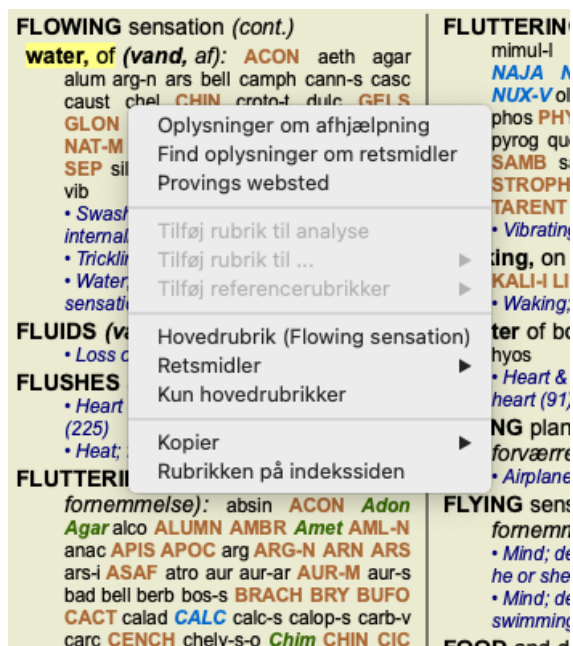
Du kan bruge tastaturet til hurtigt at navigere i bogen eller til at få adgang til menupunkterne via tastaturgenveje. Hvis du åbner menuen, vises tastaturgenvejene ved siden af menupunkterne.

Du kan finde en oversigt over tastaturgenveje på *Tastaturgenveje*.

Popup-menuer

I mange situationer giver popup-menuer hurtig adgang til funktioner. Du skal blot højreklikke, så åbnes menuen (Mac: ctrl-klik).

Eksempel:



Indeksfaner

De vigtigste moduler i *Complete Dynamics* er tilgængelige via såkaldte indeksfaner. Du aktiverer modulet ved at klikke på fanen, vælge den i menuen (*Vis*) eller ved at bruge en tastaturgenvej.

I *Browser-udgaven* er disse navne *Index*, *Book* og *Find*.



Modulet *Index* giver hurtig adgang til bogens kapitler ved hjælp af både en tekst- og en grafisk repræsentation. Se hjælpeafsnittet *Indeksmodul* for yderligere oplysninger.

Modulet *Book* viser repertoireet. Du kan læse den som en trykt bog, men du kan også se den i en mere komprimeret form. Se hjælpeafsnittet *Bogmodul* for yderligere oplysninger.

Modulet *Find* tilbyder en effektiv funktionalitet til at finde rubrikker og løsninger i bogen. Se hjælpeafsnittet *Find modul* for yderligere oplysninger.

Knapbjælke

Øverst på skærmen er der en knapbjælke, som giver hurtig adgang til de mest anvendte funktioner.



Klik på en knap for at aktivere funktionen, og flyt musen hen over den for at få en kort beskrivelse af, hvad den gør.

Licens

Sådan køber du en licens

Hvis du vil købe en af vores kommercielle licenser, kan du gå direkte til vores webshop via menupunkterne:

- for en licens til *Practitioner Edition*. (Menupunkt *Hjælp / Køb licens*).
- for en oversat udgave af *Complete Repertory*. (Menupunkt *Hjælp / Køb oversættelse af Complete Repertory*).

Betalinger kan foretages sikkert og nemt med *PayPal*, ved hjælp af dit kreditkort eller via bankoverførsler (mulighederne varierer fra land til land).

Når du har bestilt, får du licensoplysninger og din faktura tilsendt pr. e-mail.

Licenser og prisfastsættelse

Kommercielle licenser til *Complete Dynamics* kan købes på abonnementsbasis.

Du kan abonnere for en kort periode, f.eks. en måned, eller for længere perioder. Jo længere periode du køber, jo mere attraktiv er prisen.

Dit abonnement omfatter:

- **Ubegrænset brug af *Complete Dynamics*** på en enkelt computer. Bruger du en computer både hjemme og i din praksis, eller har du en ekstra bærbar computer? Det er ikke noget problem, det er inkluderet i prisen. (se afsnit *Yderligere licenser* nedenfor).
- **Gratis opgraderinger** af softwaren. Vi tilføjer løbende nye funktioner. Der er ingen ekstra omkostninger, det er inkluderet i prisen.
- **Gratis opgraderinger** af *Complete Repertory*. Når en ny udgave af *Complete Repertory* er tilgængelig, er du den første til at få den uden ekstra omkostninger.
- **Gratis teknisk support**. Vi mener, at software skal være uden problemer. Det betyder, at vores tekniske support er bedre end det, du har oplevet hos andre virksomheder. Vi lytter til dig og løser virkelig dine problemer. På ingen tid og uden omkostninger. Bemærk dog, at vores support ikke omfatter support for dit operativsystem, f.eks. Windows. Vi støtter vores software, men lad Microsoft støtte sin egen. Det beklager jeg.

Hvilken udgave har jeg brug for?

Det afhænger af dine behov, om du har brug for den gratis *Browser Edition*, eller den betalte *Practitioner Edition* eller *Master Edition*.

	Browser	Praktiserende læge	Master	
Indeks	✓	✓	✓	Indeksmodul til nem interaktiv udvælgelse.
Bestil	✓	✓	✓	Læsning af hele <i>Complete Repertory</i> .
Skift sprog	✓	✓	✓	Der kan kun vises ét sprog ad gangen, men du kan skifte mellem sprog.
Flere sprog		✓	✓	Der kan vises to sprog på samme tid.
Find	✓	✓	✓	At finde tekst og retsmidler i repertoiret.
Sag		✓	✓	Case Management, recepter, udskrivning.
Analyse		✓	✓	Analyse ("repertorisering") funktionalitet.
Materia Medica		✓	✓	Materia Medica-modul.
Repertoire-redaktør			✓	Tilføj dine egne tilføjelser til repertoiret.
Udvælgelse af repertoarer			✓	Du kan definere dine egne filtre for repertoiret, f.eks. vælge dine foretrukne forfattere.
Repertoire-indeks			✓	Hurtigere søgning efter rubrikker med et særligt repertoire-indeks.
Grafisk repertoire			✓	En grafisk repræsentation af relationerne mellem repertoire rubrikker.
Forslag til afhjælpning			✓	Foreslå yderligere midler til små rubrikker, baseret på midler til relaterede symptomer.
Fremhæve fund			✓	Fremhæv søgeresultaterne i Repertory eller Materia Medica.
Find i Materia Medica			✓	Søgning i Materia Medica-bøgerne.
Synonymer			✓	Finde med ordsynonymer.
Analyseformler			✓	Definer dine egne formler for en analyse.
Analysefiltre			✓	Avanceret filtrering af analyseresultater.
Materia Medica Editor			✓	Rediger din egen Materia Medica.
Analyse af kongeriget			✓	Analyse baseret på kongeriger og familier.
Differentialdiagnose			✓	Et effektivt modul, der hjælper dig med at differentiere midler.
Avancerede funktioner			✓	Der er mange andre muligheder for den mere erfarne og krævende fagmand.

Priser

Priserne på licenser kan findes på vores websted www.completedynamics.com, sektion *Priser*.

Yderligere licenser

Du har ret til at bruge *Complete Dynamics* på mere end én computer, som du ejer.

Når du har købt en licens, kan vi sende dig yderligere licenser til din(e) anden(e) computer(e). Til dette formål skal vi bruge licensnumrene på dine andre computere. Du kan finde licensnummeret i dialogboksen *Menu / Help / User and license* på den anden computer (eller de andre computere).

Du skal blot sende os de(t) ekstra licensnummer(r), så sender vi dig de yderligere licensoplysninger pr. e-mail. Du kan kontakte os via menuen på *Menu / Hjælp / Generel feedback*.

Der gælder visse begrænsninger. Du har ret til at bruge din licens på:

- en computer i din praksis,
- en computer derhjemme,
- en bærbar computer.

Hvis din situation er anderledes, kan du kontakte os, så finder vi en løsning til dig.

Din licens er personlig og kan kun bruges af dig selv, dit personale eller familiemedlemmer, der arbejder for dig.

Indeksmodul

Åbning af indeksmodulet

Gå til indeksmodulet ved at klikke på fanen *Index*. (Menupunkt *Se / Indeks, ⌘-I*).


The screenshot displays the 'Index' module interface. At the top, there is a navigation bar with tabs: 'Indeks', 'Bestil', 'Find', 'Sag', 'Analyse', and 'MM'. The main area is divided into three sections. On the left, a light blue sidebar contains two columns of indexed terms: 'Mind' (Vertigo, Head, Eyes, Vision, Ears, Hearing, Nose, Smell, Face, Mouth, Taste, Teeth, Throat, Neck, Stomach, Abdomen, Rectum, Stool, Bladder, Kidneys, Urethra, Urine, Male, Female, Larynx & trachea, Speech & voice, Respiration, Cough, Expectoration, Chest, Heart & circulation, Blood, Back, Extremities, Sleep, Dreams, Chill, Fever, heat) and 'Perspiration' (Skin, Generalities, Boger's general analysis, Clinical, Mirilli's themes, Psychological themes, Rx & Associations, Anatomical index, Remedies, Kingdoms & families). In the center is a detailed anatomical diagram of a human figure, similar to Leonardo da Vinci's Vitruvian Man, with various body parts labeled (e.g., Head, Neck, Chest, Stomach, Thighs, Legs, Arms, Hands, Feet). On the right, another light blue sidebar contains a list of indexed terms: 'Mind: Anger', 'Mind: Anxiety', 'Mind: Cheerfulness', 'Mind: Confusion of', 'Mind: Delusions, imaginations', 'Mind: Dullness', 'Mind: Excitement, excitable', 'Mind: Fear', 'Mind: Forgetfulness', 'Mind: Hysteria', 'Mind: Indifference, apathy', 'Mind: Indolence, aversion', 'Mind: Irritability', 'Mind: Mistakes, making', 'Mind: Prostration of', 'Mind: Restlessness, nervousness', 'Mind: Sadness, depression', 'Mind: Sensitive, oversensitive', 'Mind: Startling, startled', 'Mind: Stupefaction, as', 'Mind: Taciturn, indisposed', 'Mind: Unconsciousness, coma', 'Mind: Weeping, tearful', 'Head: Pain, headache', 'Dreams', 'Generalities: Food and'. At the bottom, there is a search bar with the text 'Spring til gen flow wat' and a 'Find' button. Below the search bar, the results 'generalities; flowing sensation; water, of' are displayed.

Brug af indeksmodulet

Indeksmodulet giver hurtig adgang til repertoirets indhold.

Den er opdelt i tre områder:

- venstre side er et indeks over repertoirets kapitler,
- den midterste del er et grafisk indeks,
- i højre side er der et hurtigt indeks over almindeligt anvendte rubrikker.

Før musen hen over teksten eller billederne. Hvor der kan foretages et valg, ændres markøren til en hånd . Du skal blot klikke på et element for at udføre handlingen.

Brug af flere repertoarer

Hvis du har en licens til yderligere repertoarer, vil indekset i repertoirekapitlerne også vise navnet på repertoire.

Complete Repertory (...)

Når du klikker på navnet på repertoire, vælger den det næste repertoire og viser dig dets kapitler. Den har også en popup-menu, hvor du kan vælge et af de tilgængelige repertoarer.

Bogmodul

Åbning af bogmodulet

Gå til bogmodulet ved at klikke på fanen *Book*. (Menupunkt *Se / Bestil, H-B*).
I det følgende eksempel åbnes bogen i rubrikken *Sind; Angst; hedeture, med*.

— A A A : ◀ ▶ ⬆ ⬇ ⬅ ➡ ⬅ ➡ R 1 2 3 4

Indeks **Bestil** Find Sag Analyse MM

ANXIETY **MIND**

ANXIETY (cont.)
flushes of heat, with (hedeture med varme, med): *Aesc* agar aloe *Ambr* aml-n *Anac* androc ang arm ars *Asaf* *Bar-c* *Bry* *CALC* camph *CARB-V* *CHAM* *Chin-ar* *Cimic* coff cop croc cupr cygn-c *DROS* electr glyc-g *Gran* graph *Hep* ign *Ip* kali-bi lipp lsd *Merc* nat-c op phos *PLAT* *PULS* *Ruta* *SEP* *SPONG* sul-i
• Congestion, with (32)
• Anxiety; heat; during; face, of (11)
• Generalities; heat; flushes of (597)
emphysema, in (emfysem, i): *CARB-V*
• Chest; emphysema (158)
food, warm, hot, agg. (mad, varm, varm, forværrer): mag-c
• Anxiety; warmth; agg. (9)
• Warmth; agg. (43)
foot bath, after (fodbad, efter)
• Bathing, washing feet, after (2)
• Bathing, washing; agg.; feet (6)

ANXIETY (cont.)
formication, crawling, with (formication, kravlede, med):
acon bar-m *CIST* lat-h *Nat-m* schis-g verat
• Anxiety (1102)
fingers, of (fingre, af): acon verat
• Extremities; formication, crawling; fingers (89)
fright, fear (skræk, frygt)
after (etter): *Acon* bell both-a *CUPR* gels hir *IGN* *KALI-BR* lach lyc merc nat-m op *PLUT-N* rob sac-l samb *SIL* *VERAT*
• Mirilli's themes; fearful (830)
• pregnancy, in seventh month of (graviditet, i syvende måned af): *IGN*
• Anxiety; pregnancy, in (6)
• Pregnancy, in (90)
fear of fright still remaining (frygten for forskrækkelse stadig tilbage)
• Fright, fear agg., ailments from; fear of fright still remaining (25)

ANXIETY (cont.)
fullness in abdomen, with (fylde i maven, med): *ARG-N*
• Abdominal complaints, in (108)
• Abdomen; anxiety; with (93)
green stripes, on seeing (grønne striber, ved at se): *THUJ*
headache, with (hovedpine, med):
ACON *AETH* *Alum* ambr ant-c ant-t *Argo* *ARN* *ARS* ars-s-f *Atist* bell benz-ac bov *But-ac* cact calc carb-an carb-v *CAUST* *Chin-s* *CIMIC* *COLOC* colum-p corv-c *CYCL* ferr-t fl-ac *GELS* *GLON* graph haem *HYPER* kali-acet kali-n *LACH* lat-h laur lyss *Mag-c* *MELI* nat-c nat-m nit-ac nux-m *Nux-v* ov ox-ac passi phos plat pras-o puls ran-b rheum *Rhus-t* *Ruta* *SANG* sel seneg *SEP* sol *SOL-N* spig stann stram stront-c sulph syph tub vip-r zinc
• Pain, with (225)
• Headache; during (424)
• Head; internal; anxiety, with (82)

← Complete Dynamics © Eduard van Grinsven - Complete Repertory 2024 © 2024 Roger van Zandvoort →

Spring til mind anxiety flushes -> Find

mind; anxiety; flushes of heat, with Klar

Bogens layout justeres automatisk, når du ændrer størrelsen på vinduet.
Når du gør vinduet større, vises bogen i et æstetisk dobbelt sidelayout:

— A A A R 1 2 3 4

Indeks Bestil Find Sag Analyse MM

ANXIETY	MIND	MIND	ANXIETY
<p>ANXIETY (cont.)</p> <p>flushes of heat, with (<i>hedetur med varme, med</i>): Aesc agar aloe Ambr ambr Anac androc ang am ars Asaf Bar-c Bry CALC camph CARB-V CHAM Chin-ar Climc coff cop croc cupr cygn-c DROS electr glyc-g Gran graph Hep ign Ip kali-bi lipp Isg Merc nat-c op phos PLAT PULS Ruta SEP SPONG sul-i</p> <ul style="list-style-type: none"> • Congestion, with (32) • Anxiety; heat; during; face, of (11) • Generalities; heat; flushes of (597) <p>emphysema, in (<i>emfysem, i</i>): CARB-V</p> <ul style="list-style-type: none"> • Chest; emphysema (158) <p>food, warm, hot, agg. (<i>mad, varm, varm, forværrer</i>): mag-c</p> <ul style="list-style-type: none"> • Anxiety; warmth; agg. (9) • Warmth; agg. (43) <p>foot bath, after (<i>fodbad, efter</i>)</p> <ul style="list-style-type: none"> • Bathing, washing feet, after (2) • Bathing, washing; agg.; feet (6) <p>formication, crawling, with (<i>formication, kravlende, med</i>): acon bar-m CIST lat-h Nat-m schis-g verat</p> <ul style="list-style-type: none"> • Anxiety (1102) <p>fingers, of (<i>finger, af</i>): acon verat</p> <ul style="list-style-type: none"> • Extremities; formication, crawling; fingers (89) <p>fright, fear (<i>skræk, frygt</i>)</p> <p>after (<i>etter</i>): Acon bell both-a CUPR gels hir IGN KALI-BR lach lyc merc nat-m op PLUT-N rob sac-i samb SIL VERAT</p> <ul style="list-style-type: none"> • Mirilli's themes; fearful (830) 	<p>ANXIETY; fright, fear; after (cont.)</p> <ul style="list-style-type: none"> • pregnancy, in seventh month of (<i>graviditet, i syvende måned af</i>): IGN • Anxiety; pregnancy, in (6) • Pregnancy, in (90) <p>fear of fright still remaining (<i>frykten for forskrækkelse stadig tilbage</i>)</p> <ul style="list-style-type: none"> • Fright, fear agg., ailments from; fear of fright still remaining (25) <p>fullness in abdomen, with (<i>fyldte i maven, med</i>): ARG-N</p> <ul style="list-style-type: none"> • Abdominal complaints, in (108) • Abdomen; anxiety; with (93) <p>green stripes, on seeing (<i>grønne striber, ved at se</i>): THUJ</p> <p>headache, with (<i>hovedpine, med</i>): ACON AETH Alum ambr ant-c ant-t Argo ARN ARS ars-s-f Atist bell benz-ac bov But-ac cact calc carb-an carb-v CAUST Chin-s CIMIC COLOC colum-p corv-c CYCL ferr-t fl-ac GELS GLON graph haem HYPER kali-acet kali-n LACH lat-h laur lyss Mag-c MELI nat-c nat-m nit-ac nux-m Nux-v ov ox-ac passi phos plat pras-o puls ran-b rheum Rhus-t Ruta SANG sel seneg SEP sol SOL-N spig stann stram stront-c sulph syph tub vip-r zinc</p> <ul style="list-style-type: none"> • Pain, with (225) • Headache; during (424) • Head; internal; anxiety, with (82) <p>agg., lying down (<i>forværrer, liggende ned</i>): SEP</p> <ul style="list-style-type: none"> • Anxiety; lying; agg.; down, on (16) 	<p>ANXIETY; headache, with; agg., lying down (cont.)</p> <ul style="list-style-type: none"> • Head; internal; anxiety, with (82) <p>gastric (<i>gastrisk</i>): CAUST</p> <p>menses, before (<i>menstruation, før</i>): carb-an</p> <ul style="list-style-type: none"> • Anxiety; menses; before (32) • Headache; before (172) • Menses; before (224) <p>heart complaints, in (<i>hjerterproblemer, i</i>): abel ACON</p> <p>acon-f act-sp adam adon AESC agar aids alch-v alum alum-p AM-C am-pic ambr am-n anac anath ANG ant-s ANT-T APIS ARG ARG-N arist-cl ARN ARS ASAF Aspar aster AUR aur-ar AUR-I AUR-M AUR-N aur-s aza BAD bar-c bar-m bar-s Bell Bell-p benz-ac bism-n Biti-a Bor bov BROM BRY bud-d CACT CALC CALC-AR CALC-P calc-s CAMPH CANN-I Cann-s CARB-V carbn-s carl CAUST cench cent CHAM CHEL chely-s-o CHIN CHIN-AR chin-s clem coc-c coca COCC COFF COLCH coloc colum-p convo-s coriand CRAT CROC CUPR Cupr-acet Cur Cycl cygn-c daph Dendro-a DIG digin dys-co elaps Electr emer ephe-v eryth euon EXCR-CAN FAGO falco-p FERR ferr-ar FERR-M ferr-p Flor-p galv GELS gent-c germ Gink glon GRAPH gymn haem hell helo HEP hist hoch HYDR-AC HYDROG HYOS HYOSIN hyper iber IGN IOD IP ipom jatr kali-ar KALI-C KALI-N KALI-P kali-s KALM kiss kola kreos LACH lachn lamp-c</p>	<p>ANXIETY; heart complaints, in (cont.)</p> <p>lap-laz lat-m Lat-I LAUR led LIL-T lith-c LYC Lycps lyss m-arct m-art m-aust mag Mag-c mag-m magn-gr mal-c Manc mand mangi med melal-a meny MERC merc-c merf meteo-a Mez mill MOSCH NAJA NAT-AR NAT-C NAT-M nat-m NAT-P NIT-AC nitro nux-m NUX-V oci-s OL-AN OLND OP osm ox-ac parth perl petr PH-AC phase PHOS pip-n Plac PLAT PLB plb-acet PLUT-N pop-x-c pras-f Prot PSOR PULS pyrog quartz-r rad-br ran-b RHUS-T RUTA sac-i sam-c SAMB SANG sapo sapph saroth sars SCORP SEC seneg SEP Sil SPIG spirae SPONG stann staph STRAM STROPH SUL-AC SULPH SUMB TAB tarent tart-ac tax-br ter THER THUJ tril tril-c Tritic-v tub Ulm-c VALER vanad vani-p ven-m VERAT vesp-v VIOL-O VIOL-T Xeno ZINC ZINC-O ZINC-P</p> <ul style="list-style-type: none"> • Heart, about his (15) • Heart complaints, in (307) • Mirilli's themes; disease (798) • Mirilli's themes; heart (356) <p>heat (varme)</p> <p>before (<i>før</i>): CHIN nux-v puls rhus-t during (<i>under</i>): ACON Acrid-t ALUM AMBR anac anthr Apis Arg arg-n Arn ARS Asaf Bar-c BELL berb BOV BRY CALC canth caps Carb-an CARB-V CHAM chel Chin Chin-ar CINA COCC Coff colch CON croth CUPR CYCL dig dros EUPH ferr Ferr-acet Gamb gels Gran graph grat Hep hist hyper Ign IP kali-c Laur lyc M-arct MAG-C mag-m</p>

Complete Dynamics © Eduard van Grinsven Complete Repertory 2024 © 2024 Roger van Zandvoort

Spring til mind anxiety flushes

mind; anxiety; flushes of heat, with

Find

Klar

Retsmidler og referencer

En rubrik viser teksten, efterfulgt af retsmidler og henvisninger.

ABUSIVE, insulting: ABIES-N ACON

acon-f agath-a agki-p **Alco** aloe **AM-C** am-m **ANAC** **ANDROC** aran-b am ars ars-s-f **Astac** atro **AUR** aur-m-n aur-s **BELL** beryl-n **Biti-a** bor bov bufo **Bung-f** bute-j calc-i **CAMPH** canth carc **CAUST** cere-s **CHAM** chin cic **CON** cor-r coriand **CROC** cub culx cupr-ar der **Dulc** elae falco-p **FERR** fic **GALL-AC** gels gink granit-m **Hafn** harp helx-t hema-h **HEP** hist hydr hydr-ac **HYOS** **IGN** iod **Ip** **KALI-AR** kali-c **KALI-I** **LAC-C** lac-d lach lava-e lava-f lava-h lil-t loxo-r **LYC** **LYSS** m-aust mag-c mangi med **MERC** **MOSCH** nat-c nat-m **Nit-ac** **NUX-V** ozon **PALL** **PETR** **PHYSALA-P** **PLAT** plb **Raja-s** ran-b rhus-g sac-i **Sanic** **Sarr** **SCORP** **SENEG** **SEP** **Sil** spong **Staph** **STRAM** stront-c **SULPH** syph **TARENT** thlaspi **THUJ** thul-f trich-d **Tritic-v** **TUB** **URAN** **VERAT** verbe-h viol-t vip **Xeno**

- General (1769)
- Answer, answering, answers; offensive (1)
- Contemptuous (119)
- Cursing, swearing, desires (142)
- Insolence, impertinence (51)
- Nipping at everyone (1)
- Quarrelsomeness, scolding (286)
- Rudeness (92)
- Mirilli's themes; offensive (460)
- Psychological themes; aggression (356)

Der kan vises 4 forskellige grader af midler.

Gradueringerne skelnes ved at vise dem i forskellige stilarter og farver.

I dette eksempel er det følgende:

- 4: **CHAM**, **LYC**, **NUX-V**.
- 3: **ABIES-N**, **ACON**, **AM-C**, **ANAC**, **ANDROC**, **AUR** ...
- 2: **Alco**, **Bung-f**, **Dulc**, **Ip**, **Nit-ac**, **Sarr**, **Sil**, **Staph**.
- 1: acon-f, agath-a, agki-p, aloe, am-m ...

Henvisninger til andre rubrikker følger efter listen over retsmidler. I dette eksempel er der 10 referencer.

Klik på referencen for at gå til den rubrik, der henvises til.

Fuld eller kompakt visning

Skjuler retsmidler og referencer

I den kompakte visning vises kun rubrikker med det antal retsmidler, de indeholder, og retsmidlerne skjules for at udnytte den tilgængelige plads på skærmen optimalt. (Menupunkt *Se / Retsmidler / Vis retsmidler*, knap på værktøjslinjen R). Brug mellemrumstasten til at skifte mellem fuld visning og kompakt visning.

— A A A :dk ▶ ⬆ ⬇ ⬅ ➡ ⬅ ➡ R 1 2 3 4

Indeks Bestil Find Sag Analyse MM

ANXIETY	MIND	MIND	ANXIETY
ANXIETY (cont.) flushes of heat, with (<i>hedeture med varme, med</i>): (45) <ul style="list-style-type: none">• Congestion, with (32)• Anxiety; heat; during; face, of (11)• Generalities; heat; flushes of (597) emphysema, in (<i>emfysem, i</i>): (1) <ul style="list-style-type: none">• Chest; emphysema (158) food, warm, hot, agg. (<i>mad, varm, varm, forværrer</i>): (1) <ul style="list-style-type: none">• Anxiety; warmth; agg. (9)• Warmth; agg. (43) foot bath, after (<i>fodbad, efter</i>) <ul style="list-style-type: none">• Bathing, washing feet, after (2)• Bathing, washing; agg.; feet (6) fornication, crawling, with (<i>fornication, kravlende, med</i>): (7) <ul style="list-style-type: none">• Anxiety (1102) fingers, of (<i>finger, af</i>): (2) <ul style="list-style-type: none">• Extremities; fornication, crawling; fingers (89) fright, fear (<i>skræk, frygt</i>) after (<i>efter</i>): (19) <ul style="list-style-type: none">• Mirill's themes; fearful (830) <ul style="list-style-type: none">• pregnancy, in seventh month of (<i>graviditet, i syvende måned af</i>): (1)<ul style="list-style-type: none">• Anxiety; pregnancy, in (6)• Pregnancy, in (90) fear of fright still remaining (<i>frygten for forskrækkelse stadig tilbage</i>) <ul style="list-style-type: none">• Fright, fear agg., ailments from; fear of fright still remaining (25)	ANXIETY (cont.) fullness in abdomen, with (<i>fyld i maven, med</i>): (1) <ul style="list-style-type: none">• Abdominal complaints, in (108)• Abdomen; anxiety; with (93) green stripes, on seeing (<i>grønne striber, ved at se</i>): (1)	ANXIETY; heat; during (cont.) <ul style="list-style-type: none">• chest, in (<i>bryst, i</i>)<ul style="list-style-type: none">• Chest; heat; anxiety; with (12)• face, of (<i>ansigt, af</i>): (11)<ul style="list-style-type: none">• Anxiety (1102)• Anxiety; agg., ailments from (360)• Anxiety; flushes of heat, with (45)• Heat, with; face, of (35)• Face; anxious expression (154)• Chest; anxiety; heat, with; face, in (1)• during and after (<i>under og efter</i>): (1)• flushes of (<i>skylninger af</i>)<ul style="list-style-type: none">• Anxiety; flushes of heat, with (45)• hands, of (<i>hænder, af</i>)<ul style="list-style-type: none">• Extremities; heat; hands; anxiety, with (3)• head, of (<i>af, af</i>)<ul style="list-style-type: none">• Head; heat; anxiety; with (11)• soup, after (<i>suppe, efter</i>): (1)<ul style="list-style-type: none">• Anxiety; soup, after (2)• sudden (<i>pludselig</i>): (1) heaviness, with (<i>tunghed, med</i>): (11) abdomen, in (<i>mave, i</i>) <ul style="list-style-type: none">• Anxiety; abdominal complaints, in (108)• Abdomen; heaviness as from a load or weight; anxiety, with (7) chest, in (<i>bryst, i</i>): (5) <ul style="list-style-type: none">• Chest; heaviness, weight (227) heart region, in (<i>hjerterområdet, i</i>): (2) <ul style="list-style-type: none">• Anxiety; heart complaints, in (261) limbs, in (<i>lemmer, i</i>): (3) feet, in (<i>fødder, i</i>): (2)	ANXIETY; heaviness, with; limbs, in; feet, in (cont.) <ul style="list-style-type: none">• Anxiety (1102)• Anxiety; agg., ailments from (360)• Extremities; heaviness, weariness; lower limbs; anxiety, with (3) stomach, in (<i>mave, i</i>): (1) <ul style="list-style-type: none">• Stomach; heaviness (342) hemoptysis, in (<i>hæmoptyse, i</i>): (1) <ul style="list-style-type: none">• Sleeplessness, with (96) hemorrhage, with (<i>blødning, med</i>): (15) intestinal (<i>tarm</i>): (3) lungs, of (<i>lunger, af</i>): (3) <ul style="list-style-type: none">• Expectoration; bloody, spitting of blood (359) hemorrhage, with uterine (<i>blødning, med livmoderblødning</i>): (6) <ul style="list-style-type: none">• Hemorrhage, with (15)• Hemorrhage, with uterine (42) hernia, in inguinal (<i>brok, i inguinal</i>): (3) home, away from (<i>hjemme, væk fra</i>): (3) <ul style="list-style-type: none">• Homesickness, nostalgia; ailments from, agg. (64) horrible things, after (<i>forfærdelige ting, efter</i>) <ul style="list-style-type: none">• Cruelties, after hearing of (5)• Horrible things, sad stories affect profoundly, agg.; mental and emotional consequences (201) house or room (<i>hus eller værelse</i>) agg. (<i>forværrer</i>): (28)

← Complete Dynamics © Eduard van Grinsven Complete Repertory 2024 © 2024 Roger van Zandvoort →

Spring til mind anxiety flushes -> Find

mind; anxiety; flushes of heat, with Klar

Når du trykker på mellemrumstasten to gange, vil referencerne også blive skjult, så kun rubrikkenavnene vises. Du kan skjule eller vise alle retsmidler og referencer ved at dobbeltklikke på et hvidt felt på siden. Du kan også dobbeltklikke på en rubrikmærke.

— A A A :dk ▶ ⬆ ⬇ ⬅ ➡ ⬅ ➡ R 1 2 3 4

Indeks Bestil Find Sag Analyse MM

ANXIETY	MIND	MIND	ANXIETY
ANXIETY (cont.) flushes of heat, with (<i>hedeture med varme, med</i>): (45) emphysema, in (<i>emfysem, i</i>): (1) food, warm, hot, agg. (<i>mad, varm, varm, forværrer</i>): (1) foot bath, after (<i>fodbad, efter</i>) fornication, crawling, with (<i>fornication, kravlende, med</i>): (7) fingers, of (<i>finger, af</i>): (2) fright, fear (<i>skræk, frygt</i>) after (<i>efter</i>): (19) <ul style="list-style-type: none">• pregnancy, in seventh month of (<i>graviditet, i syvende måned af</i>): (1) fear of fright still remaining (<i>frygten for forskrækkelse stadig tilbage</i>) fullness in abdomen, with (<i>fyld i maven, med</i>): (1) green stripes, on seeing (<i>grønne striber, ved at se</i>): (1) headache, with (<i>hovedpine, med</i>): (72) agg., lying down (<i>forværrer, liggende ned</i>): (1) gastric (gastrisk): (1) menses, before (<i>menstruation, før</i>): (1) heart complaints, in (<i>hjerterproblemer, i</i>): (261) heat (varme)	ANXIETY; heat (cont.) before (<i>før</i>): (4) during (<i>under</i>): (92) <ul style="list-style-type: none">• abdomen, in (<i>mave, i</i>): (3)• chest, in (<i>bryst, i</i>)• face, of (<i>ansigt, af</i>): (11)• during and after (<i>under og efter</i>): (1)• flushes of (<i>skylninger af</i>)• hands, of (<i>hænder, af</i>)• head, of (<i>af, af</i>)• soup, after (<i>suppe, efter</i>): (1)• sudden (<i>pludselig</i>): (1) heaviness, with (<i>tunghed, med</i>): (11) abdomen, in (<i>mave, i</i>) chest, in (<i>bryst, i</i>): (5) heart region, in (<i>hjerterområdet, i</i>): (2) limbs, in (<i>lemmer, i</i>): (3) <ul style="list-style-type: none">• feet, in (<i>fødder, i</i>): (2) stomach, in (<i>mave, i</i>): (1) hemoptysis, in (<i>hæmoptyse, i</i>): (1) hemorrhage, with (<i>blødning, med</i>): (15) intestinal (<i>tarm</i>): (3) lungs, of (<i>lunger, af</i>): (3) hemorrhage, with uterine (<i>blødning, med livmoderblødning</i>): (6) hernia, in inguinal (<i>brok, i inguinal</i>): (3) home, away from (<i>hjemme, væk fra</i>): (3)	ANXIETY (cont.) horrible things, after (<i>forfærdelige ting, efter</i>) house or room (<i>hus eller værelse</i>) agg. (<i>forværrer</i>): (28) entering, on (<i>ved indtastning, den</i>): (3) <ul style="list-style-type: none">• closed (<i>lukket</i>): (6)• warm (<i>varm</i>): (5) amel. (forbedrer): (3) humming in ears, with (<i>brummen i ørerne, med</i>): (1) hunger, fasting, during (<i>sult, faste, under</i>): (6) hurry, with (<i>skynd dig, med</i>): (18) hydrothorax, in (<i>hydrothorax, i</i>): (2) impatience, with (<i>utålmodighed, med</i>): (5) inactivity, with (<i>inaktivitet, med</i>): (5) indigestion, in (<i>fordøjelsesbesvær, i</i>): (6) inflammation of endocard, after (<i>betændelse i endokard, efter</i>): (3) inflammation, with (<i>betændelse, med</i>) larynx, of (<i>strubehovedet, af</i>): (1) uterus, of, or ovarian inflammation (<i>betændelse i livmoderen, af eller i æggestokkene</i>): (1) injuries, after (<i>skader, efter</i>): (4)	ANXIETY (cont.) inspiration, deep (<i>inspiration, dyb</i>) agg. • (<i>forværrer</i>): (7) amel. (forbedrer): (8) must (skal): (4) irritability, in (<i>irritabilitet, i</i>) journey, before (<i>rejse, før</i>): (5) joyful things, by most (<i>glædelige ting, af de fleste</i>): (2) lameness, with (<i>halthed, med</i>): (1) lascivious impulses, from (<i>lascivious impulser, fra</i>): (1) laughing and crying, ending in profuse perspiration, with (<i>grin og gråd, der endte med voldsom sved, med</i>): (1) lemonade amel. (lemonade forbedrer): (1) leucorrhea, with (<i>leukorrhea, med</i>): (2) looking (på) downward out of window, from (<i>nedad ud af vinduet, fra</i>): (1) steadily (<i>støt og roligt</i>): (1) lump sensation in throat, with (<i>klump fornemmelse i halsen, med</i>): (3) lunch, after (<i>frokost, efter</i>): (2) lying (lyver) agg. (<i>forværrer</i>): (38) <ul style="list-style-type: none">• back, on (<i>tilbage, på</i>): (1)

← Complete Dynamics © Eduard van Grinsven Complete Repertory 2024 © 2024 Roger van Zandvoort →

Spring til mind anxiety flushes -> Find

mind; anxiety; flushes of heat, with Klar

Skjuler underrubrikker

Det er også muligt at skjule alle underrubrikker og dermed kun vise repertoriets rubrikker på øverste niveau. (Menupunkt *Bestil* / *Kun hovedrubrikker*, popup-menupunkt *Kun hovedrubrikker*).

Denne mulighed er yderst nyttig for folk, der ønsker at lære repertoirets struktur.

— A A A R 1 2 3 4

Indeks Bestil Find Sag Analyse MM

ANXIETY	MIND	MIND	BELLOWING
ANXIETY (<i>angst</i>): (1102)	ATTENDED to, desires to be (<i>ønsker</i> at blive behandlet, <i>ønsker</i> at blive): (9)	BELLOWING (<i>brølede</i>): (5)	BODY , aversion to own (<i>krop</i> , aversion mod egen): (1)
APOLOGIZES frequently (<i>undskylder</i> ofte): (2)	ATTENTION (<i>opmærksomhed</i>)	BEND pins, desire to (<i>bøje</i> stifter, <i>ønske</i> om at): (1)	BOISTEROUS , out-going (<i>ustyrlig</i> , <i>udadvendt</i>): (30)
APOPLEXY , after (<i>apopleksi</i> , efter): (43)	ATTRACTION , luring sexual, women (<i>tiltrækning</i> , <i>lokkende</i> seksuel, kvinder): (2)	BENEVOLENCE (<i>velvilje</i>): (69)	BORROWING of everyone (<i>lån</i> af alle): (3)
APPETITE , with diminished (<i>appetit</i> , med nedsat): (40)	AUDACITY : (92)	BESIDE oneself, being (<i>ved</i> siden af sig selv, at være): (82)	BORROWS trouble, always finds trouble (<i>låner</i> problemer, <i>finder</i> altid problemer): (8)
APPLICATIONS (<i>applikationer</i>)	AUTHORITY , refusal to accept some one's (<i>autoritet</i> , afvisning af at acceptere en eller andens): (52)	BETRAYAL , ailments from, agg. (<i>forræderi</i> , <i>lidelser</i> fra, <i>forværrer</i>): (15)	BREAK things, desire to • (<i>ødelægge</i> ting, <i>ønske</i> om at): (42)
APPRECIATION , desires (<i>påskønnelse</i> , <i>ønsker</i>): (111)	AUTISM , mutinism (<i>autisme</i> , <i>mutinisme</i>): (38)	BEWITCHED , being, agg. (<i>forhekset</i> , være, <i>forværrer</i>): (1)	BREAKFAST (<i>morgenmad</i>)
APPROACH of a person agg. (<i>en</i> persons henvendelse <i>forværrer</i>): (89)	AUTOMATIC behavior, acts (<i>automatisk</i> adfærd, <i>handling</i>): (28)	BIRTH control pill agg. (<i>p-piller</i> <i>forværrer</i>): (2)	BREATHING , with painful (<i>vejrtrækning</i> , med smertefuld): (1)
APPROACHED , aversion of being (<i>nærmede</i> sig, aversion mod at blive): (38)	AVARICE (<i>grådighed</i>): (54)	BITING (<i>bidende</i>): (158)	BROODING (<i>grublende</i>): (231)
ARDENT (<i>brændende</i>): (15)	AVERSION	BLACK and sombre, aversion to everything (<i>sort</i> og <i>dyster</i> , aversion mod alt): (11)	BROTHERHOOD , sensation of (<i>broderskab</i> , følelse af <i>broderskab</i>): (2)
ARTISTIC (<i>kunstnerisk</i>)	AWARENESS heightened (<i>øget</i> <i>bevidsthed</i>)	BLACKMAIL , emotional, says "you do not love me" when refused (<i>afpresning</i> , følelsesmæssig, siger "du elsker mig ikke" når det afvises): (2)	BULIMIA (<i>bulimi</i>): (4)
ASCENDING agg. (<i>opstigende</i> <i>forværrer</i>): (11)	AWKWARDNESS (<i>ubehjælpsomhed</i>): (150)	BLINDNESS , pretended (<i>blindhed</i> , <i>foregivet</i>): (1)	BUOYANCY (<i>opdrift</i>): (50)
ASCETIC (<i>asketisk</i>): (1)	BARGAINING (<i>forhandling</i>): (5)	BLOOD or a knife, cannot look at (<i>blod</i> eller en <i>kniv</i> , kan ikke se på): (11)	BUSINESS (<i>virksomhed</i>)
ASKING for nothing, requesting no favors (<i>ikke</i> beder om noget, <i>ikke</i> beder om nogen tjenester): (1)	BARKING (<i>gøende</i>): (17)	BLOWING nose, after (<i>pudse</i> næse, efter): (1)	BUSY (<i>travlt</i>): (159)
ASKS (<i>spørger</i>)	BATHING , washing (<i>badning</i> , <i>vask</i>)	BOASTER , braggart (<i>pralhals</i> , <i>pralhals</i>): (43)	CAESARIAN , ailments after (<i>kejsersnit</i> , <i>lidelser</i> efter): (1)
ASTONISHED (<i>forbløffet</i>): (7)	BED (<i>seng</i>)		CALCULATED behavior (<i>beregnet</i> <i>adfærd</i>): (1)
ATTACHED , very (<i>vedhæftet</i> , meget): (89)	BEER , after (<i>øl</i> , efter): (16)		CALLED by name, when (<i>kaldet</i> ved navn, når): (2)
ATTACK others, desire to (<i>angribe</i> andre, <i>ønske</i> om at): (23)	BEGGAR , outcast (<i>tigger</i> , <i>udstødt</i>): (15)		CAPRICIOUSNESS (<i>lunefuldhed</i>): (153)
	BEGGING , entreating (<i>tigter</i> , <i>bønner</i>): (14)		

Complete Dynamics © Eduard van Grinsven Complete Repertory 2024 © 2024 Roger van Zandvoort

Spring til min anx Find

mind; anxiety Klar

Du kan nemt gå tilbage til at vise alle rubrikker. (Menupunkt *Bestil* / *Kun hovedrubrikker*, popup-menupunkt *Kun hovedrubrikker*). Du kan også skifte tilbage til den normale repertoirevisning ved at klikke på en rubrik.

Ekstra oplysninger

Hvis du holder musen over en tekst i bogen, kan du få vist yderligere oplysninger om den pågældende tekst, hvor det er relevant. Disse oplysninger vises i meddelelsesområdet nederst til venstre i vinduet. I eksemplet ovenfor vises følgende oplysninger ved at flytte musen:

Mus over rubrikkens tekst ABUSIVE

Kent p.1; Synthetic p.1-7; Generale p.1

Denne rubrik stammer fra tre originale kilder:

- Kents Repertory, side 1
- Barthel & Klunker's Synthetic Repertory, bind 1, side 7
- Künzli's Repertorium Generale, side 1.

Mus over forkortelse af lægemiddel

LYC

lyc = Lycopodium clavatum (Bönninghausen, Gallavardin, Jahr, Knerr)

Koden for retsmidler *lyc* står for *Lycopodium clavatum*.

De forfattere, der er anvendt som kilder, er *Bönninghausen*, *Gallavardin*, *Jahr* og *Knerr*.

Du kan dobbeltklikke på et middel for at få detaljerede oplysninger i et separat vindue.

Mus over reference *Foragtelig*

Mind; contemptuous

Den rubrik, der henvises til, er *Mind; Contemptuous*.

Begrænsning af de viste oplysninger

Ud over at skifte mellem fuld og kompakt visning er det muligt at begrænse antallet af viste retsmidler.

Dette gøres ved at trykke på tastaturtasterne 1, 2, 3 eller 4. Dette begrænser de viste retsmidler til kun at omfatte dem, der mindst har den angivne gradation 1, 2, 3 eller 4. (Menupunkt *Se* / *Retsmidler* / *Alle kvaliteter*, knap på værktøjslinjen ¹, menupunkt *Se* / *Retsmidler* / *Klasse 2+*, knap på værktøjslinjen ², menupunkt *Se* / *Retsmidler* / *3. klasse og derover*, knap på værktøjslinjen ³, menupunkt *Se* / *Retsmidler* / *4. klasse*, knap på værktøjslinjen ⁴, popup-menupunkt *Retsmidler* / *Alle kvaliteter*, popup-menupunkt *Retsmidler* / *Klasse 2+*, popup-menupunkt *Retsmidler* / *3. klasse og derover*, popup-menupunkt *Retsmidler* / *4. klasse*).

Eksempel, igen med rubrikken *Mind; Abusive*:

Tryk på tastaturtast 4.
Kun 4. klasse.

ABUSIVE, insulting: CHAM LYC NUX-V
VERAT (+120)

Tryk på tastaturtast 3.
3. og 4. klasse.

ABUSIVE, insulting: ABIES-N ACON
AM-C ANAC ANDROC AUR BELL
CAMPH CAUST **CHAM** CON CROC
FERR GALL-AC HEP HYOS IGN
KALI-AR KALI-I LAC-C **LYC** LYSS
MERC MOSCH **NUX-V** PALL PETR
PHYSALA-P PLAT SCORP SENEG
SEP STRAM SULPH TARENT THUJ

Tryk på tastaturtast 2.
2., 3. og 4. klasse.

ABUSIVE, insulting: ABIES-N ACON *Alco*
AM-C ANAC ANDROC *Astac* AUR
BELL *Biti-a Bung-f* CAMPH CAUST
CHAM CON CROC *Dulc* FERR
GALL-AC *Hafn* HEP HYOS IGN *Ip*
KALI-AR KALI-I LAC-C **LYC** LYSS
MERC MOSCH *Nit-ac NUX-V* PALL
PETR PHYSALA-P PLAT *Raja-s Sanic*
Sarr SCORP SENEG SEP *Sil Staph*

Tryk på tastaturtast 1.
Alle retsmidler er vist.

ABUSIVE, insulting: ABIES-N ACON
acon-f agath-a agki-p *Alco* aloe AM-C
am-m **ANAC** ANDROC aran-ix am ar
ars-s-f *Astac* atro AUR aur-m-n aur-s
BELL beryl-n *Biti-a* bor bov bufo *Bung-f*
bute-j calc-i **CAMPH** canth carc **CAUST**
cere-s **CHAM** chin cic **CON** cor-r coriand
CROC cub culx cupr-ar der *Dulc* elae
falco-p **FERR** fic **GALL-AC** gels gink
granit-m *Hafn* harp helx-t hema-h **HEP**
hist hydr hydr-ac **HYOS** IGN iod *Ip*
KALI-AR kali-c **KALI-I** LAC-C lac-d lach
lava-e lava-f lava-h lil-t loxo-r **LYC** LYSS
m-aust mag-c mangi med **MERC**

Tekststørrelse

Teksten kan gøres mindre eller større. (Menupunkt *Se / Mindre tekst*, knap på værktøjslinjen **A**, menupunkt *Se / Standard tekststørrelse*, knap på værktøjslinjen **A**, menupunkt *Se / Større tekst*, knap på værktøjslinjen **A**, popup-menupunkt *Mindre tekst*, popup-menupunkt *Standard tekststørrelse*, popup-menupunkt *Større tekst*).

Knap Handling

- A** Gør teksten mindre.
- A** Original tekststørrelse.
- A** Gør teksten større.

Navigation, brug af tastatur og mus

Du kan navigere i bogen ved hjælp af tastaturet, musen, knapbjælken eller menuen (*Menu / Navigate* menu).

Rulning med musen foregår med det lille hjul på musen eller med den trackpad, der er indbygget i bærbare computere. Nogle mus har et rullehjul, som kun kan rulle op og ned, men moderne mus kan ofte også rulle til venstre og højre. Venstre/højre rulning kan deaktiveres via indstillingerne *Preferences* i menuen, hvis det anses for uhensigtsmæssigt.

Knap	Tastatur	Mus	Handling
	Op	Rul op	Tidligere rubrik.
	Down	Rul ned	Næste rubrik.
↑	<i>Skift</i> -Up	<i>Skift</i> - Rul op	Tidligere hovedrubrik.
↓	<i>Skift</i> - Ned	<i>Skift</i> - Rul ned	Næste hovedrubrik.
	<i>Alt</i> -Up	<i>Alt</i> - Rul op	Tidligere rubrik på samme niveau.
	<i>Alt</i> - Ned	<i>Alt</i> - Rul ned	Næste rubrik på samme niveau.
←	Venstre Side op	Rul til venstre	Forrige side.
→	Højre Side ned	Rul til højre	Næste side.
⇐	<i>Skift</i> -Venstre	<i>Skift</i> - Rul til venstre	Forrige kapitel.
⇒	<i>Skift</i> -Højre	<i>Skift</i> - Rul til højre	Næste kapitel.
◀	<i>Alt</i> -Venstre		Spring tilbage i historien. Brug denne efter en henvisning til en anden rubrik for at vende tilbage til det sted, hvor du kom fra.

►	<i>Alt-Højre</i>		Spring frem i historien. Anvendes i kombination med den foregående indstilling. Disse to fungerer som de taster, der almindeligvis bruges i webbrowsere, til at gå frem og tilbage mellem websider.
	<i>Shift-Cmd-</i> (tast)		Hurtig åbning af et kapitel: M - Sind G - Generationer osv., se menubjælkens genveje for flere taster (<i>Book menu</i>).

Kopiering af en rubrik til udklipsholderen

Nogle gange er det nyttigt at kopiere en rubrik til udklipsholderen og indsætte den i et andet program, f.eks. et tekstbehandlingsprogram. (Popup-menupunkt *Kopier / Kopier rubrik-etiket*, popup-menupunkt *Kopier / Kopier rubrik og retsmidler*).

Du kan kopiere navnet på en rubrik til udklipsholderen med *Cmd-C* (*Control-C*).

Hvis du trykker på *Cmd-C* to gange (inden for et sekund), kopieres rubrikkenavnet sammen med alle retsmidler i rubrikken.

Valg af sprog

Afhængigt af programudgaven og licensen kan der være flere sprogindstillinger for *Complete Repertory*.

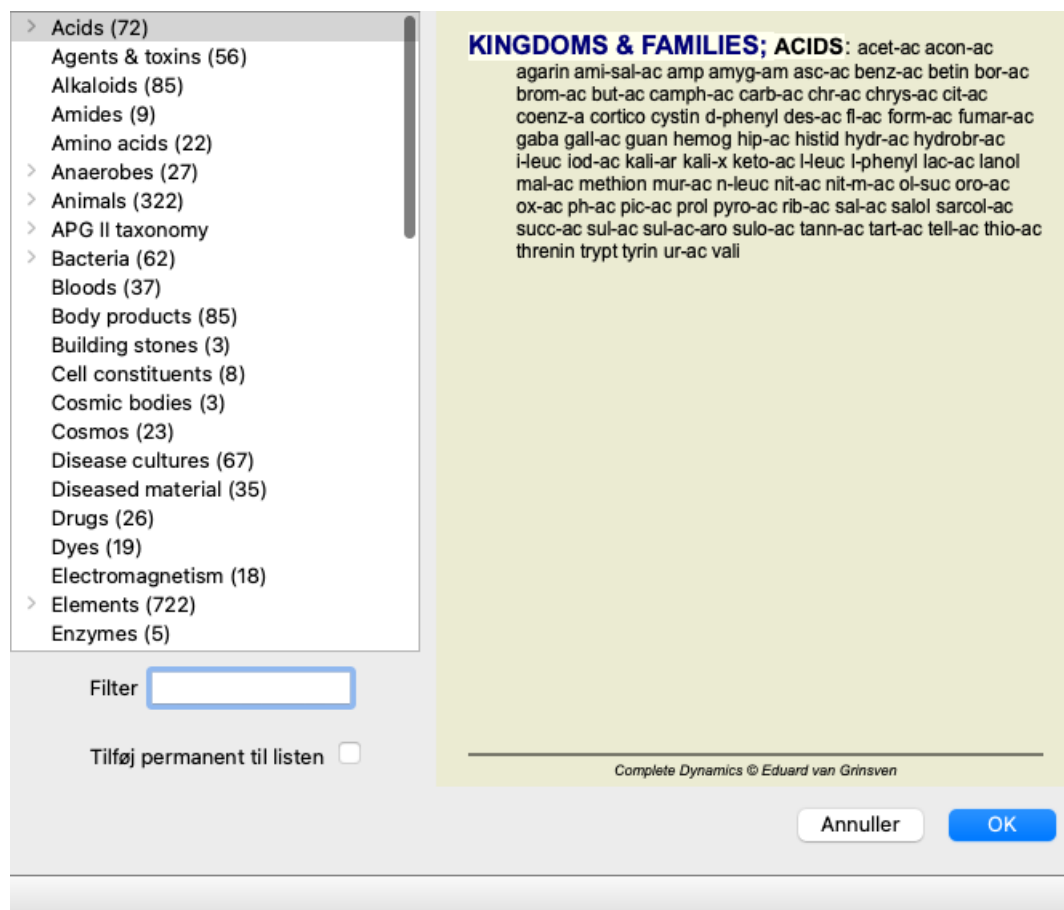
De tilgængelige sprogindstillinger kan vælges fra menuen eller via knapbjælken. (Menupunkt *Bestil / Sprog / Bog engelsk*, popup-menupunkt *Sprog / Bog engelsk*). (Flagknap, ☐)

Afhjælpning af filter

Det er muligt at begrænse de viste retsmidler.

Der er en mulighed i værktøjslinjen, hvormed du kan vælge en gruppe af retsmidler.

En række hyppigt anvendte grupper er foruddefineret (mineraler, planter, dyr, nosoder). Hvis du vil vælge en anden gruppe, skal du blot vælge *Other...*, hvorefter der vises en dialogboks, hvor du kan vælge en af grupperne i afsnittet *Kingdoms & Families*.



Brug filterindstillingen til hurtigt at finde den rigtige gruppe af retsmidler:

Australian funnelweb spiders (1)
Burrowing spiders (1)
Cellar spiders (1)
Daddylongleg spiders (1)
Funnel web spiders (3)
Hunting spiders (10)
Jumping spiders (2)
Orb web spiders (2)
Recluse spiders (3)
Sand recluse spiders (2)
Sixeyed sicariid spiders (5)
Spiders (22)
Spiders (23)
Tangle web spiders (6)
Web spiders (11)
Whitetailed spiders (1)
Widow spiders (5)
Wolf spiders (1)

KINGDOMS & FAMILIES; TAXONOMY; common names; English; Australian funnelweb spiders: atra-r

Filter

Tilføj permanent til listen ☐

Complete Dynamics © Eduard van Grinsven

Annuller OK

Bogmodul standardrepertoirefiltre

Normalt viser *Bogmodulet* det komplette indhold af *Complete Repertory*.

Der findes et par standardfiltre. Du kan vælge dem via menulinjen eller via popup-menuerne i kanten af siden. (Menupunkt *Bestil / Valg af bøger / Komplet*, popup-menupunkt *Valg af bøger / Komplet*).

<i>Komplet</i>	Vis hele repertoiret uden filtrering.
<i>Klassisk</i>	Vis kun rubrikker og løsninger fra klassiske forfattere. Dette begrænser repertoiret til rubrikker, der forekommer i de vigtigste klassiske repertoireir, og retsmidler fra bøger fra før 1930.
<i>Pålidelige forfattere</i>	Vis kun de forfattere, der anses for at være de mest pålidelige, ifølge George Vithoulkas.
<i>Kent-rubrikker</i>	Repertoiret er begrænset til rubrikker, der stammer fra Kents repertoire.
<i>Rubrikker fra Allen's Therapeutic Pocket Book</i>	Repertoiret er begrænset til rubrikker fra Allens Therapeutic Pocket Book.

Der kan oprettes brugerdefinerbare repertoirefiltre i *Master edition*.

Hvis der er valgt et filter, vises dets navn i overskriften på repertoirets boglayout. På denne måde kan du nemt se, hvilken repertoireindstilling du bruger.

Bemærk: Repertoirefiltrene anvendes kun på indholdet af *Complete Repertory*.

Hvis din licens understøtter brugen af yderligere repertoireir, eller hvis du selv har oprettet ekstra repertoiremateriale, gælder filtrene ikke for dette materiale.

Find modul

Åbning af Find-modulet

Gå til Find-modulet ved at klikke på fanen *Find*. (Menupunkt *Se / Find*, *ℹ-S*).

Tekst

Retsmidler

Min. kvalitet

Min. rubrikstørrelse

Maks. rubrikstørrelse

Klar

Fundet 71 rubrikker

MIND (SIND)

ANXIETY; afternoon; agg.; four pm. (*angst; eftermiddag; forværrer; kl. 16.00*): **LYC** (+8)

CONSCIENTIOUS about trifles; four pm. - eight pm. (*samvittighedsfuld med hensyn til bagateller; kl. 16.00. - kl. 20.00*): **LYC**

WEeping, tearful mood; afternoon; agg.; four pm. (*grædende, tårevædet stemning; eftermiddag; forværrer; kl. 16.00*): **LYC** (+2)

WEeping, tearful mood; afternoon; agg.; four pm.; eight pm., until (*grædende, tårevædet stemning; eftermiddag; forværrer; kl. 16.00; kl. 20.00, indtil*): **LYC** (+1)

HEAD (HOVED)

PAIN, headache; afternoon; agg.; four pm. (*smerte, hovedpine; eftermiddag; forværrer; kl. 16.00*): **LYC** (+54)

PAIN, headache; afternoon; agg.; four pm.; eight pm., until (*smerte, hovedpine; eftermiddag; forværrer; kl. 16.00; kl. 20.00, indtil*): **LYC** (+4)

PAIN, headache; vertex; afternoon; four pm. - eight pm. (*smerte, hovedpine; toppunkt; eftermiddag; kl. 16.00. - kl. 20.00*): **LYC**

PAIN, headache; pressing; vertex; afternoon; four pm. - eight pm. (*smerte, hovedpine; ved at trykke på; toppunkt; eftermiddag; kl. 16.00. - kl. 20.00*): **LYC**

EYES (ØJNE)

PAIN, ophthalmia; afternoon; four pm. (*smerte; eftermiddag; kl. 16.00*): **LYC** (+7)

PAIN, ophthalmia; afternoon; four pm.; eight pm., until (*smerte; eftermiddag; kl. 16.00; kl. 20.00, indtil*): **LYC**

VISION (VISIONEN)

AFTERNOON; three pm. or four pm. (*eftermiddag; kl. 15.00 eller 16.00*): **LYC** (+10)

LOSS of, blindness; afternoon; four pm. (*tab af, blindhed; eftermiddag; kl. 16.00*): **LYC**

HEARING (HØRING)

NOISES; afternoon; four pm. (*lyde; eftermiddag; kl. 16.00*): **LYC** (+2)

REVERBERATING, echoes and reechoes; four pm. (*efterklang, ekko og genlyd; kl. 16.00*): **LYC**

ROARING; afternoon; four pm. (*brølede; eftermiddag; kl. 16.00*): **LYC**

NOSE (NÆSE)

EPISTAXIS, hemorrhage; afternoon; four pm. (*epistaxis, blødning; eftermiddag; kl. 16.00*): **LYC** (+1)

FACE (ANSIGT)

PAIN; afternoon; four pm. (*smerte; eftermiddag; kl. 16.00*): **LYC** (+7)

PAIN; afternoon; four pm.; eight pm., until (*smerte; eftermiddag; kl. 16.00; kl. 20.00, indtil*): **LYC**

Complete Dynamics © Eduard van Grinsven - Complete Repertory 2024 © 2024 Roger van Zandvoort

Spring til

->

Find

Klar

Find felter

I venstre side af skærmen kan du udfylde, hvad du ønsker at finde. (En alternativ måde at indtaste det, du vil finde, er ved at bruge det effektive *Find* felt nederst i vinduet, se afsnittet *Find feltet* for detaljer om hvordan du bruger dette enkeltfelt til effektive søgninger.)

Tekst

Retsmidler

Min. kvalitet

Min. rubrikstørrelse

Maks. rubrikstørrelse

Klar

Complete Dynamics

16

Indtast tekstfragmenter, der skal søges efter:

xyz	Ethvert ord, der begynder med <i>xyz</i> .
=xyz	Ordet skal være præcis <i>xyz</i> .
*xyz	Et ord indeholder <i>xyz</i> et sted i teksten.
"abc xyz"	Tekstkombination <i>abc</i> efterfulgt af <i>xyz</i>
abc + def	Begge tekster <i>abc</i> OG <i>def</i> skal forekomme.
abc+def	Samme som ovenfor, mellemrum er valgfrit.
abc def	Samme som ovenfor, AND er standardindstillingen. (Der indsættes automatisk et + før <i>def</i> .)
-abc	Teksten <i>abc</i> må IKKE være til stede i teksten. Dette kan kombineres med =, * og "" som vist ovenfor. Eksempler: -= <i>morgen</i> - <i>*ation</i> -" <i>fra sengen</i> "
abc / def	Enten <i>abc</i> ELLER <i>def</i> skal forekomme (mellemrum er valgfrit).
Kombinationer af disse er mulige. Eksempler:	
kl. 16.00/8.00	(<i>fire</i> ELLER <i>otte</i>), OG <i>pm</i> .
pm fire/otte	Samme som ovenfor, rækkefølgen er ikke vigtig.
"op af sengen" morgen	Sekvensen <i>op af sengen</i> , OG <i>morgen</i> .
frygt/angst	(<i>frygt</i> ELLER <i>angst</i>) OG (<i>menneskemængde</i> ELLER <i>mennesker</i>).
menneskemængde/mennesker	(Et + indsættes automatisk før <i>crowd</i>)

Retsmidler

Indtast forkortelserne for de midler, der skal søges efter. Ved at trykke på knappen **Q**, der er placeret nær højre side af feltet, åbnes et søgevindue, så du interaktivt kan vælge et middel, hvis du ikke kender forkortelsen udenad.

sep	Afhjælpning <i>sep</i>
sep.	Som ovenfor, punktnotationen kan bruges, men er ikke nødvendig her (den er nødvendig i feltet <i>Find</i>).
-sep	Afhjælpning <i>sep</i> må IKKE være med i rubrikken.
sep / nat-m	Enten afhjælp <i>sep</i> ELLER <i>nat-m</i>
sep nat-m	Samme som ovenfor, OR er standard. (Et / indsættes automatisk før <i>nat-m</i>)
sep/staph+nat-m/mag-m	(<i>sep</i> OR <i>staph</i>) AND (<i>nat-m</i> OR <i>mag-m</i>)
sep. staph. + nat-m. mag-m.	Samme som ovenfor. (Et / indsættes automatisk før <i>staph</i> og før <i>mag-m</i>)

Min. kvalitet Indtast den mindste gradation for retsmidler (1 til 4).

Min. rubrikstørrelse Indtast det mindste antal retsmidler i en rubrik.

Maks. rubrikstørrelse Angiv det maksimale antal løsninger i en rubrik.

Søgningen starter automatisk, når du har indtastet dine søgekriterier, og det er ikke nødvendigt at trykke på nogen knap.

Bemærk, at for tekst er standardindstillingen for flere fragmenter AND, men for retsmidler er den OR.

Grunden til dette er, at når du indtaster flere tekstfragmenter, har du sandsynligvis til hensigt at begrænse søgeresultatet, mens du måske ønsker at foretage en differentialdiagnose for flere lægemidler.

Find resultater

Resultaterne af en søgeforespørgsel vises i højre side af vinduet.

Detaljeringsgraden afhænger af, hvad der er søgt efter. Hvis der er søgt efter retsmidler, er de valgte retsmidler medtaget i resultatet af søgningen. Hvis der kun er søgt efter tekst, vises der ingen retsmidler.

Kort sagt fokuserer søgeresultatet på det, du har bedt om, og ikke på de detaljer, der ikke er blevet bedt om.

Find-resultatområdet har mange ligheder med modulet *Book*.

Navigationen foregår med de samme tastatur-, mus-, knap- eller menufunktioner.

Desuden tilpasses layoutet automatisk til vinduets størrelse.

Tip: Skift mellem at vise eller skjule retsmidler ved at trykke på *mellemrum*, ligesom i *Book* modulet.

I modulet *Find* er visningen af retsmidler begrænset til de lidt mindre rubrikker. Rubrikker med mange midler viser kun antallet af midler.

Ud over navigationsmulighederne i modulet *Book* giver resultatet af søgningen mulighed for at springe direkte til en rubrik i bogen ved blot at dobbeltklikke på en rubrik med musen.

Flere eksempler

Der er et en-til-en-forhold mellem at indtaste søgekriterier i de ovennævnte felter og at bruge feltet *Find* nederst i vinduet. Flere eksempler på brug af find-modulet findes i afsnittet om *Find-feltet*.

Oplysninger om afhjælpning

Detaljerede oplysninger om retsmidler

Lad os som eksempel tage et kig på rubrikken *Generalities; Food and drinks; apples; desires*:

FOOD	GENER.
FOOD and drinks; apples (cont.)	
desires: adam Adon ALOE aml-n ANT-T	
ap-g arge-p Asaf bit-i-at bro-s-g Cham	
cit-n cub dama-d fel GUAI Hafn helod-c	
kali-p lac-drom lsd lyss Manc menth	
merl meteo-a ory-c ozon phos polyst	
prun pyrus-c Ruta sabad sep stront-c	
SULPH tax TELL toxop-p Tritic-v vip	
• Food and drinks; cool things, like	
apples, desires (2)	
• Food and drinks; fruits; desires (235)	
• eleven thirty pm., on falling asleep:	
fel	

Hvis du vil vide mere om et middel i en rubrik, er det nemmest at føre musen over navnet på midlet og se på meddelelsesområdet nederst til venstre i vinduet.

Hvis musen flyttes over **ANT-T**, vises meddelelsen:

ant-t = Antimonium tartaricum (Allen, Bönninghausen, Lilienthal, Lippe)

Du ved nu ikke blot, at Antimonium er i tredje klasse (efter den måde, den er trykt på), men også at dens fulde navn er *Antimonium tartaricum*, og at den er med i denne rubrik, fordi de fire nævnte forfattere har bidraget med disse oplysninger.

Du kan få flere oplysninger ved at dobbeltklikke på **ANT-T**.

Dette vil åbne vinduet Remedy Information:

Rubrik: GENERALITIES; FOOD and drinks; apples; desires.	
Forkortelse for retsmiddel: ant-t, klasse 3.	
Standardnavn: Antimonium tartaricum.	
Forekomster i relaterede rubrikker: 2, gennemsnitlig karakter: 2.0.	
Kilder.	
Allen T F	<i>Encyclopedia of Pure Materia Medica</i> , 1874.
Allen T F	<i>Index of Encyclopedia</i> , 1876.
Bönninghausen C M von	<i>Systematisches alphabetisches Repertorium der antipsorischen und nicht-antipsorischen Arzneien with handwritten annotations</i> , 1833.
Knerr C B	<i>Repertory of Hering's Guiding Symptoms</i> , 1896.
Lilienthal S	<i>Homoeopathic Therapeutics</i> , Jain. B. (New Dehli), 1907.
Lippe A von	<i>Keynotes and Red line symptoms of Materia Medica</i> , 1915.
Saine A	<i>Materia Medica Pura Project</i> , 2018.
Trinks C F & Müller C	<i>Handbuch der homöopathischen Arzneimittellehre III</i> , T.O. Weigel (Leipzig), 1847.

Luk

Forekomster i beslægtede rubrikker

Relaterede rubrikker er rubrikker, der på en eller anden måde er relateret til den rubrik, du ser for dette middel.

I dette eksempel er disse rubrikker:

Generelt; mad og drikke; kølige ting, som æbler, ønsker

Generelt; Mad og drikke; æbler, ønsker; vand, med ønske om koldt

Begge disse rubrikker indeholder også *ant-t*.

Jo højere antallet af forekomster i relaterede rubrikker og jo højere den gennemsnitlige vægt i disse rubrikker er, jo større betydning kan afhjælpningen tillægges.

Kilder

Angiver alle de kilder, som lægemidlet stammer fra. Dette omfatter som minimum forfatternavnet, bogens eller tidsskriftets titel og udgivelsesåret.

Spring-til-felt

Formål

Feltet *Spring til* nederst til venstre i vinduet bruges til hurtigt at springe til en given rubrik i repertoireet.

Du kan bruge den til hurtigt at springe til kendte rubrikker.

Hvis du ikke er sikker på, hvad du leder efter, kan du i stedet bruge feltet *Find*; feltet *Spring til* hjælper dig med at navigere hurtigt, hvis du ved, hvor du vil hen.

Flytning af tastaturfokus

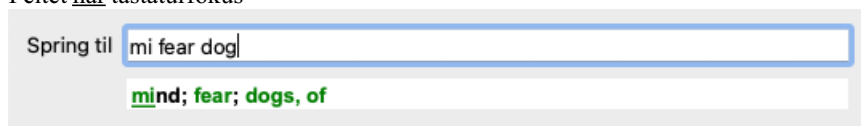
For at feltet *Jump to* kan acceptere tastetryk, skal det først være markeret.

Hvis du trykker på Tab-tasten en eller to gange, flyttes fokus til feltet *Hop til*. (Menupunkt *Se / feltet "spring til, ⌘-J*).


Tryk på Enter-tasten for at springe tilbage til bogen med det samme.

Du kan naturligvis også klikke på feltet med musen.

Feltet har tastaturfokus



Feltet har ikke fokus



Brug af feltet

I feltet *Spring til* skal du blot indtaste de første bogstaver i den rubrik, du vil springe til. Rubrikkens dele er adskilt med et mellemrum. I eksemplet ovenfor er rubrikken *Mind; Fear, dogs of* blevet anvendt.

Du behøver kun at indtaste det mindste antal bogstaver, der er nødvendigt for at identificere hvert rubrikfragment. I dette eksempel ville det have været tilstrækkeligt at indtaste *m fe hund*.

Mens du skriver, får du feedback om fortolkningen, som vises umiddelbart under feltet *Spring til*.

Når du skriver, springer bogen også straks til den nye rubrik ved hvert tastetryk.

Kort sagt: Hvis fokus er på bogen, skal du blot trykke på Tab, indtaste et par bogstaver for at gå til rubrikken og trykke på Enter for at få fokus tilbage på bogen. Med lidt øvelse er denne navigation meget effektiv.

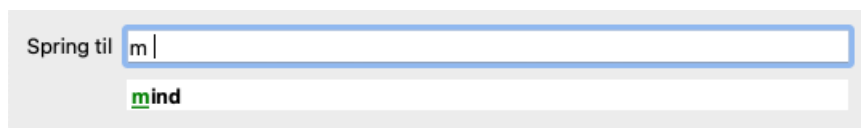
Lad os tage rubrikken *Mind; Fear; dogs, på* som eksempel og se, hvad der sker, mens du skriver.

Den første *m* fortolkes som *mind*. I parentes ses de 3 alternativer, der også begynder med *m*.

Bemærk, at den del af ordet, der fortolkes som muligvis korrekt, er trykt med grønt (*m* i *mind, mouth, male, mirilli's themes*).



Når du trykker på mellemrumstasten, er denne del afsluttet. *Mind* er den bekræftede mulighed ud af 4 muligheder.



Nu starter den anden del af rubrikkens navn. *f* fortolkes som *foroon*, den første mulige mulighed.



Vi leder ikke efter *formiddag*, så skriv et bogstav mere. Nu er *fear* valgt, og der er stadig en del alternativer tilbage.

Prikker efter ord (f.eks. *fed...*, *feeling...*) angiver, at rubrikkens tekst faktisk er længere (*fed, ønsker at være / feeling, tab af*), men de ekstra ord er udeladt for at give mere plads til andre alternativer.

Spring til
mind; fear (**fearlessness** / **feces** / **fed...** / **feeling...** / **feigning** / **fever**)

Igen bekræfter et tryk på mellemrum, at dette er korrekt.

Spring til
mind; fear

d fører til *kun i dagtimerne*.

Spring til
mind; fear; daytime only (**day...** / **delirium...** / **delirium...** / **delivery...** / **delu:**

gør fører dig til *lægerne*.

Spring til
mind; fear; doctor, physician (**dogs...** / **dominate...** / **dominated...** / **door** /

Og *hund* giver dig virkelig lyst. Bogen er åbnet på *Mind; Fear; dogs, af*.

Spring til
mind; fear; dogs, of

Du skal blot trykke på Enter, og så er du lige der, hvor du ville hen!

Bemærk: *dogs*, på er trykt helt i grønt. Dette skyldes, at det er den eneste mulige fortolkning af *hund* i denne sammenhæng. *mind* er trykt med kun den første *m* i grønt, fordi der også er alternativer, der starter med *m*. *frygt* er trykt med to grønne bogstaver, fordi *fe* er unik. Alternativerne *feces*, *fed*, *feeling*, *feeding* osv. starter også med *fe*.

Det er menneskeligt at begå fejl

Selvfølgelig kender du ikke hele repertoirestrukturen udenad. Det er der ingen, der gør.

Det er derfor ret sandsynligt, at du ofte vil begå fejl og skrive noget forkert.

Du vil f.eks. gerne gå til rubrikken *Mind; delusions; delusions; lions*.

Denne rubrik eksisterer ikke, da den korrekte rubrik faktisk er *Sind; vrangforestillinger; katte, kattedyr, ser; løver*.

Så du skriver *m delu lion*

Spring til
mind; delusions, imaginations; lion?

Du kan nu se, at *lion* er trykt med rødt, da der ikke er noget match.

Du behøver ikke at bekymre dig, du skal blot skifte til søgning ved at trykke på knappen ⇌ mellem felterne *Hop til* og *Find*.

Dette kopierer teksten fra feltet *Hop til* til feltet *Find* og starter straks en søgning for dig.

Modulet *Find* viser dig nu de rubrikker, du måske har ledt efter:

MIND
DELUSIONS, imaginations; **cats**, felines, **sees**; **lions**: (2)
DELUSIONS, imaginations; **hand**, hands; **paw** of a lioness, change into: (1)

Du skal blot dobbeltklikke på den første rubrik, så åbnes bogen lige der, hvor du ville gå hen.

Bogmodulet

Når du vælger en rubrik i *Bogmodulet*, udfylder feltet *Spring til* automatisk den korte tekst for den pågældende rubrik for dig. På denne måde er det let at finde relaterede rubrikker.

Eksempler:

Når du vælger rubrik *Mind; fear; dogs, of; attacking him, in delirium*, udfyldes feltet *Jump to* automatisk med *min fear dog att.*

Når du vælger rubrik *Generalities; food and drinks; cold; drinks, water; agg.*, udfyldes feltet *Jump to* automatisk med *gen foo cold dri agg.*

For hver del af rubrikkenavnet skal der anvendes mindst 3 tegn. Ofte kan 1 eller 2 være nok, men så bliver teksten meget ulæselig. Når 3 tegn ikke er nok, anvendes flere tegn for at adskille rubrikken fra andre rubrikker.

Find felt

Kraftfuld og brugervenlig søgning

Find -feltet giver mulighed for meget effektive, kraftfulde og hurtige søgninger.

Find

I dette felt kan du indtaste alle de søgekriterier, som du også kan indtaste i de enkelte felter (se afsnittet *Find modul*). Feltet *Find* kan dog være mere effektivt, fordi du kan indtaste og ændre det, du vil finde, uden at skulle skifte mellem felter. Det kan gå meget, meget hurtigt.

Der er et par ting, du skal vide. Det er faktisk meget enkelt, for hver gang du indtaster søgekriterier i de enkelte felter i *Find-modulet*, bliver den korrekt formaterede streng automatisk indtastet i feltet *Find*. Dette fungerer begge veje; alt, hvad du indtaster i feltet *Find*, vises i de enkelte felter, som det fortolkes.

Tekst

Retsmidler

Min. kvalitet

Min. rubrikstørrelse

Maks. rubrikstørrelse

Det, der gør feltet *Find* så effektivt, er, at du kan indtaste det, du leder efter, i den rækkefølge, du ønsker. Så hvis du finder for mange rubrikker, kan du blot skrive et par flere termer for at reducere resultatet. Du kan endda gentage de kriterier, du tidligere har skrevet i feltet; den seneste fortolkning tages med (karakter, rubrikstørrelse).

Du kan endda kombinere brugen af feltet *Find* med de enkelte felter. De ændringer, du foretager på ét sted, afspejler sig automatisk i en ændring på det andet sted.

Her er reglerne:

Tekst Tekstfragmenter fortolkes automatisk som tekst, ligesom du skriver dem i det individuelle felt *Text*. Den samme anvendelse af /, + og - gælder her (se eksempler i afsnittet *Find modul*). I eksemplet ovenfor søges der efter ordet *menses* i kombination med enten *før* eller *under*.

Retsmidler Forkortelser for retsmidler skal afsluttes med et punktum. I feltet *Remedies* er dette valgfrit, men her skal du afslutte med et punktum for at undgå forveksling mellem tekstfragmenter og forkortelser for retsmidler. (Forvekslingseksempel: *sep* kan betyde enten *sepia* eller *separation*). Den samme brug af / og + gælder her, se eksempler i afsnit *Find modul*. I eksemplet ovenfor søges der på enten *sepia* eller *cimicifuga*. Bemærk: Selv retsmidler, der i sig selv ikke er en forkortelse (som *Apis* eller *Bufo*) skal afsluttes med et punktum (apis. bufo.).

Gradation Mindste afhjælpningsgrad 1 til 4 kan angives ved at indtaste *1, *2, *3 eller *4. Dette udtryk kan læses som: Alle (*) anmodede retsmidler skal have denne karakter eller højere. Alternativt kan tallene 1, 2, 3 og 4 uden * også fortolkes som minimumshjælpsgraduering. Så 4 er det samme som *4.

Rubrikkens størrelse Mindste og største rubrikstørrelse kan angives ved hjælp af et tal med > eller < foran. <50 betyder 50 retsmidler eller mindre. >10 betyder 10 retsmidler eller mere. Alternativt fortolkes ethvert tal, der begynder med 5 og højere, automatisk som en maksimal rubrikstørrelse. Så 50 er det samme som <50.

Eksempler

Lad os udvide eksemplet ovenfor med en begrænsning til rubrikker, der højst indeholder 50 retsmidler. Følgende måder at indtaste kriterierne på giver alle det samme resultat:

sep. cemic. menses før/under *3 <50
sep. cemic. menses før/under 3 50
menses sep. før / under 3 <50 cemic.

50 menses+før/under sep./civic. 3
menstruation før/under sep. 2 civic. 200 50 3

I det sidste eksempel kan du se, hvordan den oprindelige graduering på 2 senere erstattes af 3, og at den maksimale rubrikstørrelse på 200 ændres til 50. Dette kan virke forvirrende i et eksempel, men er faktisk meget effektivt, når du søger og ønsker at indsnævre dine resultater undervejs. Du kan skrive et nyt kriterium uden først at skulle fjerne det tidligere indtastede kriterium; det sidste kriterium tilsidesætter simpelthen det første.

Tip: Glem ikke, at tekstsøgning også bruger de specielle notationer =, * og "":

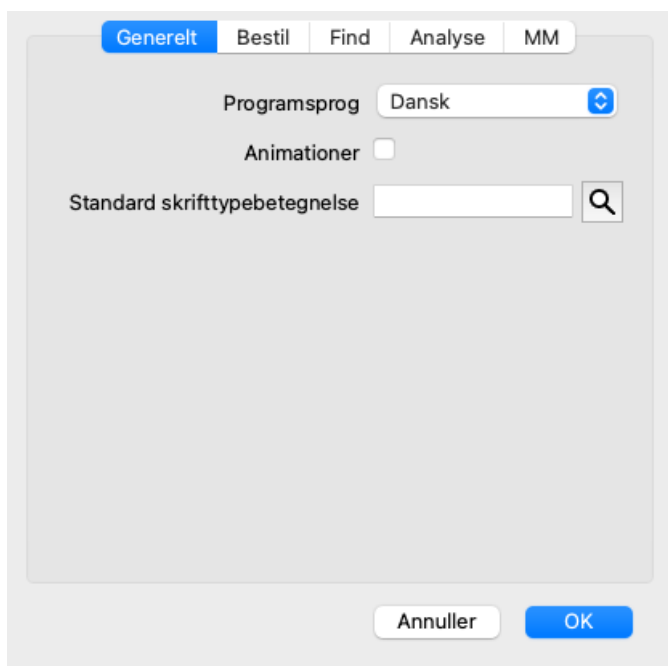
- =dog vil finde *hund*, men ikke *dogmatisk*.
- *ation vil finde *hjertebanken* samt *svedproduktion* og *ægløsning*.
- "han er" vil kun finde *han* og *er*, hvis de er i den nøjagtige rækkefølge.

Indstillinger for præferencer

Flere af programmets indstillinger kan konfigureres efter dine personlige præferencer. Du kan ændre disse indstillinger via menupunktet *Preferences*. (Menupunkt *Generelt* / *Præferencer*).

Der åbnes en dialogboks med flere sektioner.

Generelle indstillinger



Programsprog

Her kan du vælge mellem flere sprogindstillinger.

De tilgængelige sprog kan variere fra version til version af *Complete Dynamics*; sprog, der ikke er tilgængelige, kan blive tilføjet i en nyere version.

Animationer

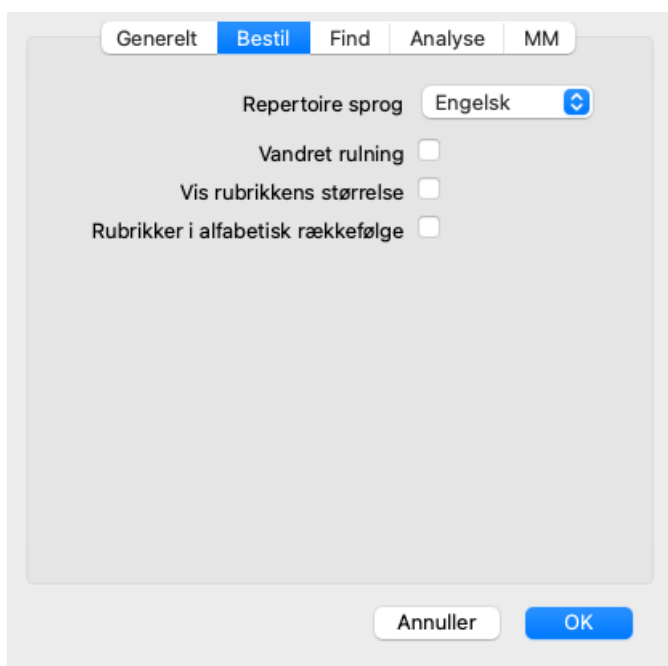
I nogle dele af *Complete Dynamics* anvendes animationer, f.eks. når en sag åbnes og lukkes.

De ser flotte ud, men det tager tid at færdiggøre dem. Hvis du ikke ønsker disse animationer, skal du fjerne markeringen af denne indstilling.

Standard skrifttypebetegnelse

Her kan du vælge din foretrukne skrifttype, som programmet skal bruge.

Bogindstillinger

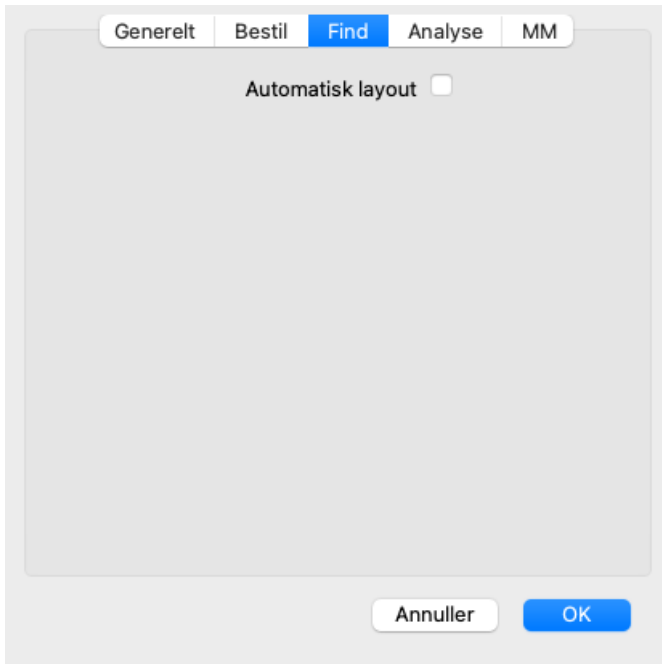


Repertoire sprog

Det sprog, der skal anvendes i repertoire.

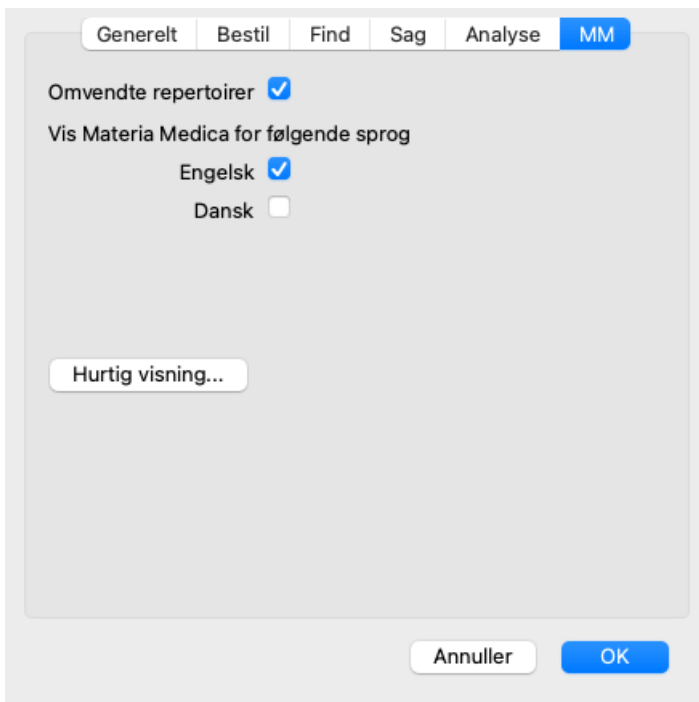
<i>Vandret rulning</i>	Hvis denne indstilling er markeret, er funktionen for vandret rulning aktiveret. Denne funktion kan kun være tilgængelig, hvis din mus eller trackpad understøtter vandret rulning.
<i>Vis rubrikkens størrelse</i>	Hvis dette afkrydses, viser bogmodulet altid antallet af løsninger for en rubrik. Hvis det ikke er markeret, vises nummeret kun, når retsmidlerne ikke er synlige.
<i>Rubrikker i alfabetisk rækkefølge</i>	Hvis dette afkrydses, viser bogmodulet altid rubrikker i alfabetisk rækkefølge. Hvis dette ikke er markeret, anvendes den standard repertoireorden, som Kent har indført.

Find indstillinger



Automatisk layout Hvis denne indstilling er markeret, vises resultaterne af Søg automatisk i flere kolonner, hvis der er plads nok på skærmen.
Når dette ikke er markeret, tegnes alle rubrikker i en enkelt kolonne.

Materia Medica indstillinger



Sprog Der er flere Materia Medica-sprog tilgængelige.
Som standard vises sprogene i overensstemmelse med din computers sprog- og landeindstilling og dine licensindstillinger.
Du kan vælge, hvilke bogsprog der skal vises i *Materia Medica*-modulet.

Sprog

Complete Repertory oversættelser

Complete Repertory er blevet oversat til flere sprog. Der tilføjes regelmæssigt nye oversættelser.

Complete Dynamics *Browser-udgaven* leveres med engelsk som standardsprog.

Du har ret til at bruge et enkelt ekstra sprog, men du skal købe en licensnøgle til dette.

I øjeblikket understøttes følgende sprog:

-  *Engelsk* Dette er standardsproget.
-  *Tysk*
-  *Hollandsk*
-  *Fransk*
-  *Spansk*
-  *Portugisisk*
-  *Italiensk*
-  *Ungarsk*
-  *Rumænsk*
-  *Bulgarsk*
-  *Russisk*
-  *Hindi*
- *Japansk*

Du kan købe en licensnøgle ved at gå til vores websted via menuen under *Menu / Hjælp / Køb ekstra sprog*.

Der skal betales et mindre gebyr for et ekstra sprog for at betale oversætteren for det arbejde, han/hun har udført for dig.

Køb af homøopatiske midler

Fra programmet kan du nemt bestille dine homøopatiske midler direkte fra et online apotek.

Der kan være forskel på, om et apotek er tilgængeligt i de enkelte lande, afhængigt af lokale og internationale regler. Denne tilgængelighed bestemmes ved programmets opstart.

For at bestille et lægemiddel skal du åbne popup-menuen på et lægemiddelnavn, hvor som helst i bog- eller analysemodulet, og vælge *Køb lægemiddel fra apotek*. (Popup-menupunkt *Køb middel fra apoteket*).

FLOWING sensation (cont.)	FLUTTERIN
water, of (vand, af): ACON aeth agar alum arg-n ars bell camph cann-s casc caust chel CHIN croto-t dulc GELS	mimul-I NAJA N NUX-V ol
GLON NAT-M SEP sil vib • Swast internat • Trickli • Water sensati	phos PH pyrog qu SAMB s STROPH TARENT • Vibratin
FLUIDS (v • Loss c	ing, on KALI-I LI • Waking,
FLUSHES • Heart (225) • Heat;	ter of be hyos • Heart & heart (91, NG plan forværre • Airplane
FLUTTERIN formemmelse): absin ACON Adon Agar alco ALUMN AMBR Amet AML-N anac APIS APOC arg ARG-N ARN ARS ars-i ASAF atro aur aur-ar AUR-M aur-s bad bell berb bos-s BRACH BRY BUFO CACT calad CALC calc-s calop-s carb-v carc CENCH chely-s-o Chim CHIN CIC	FLYING sens formemr • Mind; de he or she • Mind; de swimming FOOD and d

Oplysninger om afhjælpning

Find oplysninger om retsmidler

Provings websted

Tilføj rubrik til analyse

Tilføj rubrik til ...

Tilføj referencerubrikker

Hovedrubrik (Flowing sensation)

Retsmidler

Kun hovedrubrikker

Kopier

Rubrikken på indekssiden

Hvis indstillingen ikke er tilgængelig, er der ikke understøttet noget apotek i dit land.

Når du har valgt denne mulighed, bliver du automatisk ført til det online apotek, der er tilgængeligt for dig.

Bemærk venligst, at *Complete Dynamics* er uafhængig af apoteket. Vi tilbyder direkte adgang til apoteket som en service til vores kunder.

Tastaturgenveje

Valg af modul

command I Indeksmodul
command B Bogmodul
command S Find modul
command D Modul til sagsbehandling
command R Analysemodul
command M Materia Medica-modul
command J Spring til
command F Find
command Y Vis/skjul felter Hop til og Find
F1 Dokumentation

Bogmodul

→ Gå til næste side
← Gå til forrige side
shift → Gå til næste kapitel
shift ← Gå til forrige kapitel
↓ Gå til næste rubrik
↑ Gå til den foregående rubrik
shift ↓ Gå til næste hovedrubrik
shift ↑ Gå til den foregående hovedrubrik
control ↓ Gå til næste rubrik på samme niveau
control ↑ Gå til den foregående rubrik på samme niveau
control ← Spring tilbage til den foregående rubrik efter at have fulgt en reference
control → Hop fremad (modsat af Hop tilbage)
rum Vis/skjul retsmidler
1 Alle kvaliteter af retsmidler
2 Retsmidler klasse 2-3-4
3 Afhjælpningsmidler klasse 3-4
4 Afhjælpningsmidler 4. klasse

Repertoire-kapitler

shift-command A Mave
shift-command B Tilbage
shift-command C Klinisk
shift-command E Ekstremiteter
shift-command F Kvinde
shift-command G Generelle oplysninger
shift-command H Leder
shift-command L Strubehoved og lufrør
shift-command M Sind
shift-command P Sved
shift-command R Respiration
shift-command S Hud
shift-command T Hals
shift-command U Uretra
shift-command V Vertigo
shift-command X Anatomisk indeks

Materia Medica

→ Gå til næste side
← Gå til forrige side
shift → Gå til næste kapitel

shift ← Gå til forrige kapitel

Feedback

Vi har brug for din hjælp og sætter pris på din feedback!

Skaberne af *Complete Dynamics* har forpligtet sig til at give dig den bedst mulige kvalitet og brugervenlighed, kombineret med moderate priser for de kommercielle udgaver.

Med hensyn til kvalitet har vi en nulfejltolerance-tilgang til softwareudvikling. Programfejl er simpelthen ikke acceptable for os, og hvis de findes, vil de blive løst med højeste prioritet.

Brugervenlighed er et mere komplekst spørgsmål, da brugervenlighed er et meget personligt anliggende. Vi og vores dedikerede gruppe af professionelle evaluators søger konstant efter den bedst mulige brugervenlighed og evaluerer altid din feedback.

Med din hjælp kan vi fortsætte med at forbedre *Complete Dynamics* konstant.

Hvordan du giver feedback

Hvis din computer er forbundet til internettet, er det nemt at give feedback.

Du skal blot åbne menuen og vælge indstillingerne *Generel feedback* eller *Anmeld problem*. (Menupunkt *Hjælp* / *Generel feedback*, menupunkt *Hjælp* / *Rapportere problem*).

Hvis din "homøopati-computer" ikke har direkte internetadgang, kan du sende en e-mail til tilsupport@completedynamics.com