

Complete Dynamics

Έκδοση για επαγγελματίες

για iPhone

Έκδοση 24.12

Σχετικά με αυτό το εγχειρίδιο

Είναι αυτό το σωστό εγχειρίδιο για εσάς

Η τεκμηρίωση *Complete Dynamics* διατίθεται σε μεγάλο αριθμό παραλλαγών.

Έχουμε διαφορετικά εγχειρίδια για διαφορετικές διαμορφώσεις προγραμμάτων.

- Έκδοση προγράμματος: Μάστερ.
- Τύπος υπολογιστή: Apple OS-X, Windows, iPhone, iPad, Android.
- Διάφορες διεθνείς γλώσσες.

Το σωστό εγχειρίδιο προσαρμόζεται ακριβώς στην περίπτωσή σας.

Εάν νομίζετε ότι δεν διαβάζετε το τέλειο εγχειρίδιο, μεταβείτε στην ιστοσελίδα μας www.completedynamics.com, ενότητα *Τεκμηρίωση*, και κατεβάστε το εγχειρίδιο σας από εκεί.

Μεταφράσεις

Κάθε φορά που κυκλοφορούμε μια νέα έκδοση του *Complete Dynamics*, βεβαιωνόμαστε ότι το αγγλικό εγχειρίδιο είναι ενημερωμένο. Οι μεταφράσεις των κειμένων που έχουν αλλάξει μπορεί να χρειαστούν επιπλέον χρόνο.

Στα μέρη του εγχειριδίου που δεν έχουν ακόμη μεταφραστεί εμφανίζεται το πρωτότυπο αγγλικό κείμενο, τυπωμένο όπως αυτό το κείμενο.

Καλώς ήρθατε

Καλώς ήρθατε στην έκδοση *Complete Dynamics* - Practitioner Edition.

Το πρόγραμμα λογισμικού *Complete Dynamics* σας προσφέρει την απόλυτη εμπειρία στην ανάγνωση και μελέτη του *Complete Repertory* μέσω υπολογιστή. Μεταξύ των επαγγελματιών της ομοιοπαθητικής, το *Complete Repertory* είναι παγκοσμίως γνωστό για την πληρότητα, την ακρίβεια και την κάλυψη των πρωτότυπων πηγών του.

Το λογισμικό είναι διαθέσιμο για Apple macOS®, Microsoft Windows®, Linux®, Apple iOS®, Android®.

Με την έκδοση *Practitioner Edition*, θα είστε σε θέση να:

- Διαβάστε και μελετήστε ολόκληρο το *Complete Repertory*, σε πολλές γλώσσες.
- Διαχείριση φακέλων ασθενών.
- Εκτέλεση αναλύσεων.
- Διαβάστε βιβλία *Materia Medica*.

Αυτές οι σελίδες έχουν ως στόχο να σας βοηθήσουν να βρείτε το δρόμο σας στο πρόγραμμα.

Σας προτείνουμε να ξεκινήσετε με την ενότητα *Τα πρώτα βήματα*, η οποία θα σας δώσει μια γενική εικόνα των δυνατοτήτων.

Ελπίζουμε ειλικρινά ότι το *Complete Dynamics* θα εμπλουτίσει την ομοιοπαθητική σας ζωή, είτε είστε επαγγελματίας θεραπευτής, είτε φοιτητής, είτε δάσκαλος, είτε ερευνητής.

Η ομάδα ανάπτυξης της *Complete Dynamics*.

ΞΕΚΙΝΩΝΤΑΣ

Διαισθητικός σχεδιασμός

Το *Complete Dynamics* έχει σχεδιαστεί για να χρησιμοποιείται διαισθητικά, από όσους έχουν επαγγελματικό υπόβαθρο στην ομοιοπαθητική.

Ορισμένες λειτουργίες του προγράμματος μπορούν να χρησιμοποιηθούν πολύ πιο αποτελεσματικά αν μάθετε μερικά κόλπα.

Αναδυόμενα μενού

Σε πολλές περιπτώσεις, τα αναδυόμενα μενού παρέχουν γρήγορη πρόσβαση σε λειτουργίες. Απλά αγγίξτε την οθόνη και κρατήστε την πατημένη για 1 δευτερόλεπτο. Στη συνέχεια, θα εμφανιστεί ένα μενού, εάν είναι διαθέσιμο για το στοιχείο που πατήσατε.

Παράδειγμα:



Πολλαπλή επιλογή

Σε πολλές περιπτώσεις μπορεί να θέλετε να εκτελέσετε μια συγκεκριμένη εργασία σε πολλά στοιχεία ταυτόχρονα, αντί για ένα μόνο στοιχείο που έχετε επιλέξει.

Σε αυτές τις περιπτώσεις, μπορείτε πρώτα να επιλέξετε πολλαπλά στοιχεία και, στη συνέχεια, να εκτελέσετε την εργασία σε όλα τα επιλεγμένα.

Πώς να επιλέξετε πολλαπλά στοιχεία

Τα παρακάτω παραδείγματα δείχνουν πολλαπλή επιλογή ρουμπρίκας στην ενότητα *Ανάλυση*. Σε άλλα μέρη, οι αρχές είναι οι ίδιες.

Για να επιλέξετε μια μεμονωμένη γραμμή, απλώς κάντε κλικ πάνω της με το ποντίκι:

```
16 Mind; Activity; night
1 Mind; Activity; midnight, until
9 Mind; Activity; sleeplessness, with
83 Mind; Activity; hyperactive
488 Mind; Cheerfulness
25 Mind; Noises; aversion to
32 Mind; Restlessness, nervousness; sensitive
15 Mind; Sensitive, oversensitive; noise, sounds, to, agg.; pain
1 Mind; Theorizing; evening
2 Mind; Theorizing; night
```

Μπορείτε επίσης να αλλάξετε την επιλογή μιας μεμονωμένης γραμμής κάνοντας κλικ στα αριστερά του κειμένου. (Στις ενότητες *Book* και *Find*, μπορείτε να κάνετε κλικ στα αριστερά της ετικέτας της ρουμπρίκας)

```
16 Mind; Activity; night
1 Mind; Activity; midnight, until
9 Mind; Activity; sleeplessness, with
83 Mind; Activity; hyperactive
488 Mind; Cheerfulness
25 Mind; Noises; aversion to
32 Mind; Restlessness, nervousness; sensitive
15 Mind; Sensitive, oversensitive; noise, sounds, to, agg.; pain
1 Mind; Theorizing; evening
2 Mind; Theorizing; night
```

```
16 Mind; Activity; night
1 Mind; Activity; midnight, until
9 Mind; Activity; sleeplessness, with
83 Mind; Activity; hyperactive
488 Mind; Cheerfulness
25 Mind; Noises; aversion to
32 Mind; Restlessness, nervousness; sensitive
15 Mind; Sensitive, oversensitive; noise, sounds, to, agg.; pain
1 Mind; Theorizing; evening
2 Mind; Theorizing; night
```

Ενέργειες που λειτουργούν σε πολλαπλά επιλεγμένα στοιχεία

Μονάδα βιβλίου

Στην ενότητα *Book*, μπορείτε να επιλέξετε πολλαπλές ρουμπρίκες. Ορισμένες λειτουργίες λειτουργούν σε πολλαπλές ρουμπρίκες, ενώ άλλες μόνο σε μία ρουμπρίκα.

Αυτές είναι οι λειτουργίες που λειτουργούν σε πολλαπλές ρουμπρίκες:

- Προσθέστε ρουμπρίκες στην ανάλυση. (Επιλογή αναδυόμενου μενού *Προσθήκη ρουμπρίκας στην ανάλυση*).
- Προσθέστε ρουμπρίκες σε ένα δεδομένο σύμπτωμα στην ανάλυση. (Επιλογή αναδυόμενου μενού *Προσθέστε ρουμπρίκα στο ... / Νέο σύμπτωμα...*).
- Αντιγραφή ετικετών ρουμπρίκας στο πρόχειρο. (Επιλογή αναδυόμενου μενού *Αντιγραφή / Αντιγραφή ετικέτας ρουμπρίκας*).
- Αντιγράψτε τις ετικέτες ρουμπρίκας, με τις θεραπείες τους, στο πρόχειρο. (Επιλογή αναδυόμενου μενού *Αντιγραφή / Αντιγραφή ρουμπρίκας και διορθωτικών μέτρων*).

Όλες οι άλλες λειτουργίες λειτουργούν σε μια ενιαία ρουμπρίκα. Σε περίπτωση που έχετε επιλέξει πολλαπλές ρουμπρίκες, η ρουμπρίκα που χρησιμοποιείται είναι η τελευταία στην οποία κάνατε κλικ.

Εύρεση μονάδας

Στην ενότητα *Find*, οι λειτουργίες σε πολλαπλές ρουμπρίκες είναι οι ίδιες με αυτές της ενότητας *Book*.

Ενότητα περίπτωσης

Στην ενότητα *Case*, αυτές είναι οι λειτουργίες που λειτουργούν με πολλαπλή επιλογή:

- Διαγραφή πολλαπλών αναλύσεων. (Επιλογή αναδυόμενου μενού *Διαγραφή ανάλυσης*).
- Μετακίνηση πολλαπλών αναλύσεων σε άλλη υπόθεση. (Επιλογή αναδυόμενου μενού *Μετακινήστε την ανάλυση στην περίπτωση...*).
- Διαγραφή πολλαπλών συνταγών. (Επιλογή αναδυόμενου μενού *Διαγραφή συνταγής*).

Ενότητα ανάλυσης

Στην ενότητα *Analysis*, αυτές είναι οι λειτουργίες που λειτουργούν με πολλαπλή επιλογή:

- Διαγράψτε πολλαπλές ρουμπρίκες ή συμπτώματα. (Επιλογή αναδυόμενου μενού *Διαγραφή επιλεγμένου*).
- Εκχωρήστε έναν συντελεστή βάρους. (Επιλογή αναδυόμενου μενού *Βάρος / Βάρος x2*). Και ούτω καθεξής.
- Εκχωρήστε μια κλάση ταξινόμησης συμπτωμάτων. (Επιλογή αναδυόμενου μενού *Ταξινόμηση συμπτωμάτων / Psora*). Και ούτω καθεξής.
- Όλες οι λειτουργίες ομαδοποίησης.
- Οι λειτουργίες αντιγραφής ετικετών ρουμπρίκας, με ή χωρίς διορθωτικά μέτρα.
- Αντιγραφή επιλεγμένων ρουμπρίκων, προκειμένου να τις επικολλήσετε σε άλλη ανάλυση. (Επιλογή αναδυόμενου μενού *Περισσότερα / Αντιγραφή επιλεγμένων γραμμών*, επιλογή αναδυόμενου μενού *Περισσότερα / Επικόλληση αντιγραφμένων γραμμών*).
- Μετακίνηση επιλεγμένων ρουμπρίκων προς τα πάνω ή προς τα κάτω σε άλλο σύμπτωμα. (Επιλογή αναδυόμενου μενού *Περισσότερα / Ανεβείτε*, επιλογή αναδυόμενου μενού *Περισσότερα / Μετακινηθείτε προς τα κάτω*).
- Η επιλογή πολλαπλών διορθωτικών μέτρων στην περιοχή αποτελεσμάτων της ανάλυσης αναδεικνύει τις ρουμπρίκες στις οποίες εμφανίζονται αυτά τα διορθωτικά μέτρα.

Μονάδα MM

Στην ενότητα *Repertory* της ενότητας *MM*, οι λειτουργίες στις πολλαπλές ρουμπρίκες είναι οι ίδιες με αυτές της ενότητας *Book*.

Καρτέλες ευρετηρίου

Οι κύριες ενότητες του *Complete Dynamics* είναι προσβάσιμες μέσω των λεγόμενων καρτελών ευρετηρίου. Στην έκδοση *Practitioner* αυτά είναι: *Ευρετήριο*, *Βιβλίο*, *Εύρημα*, *Περίπτωση*, *Ανάλυση* και *Materia Medica*.

Προτιμήσεις Χρήστης...για χρήση Σχετικά με το Βοήθη

Mind	Fever, heat
Vertigo	Perspiration
Head	Skin
Eyes	Generalities
Vision	Boger's general analysis
Ears	Clinical
Hearing	Mirilli's themes
Nose	Psychological themes
Smell	Rx & Associations
Face	Anatomical index
Mouth	Remedies
Taste	Kingdoms & families
Teeth	
Throat	
Neck	
Stomach	
Abdomen	
Rectum	
Stool	
Bladder	
Kidneys	
Urethra	
Urine	
Male	
Female	
Larynx & trachea	
Speech & voice	
Respiration	
Cough	
Expectoration	
Chest	
Heart & circulation	
Blood	
Back	
Extremities	
Sleep	
Dreams	
Chill	



Ευρετήριο

Βιβλίο

Βρείτε το

Υπόθεση

MM

Η ενότητα *Ευρετήριο* παρέχει γρήγορη πρόσβαση στα κεφάλαια του βιβλίου, χρησιμοποιώντας τόσο κειμενική όσο και γραφική

αναπαράσταση. Ανατρέξτε στην ενότητα βοήθειας *Ενότητα ευρετηρίου* για λεπτομέρειες.

Η ενότητα *Βιβλίο* παρουσιάζει το ρεπερτόριο. Μπορείτε να το διαβάσετε όπως ένα τυπωμένο βιβλίο, αλλά και να το δείτε σε πιο συμπυκνωμένη μορφή. Ανατρέξτε στην ενότητα βοήθειας *Ενότητα βιβλίου* για λεπτομέρειες.

Η ενότητα *Find* προσφέρει ισχυρή λειτουργικότητα για την εύρεση ρουμπρίκων και διορθωτικών μέτρων στο βιβλίο. Ανατρέξτε στην ενότητα βοήθειας *Find module* για λεπτομέρειες.

Η ενότητα *Case* σας επιτρέπει να δημιουργείτε και να οργανώνετε τους φακέλους των ασθενών σας. Ανατρέξτε στην ενότητα βοήθειας *Μονάδα περιπτώσεων* για λεπτομέρειες.

Η ενότητα *Analysis* χρησιμοποιείται για την ανάλυση των υποθέσεών σας. Ανατρέξτε στην ενότητα βοήθειας *Ενότητα ανάλυσης* για λεπτομέρειες.

Η ενότητα *Materia Medica* παρέχει πληροφορίες σχετικά με τις θεραπείες. Ανατρέξτε στην ενότητα βοήθειας *Materia Medica module* για λεπτομέρειες.

Σε ένα iPhone, μπορούν να εμφανιστούν το πολύ 5 καρτέλες.

Η καρτέλα *Ανάλυση* θα εμφανιστεί μόλις ανοίξετε έναν φάκελο υπόθεσης.

Στη συνέχεια, θα αποκρύψουμε προσωρινά την καρτέλα *Index*.

έκδοση iOS

Χρήση του iOS

Το Apple iPhone® δεν διαθέτει ποντίκι και πληκτρολόγιο, όπως συνηθίζεται σε έναν υπολογιστή. Επίσης, το iPhone δεν διαθέτει γραμμή μενού εφαρμογών, όπως οι εφαρμογές σε έναν υπολογιστή. Αντίθετα, τα αναδυόμενα μενού χρησιμοποιούνται για να προσφέρουν λειτουργίες που διαφορετικά θα ήταν διαθέσιμες μέσω των πλήκτρων του πληκτρολογίου και της γραμμής μενού.

Η οθόνη αφής του iPhone προσφέρει διάφορες δυνατότητες που δεν είναι διαθέσιμες σε έναν υπολογιστή, οι οποίες ονομάζονται χειρονομίες.

Παραδείγματα αυτών των χειρονομιών, που χρησιμοποιούνται στο *Complete Dynamics*, είναι:

- Σαρώστε. Τοποθετήστε το δάχτυλό σας στην οθόνη και σαρώστε το αριστερά, δεξιά, πάνω ή κάτω. Χρησιμοποιείται συχνά για να γυρίσετε σελίδες σε ένα βιβλίο. Χρησιμοποιείται επίσης για την κύλιση περιεχομένου που είναι πολύ μεγάλο για να χωρέσει στην οθόνη.
- Τσίμπημα. Τοποθετήστε δύο δάχτυλα στην οθόνη και, στη συνέχεια, μετακινήστε τα το ένα προς το άλλο ή απομακρύνετε τα. Χρησιμοποιείται στην ενότητα *Βιβλίο* για να κάνετε το κείμενο μικρότερο ή μεγαλύτερο.

Ο διαμοιρασμός αρχείων μεταξύ του iPhone και του υπολογιστή σας λειτουργεί ελαφρώς διαφορετικά από ό,τι μεταξύ δύο υπολογιστών, επειδή η αντιγραφή αρχείων από και προς το iPhone απαιτεί τη χρήση της εφαρμογής iTunes στον υπολογιστή σας. Θα βρείτε ένα ειδικό τμήμα σχετικά με αυτό στην ενότητα *Case module, case sharing*.

Προσανατολισμός συσκευής

Μπορείτε να κρατάτε το iPhone σας σε δύο διαφορετικές θέσεις, που ονομάζονται οριζόντιος και κατακόρυφος προσανατολισμός. Η εφαρμογή *Complete Dynamics* θα προσαρμόσει αυτόματα τον τρόπο με τον οποίο σας εμφανίζει πληροφορίες, ανάλογα με τον τρόπο που κρατάτε το iPhone σας.

Όλες οι εικόνες σε αυτό το εγχειρίδιο έχουν τραβηχτεί με το iPhone σε κατακόρυφο προσανατολισμό. Αυτό έγινε απλώς επειδή έτσι κρατάτε συνήθως το τηλέφωνό σας.

Είναι στο χέρι σας να ανακαλύψετε πώς φαίνονται όλα όταν αλλάζετε τη θέση και να αποφασίσετε μόνοι σας τι είναι πιο βολικό για εσάς.

Ταχύτητα και μνήμη

Το iPhone δεν είναι ένας μεγάλος υπολογιστής όπως ένας πραγματικός υπολογιστής, με σχεδόν απεριόριστη ταχύτητα και μνήμη. Δεδομένου ότι το *Complete Dynamics* είναι ένα πολύ σύνθετο και μεγάλο πρόγραμμα, αυτό επιβάλλει ορισμένους περιορισμούς στην έκδοση για το iPhone. Εάν κατανοείτε αυτούς τους περιορισμούς, δεν θα πρέπει να αποτελούν πρόβλημα για εσάς.

Το *Complete Repertory* περιέχει σχεδόν 250.000 ρουμπρίκες, με 2.500.000 καταχωρήσεις διορθωτικών μέτρων!

Για την αναζήτηση συγκεκριμένων πληροφοριών στην ενότητα *Find*, όλες αυτές οι πληροφορίες πρέπει να συγκριθούν. Για να γίνει αυτό πιο αποτελεσματικό, το πρόγραμμα προσπαθεί να κρατήσει όσο το δυνατόν περισσότερες πληροφορίες στη μνήμη. Όταν οι πληροφορίες δεν βρίσκονται στη μνήμη, πρέπει να διαβαστούν από τη βάση δεδομένων.

Την πρώτη φορά που θα κάνετε μια εύρεση, μπορεί να παρατηρήσετε ότι η αναζήτηση μπορεί να είναι σχετικά αργή. Αλλά η επόμενη εύρεση είναι σημαντικά ταχύτερη, συχνά μόλις μερικά δευτερόλεπτα (ανάλογα με την πολυπλοκότητα του ερωτήματός σας), επειδή οι ρουμπρίκες και τα διορθωτικά μέτρα βρίσκονται ήδη στη μνήμη.

Περισσότερα από 1 προγράμματα

Συνήθως χρησιμοποιείτε περισσότερα από 1 προγράμματα στο iPhone σας. Όλα αυτά τα προγράμματα πρέπει να τρέξουν χρησιμοποιώντας την περιορισμένη μνήμη του iPhone.

Όταν δεν υπάρχει αρκετή μνήμη για όλα τα προγράμματα, το iPhone ζητά από τα προγράμματα να απελευθερώσουν μνήμη. Όταν συμβαίνει αυτό, το *Complete Dynamics* απελευθερώνει όσο περισσότερη μνήμη μπορεί. Κατά συνέπεια, η επόμενη εύρεση μπορεί και πάλι να πάρει περισσότερο χρόνο.

Ενώ εργάζεστε με ένα πρόγραμμα, τα άλλα προγράμματα δεν κάνουν τίποτα. Κατά τη διάρκεια αυτής της περιόδου, όταν η μνήμη γίνει πολύ περιορισμένη, το iPhone θα τερματίσει απλώς άλλα προγράμματα χωρίς προειδοποίηση. Αυτό δεν γίνεται όπως στους υπολογιστές, αλλά έτσι σχεδιάστηκε το λογισμικό του iPhone.

Όταν τερματίζετε ένα πρόγραμμα, το iPhone προτιμά να τερματίζει μεγαλύτερα προγράμματα. Στις περισσότερες περιπτώσεις, αυτό θα είναι το *Complete Dynamics*, επειδή δεν είναι απλώς ένα πρόγραμμα για μικρά παιχνίδια.






Αυτό σημαίνει ότι όταν εργάζεστε με ένα άλλο πρόγραμμα, το *Complete Dynamics* μπορεί να τερματιστεί σιωπηλά και την επόμενη φορά που θα το επιλέξετε πρέπει να ξεκινήσει από την αρχή.

Για να αποφύγετε τον απροσδόκητο θάνατο, η *Complete Dynamics* απελευθερώνει όσο το δυνατόν περισσότερη μνήμη όταν μεταβαίνετε σε άλλη εφαρμογή.

Όταν γυρίσετε πίσω, θα διαβάσει και πάλι τις πληροφορίες που είχε απελευθερώσει προηγουμένως.

Αυτό γίνεται καλύτερα αντιληπτό στην ενότητα *Find* και στην ενότητα *Reverse Materia Medica*. Αυτές οι ενότητες είναι πολύ πιο γρήγορες όταν όλα τα κείμενα και τα φάρμακα βρίσκονται ήδη στη μνήμη.

Η κατάσταση της μνήμης εμφανίζεται στη γραμμή εργαλείων:

-  Όλα τα ονόματα των ρουμπρίκων και τα διορθωτικά μέτρα είναι στη μνήμη. Η αναζήτηση θα είναι γρήγορη τώρα. Σε ένα τηλέφωνο, αυτό το χαμόγελο δεν εμφανίζεται, προκειμένου να διατηρηθεί ο χώρος της οθόνης.
-  Ορισμένες βασικές πληροφορίες δεν έχουν διαβαστεί ακόμη. Η αναζήτηση θα πρέπει να περιμένει λίγα λεπτά.
-  Τα ονόματα των ρουμπρίκων είναι στη μνήμη, αλλά τα διορθωτικά μέτρα όχι. Η αναζήτηση κειμένου θα είναι γρήγορη. Η αναζήτηση διορθωτικών μέτρων μπορεί να είναι αργή.
-  Τα ονόματα της ρουμπρίκας δεν έχουν διαβαστεί ακόμα. Η αναζήτηση μπορεί να είναι αργή.
-  Το iPhone αναγκάζεται να απελευθερώσει μνήμη. Η αναζήτηση μπορεί να είναι αργή.
Η ανάγνωση των πληροφοριών έχει διακοπεί, κάντε κλικ στο κουμπί για να ξεκινήσετε ξανά την ανάγνωση.

Μπορείτε να ενεργοποιήσετε και να απενεργοποιήσετε την αποδέσμευση μνήμης με μια ρύθμιση Προτιμήσεις.

Αποθήκευση των δεδομένων σας

Επειδή το πρόγραμμα μπορεί να τερματιστεί σιωπηλά από το iPhone ανά πάσα στιγμή, προσπαθεί να αποθηκεύσει τα δεδομένα της υπόθεσής σας τις κατάλληλες στιγμές.

Τα δεδομένα της υπόθεσής σας αποθηκεύονται αυτόματα όταν:

- δεν κάνετε τίποτα για μερικά δευτερόλεπτα,
- μεταβείτε σε άλλη εφαρμογή,
- μια ανοικτή υπόθεση έχει κλείσει.

Συμβουλές για βέλτιστη απόδοση

Το *Complete Dynamics* θα αποδώσει καλύτερα αν:

- μην μεταβαίνετε σε άλλα προγράμματα, παρά μόνο όταν τα χρειάζεστε,
- κλείστε όλες τις εφαρμογές που δεν χρησιμοποιείτε πραγματικά.

Ενότητα ευρετηρίου

Άνοιγμα της ενότητας Ευρετήριο

Μεταβείτε στην ενότητα Ευρετήριο κάνοντας κλικ στην καρτέλα *Ευρετήριο*.

Προτιμήσεις Χρήστης...εια χρήσης Σχετικά με το Βοήθη

Mind	Fever, heat
Vertigo	Perspiration
Head	Skin
Eyes	Generalities
Vision	Boger's general analysis
Ears	Clinical
Hearing	Mirilli's themes
Nose	Psychological themes
Smell	Rx & Associations
Face	Anatomical index
Mouth	Remedies
Taste	Kingdoms & families
Teeth	
Throat	
Neck	
Stomach	
Abdomen	
Rectum	
Stool	
Bladder	
Kidneys	
Urethra	
Urine	
Male	
Female	
Larynx & trachea	
Speech & voice	
Respiration	
Cough	
Expectoration	
Chest	
Heart & circulation	
Blood	
Back	
Extremities	
Sleep	
Dreams	
Chill	



Ευρετήριο

Βιβλίο

Βρείτε το

Υπόθεση

MM

Χρήση της ενότητας Ευρετήριο

Η ενότητα ευρετηρίου παρέχει γρήγορη πρόσβαση στα περιεχόμενα του ρεπερτορίου.

Απλά κάντε κλικ σε ένα στοιχείο για να εκτελέσετε την ενέργεια.

Χρήση πολλαπλών ρεπερτορίων

Σε περίπτωση που έχετε άδεια για πρόσθετα ρεπερτόρια, το ευρετήριο στα κεφάλαια του ρεπερτορίου θα εμφανίζει επίσης το όνομα του ρεπερτορίου.

Complete Repertory (...)

Όταν κάνετε κλικ στο όνομα του ρεπερτορίου, θα επιλέξει το επόμενο ρεπερτόριο και θα σας δείξει τα κεφάλαιά του. Διαθέτει επίσης ένα αναδυόμενο μενού, στο οποίο μπορείτε να επιλέξετε ένα από τα διαθέσιμα ρεπερτόρια.

Μονάδα βιβλίου

Άνοιγμα της ενότητας Book

Μεταβείτε στην ενότητα Βιβλίο κάνοντας κλικ στην καρτέλα *Βιβλίο*.

Στο ακόλουθο παράδειγμα, το βιβλίο ανοίγει στη στήλη *Νους- Άγχος- εξάψεις θερμότητας, με*.

ANXIETY

MIND

ANXIETY (cont.)

flushes of heat, with: aesc agar aloe **Ambr** aml-n
Anac androc ang arn ars **Asaf Bar-c Bry CALC** camph
CARB-V CHAM Chin-ar Cimic coff cop croc cupr
cygn-c **DROS** electr glyc-g **Gran** graph **Hep** ign **Ip**
kali-bi lipp lsd **Merc** nat-c op phos **PLAT PULS Ruta**
SEP SPONG sul-i
• Congestion, with (32)
• Anxiety; heat; during; face, of (11)
• Generalities; heat; flushes of (597)
emphysema, in: **CARB-V**
• Chest; emphysema (158)
food, warm, hot, agg.: mag-c
• Anxiety; warmth; agg. (9)
• Warmth; agg. (43)
foot bath, after
• Bathing, washing feet, after (2)
• Bathing, washing; agg.; feet (6)
formication, crawling, with: acon bar-m **CIST** lat-h
Nat-m schis-g verat
• Anxiety (1100)
fingers, of: acon verat
• Extremities; formication, crawling; fingers (89)
fright, fear
after: **Acon** bell both-a **CUPR** gels hir **IGN KALI-BR** lach
lyc merc nat-m op **PLUT-N** rob sac-l samb **SIL VERAT**
• Mirilli's themes; fearful (830)
• pregnancy, in seventh month of: **IGN**
• Anxiety; pregnancy, in (6)
• Pregnancy, in (90)
fear of fright still remaining
• Fright, fear agg., ailments from; fear of fright still
remaining (24)
fullness in abdomen, with: **ARG-N**
• Abdominal complaints, in (108)
• Abdomen; anxiety; with (93)
green stripes, on seeing: **THUJ**
headache, with: **ACON AETH Alum** ambr ant-c ant-t
Argo ARN ARS ars-s-f **Atist** bell benz-ac bov **But-ac**



Ευρετήριο

Βιβλίο

Βρείτε το

Υπόθεση

MM

Αντιμετώπιση και αναφορές

Μια ρουμπρίκα δείχνει το κείμενό της, ακολουθούμενη από τα διορθωτικά μέτρα και τις παραπομπές.

ABUSIVE, insulting: **ABIES-N** **ACON** acon-f agath-a agki-p **Alco** aloe **AM-C** am-m **ANAC ANDROC** aran-ix arn ars ars-s-f **Astac** atro **AUR** aur-m-n aur-s **BELL** beryl-n **Biti-a** bor bov bufo **Bung-f** bute-j calc-i **CAMPH** canth carc **CAUST** cere-s **CHAM** chin cic **CON** cor-r coriand **CROC** cub culx cupr-ar der **Dulc** elae falco-p **FERR** fic **GALL-AC** gels gink granit-m **Hafn** harp helx-t hema-h **HEP** hist hydr hydr-ac **HYOS** ign iod **Ip** **KALI-AR** kali-c **KALI-I** **LAC-C** lac-d lach lava-e lava-f lava-h lil-t loxo-r **LYC** **LYSS** m-aust mag-c mangi med **MERC MOSCH** nat-c nat-m **Nit-ac** **NUX-V** ozon **PALL** **PETR** **PHYSALA-P** **PLAT** plb **Raja-s** ran-b rhus-g sac-l **Sanic** **Sarr** **SCORP** **SENEG** **SEP** **Sil** spong **Staph** **STRAM** stront-c **SULPH** syph **TARENT** thlaspi **THUJ** thul-f trich-d **Tritic-v** **TUB** **URAN** **VERAT** verbe-h viol-t vip **Xeno**

- General (1769)
- Answer, answering, answers; offensive (1)
- Contemptuous (119)
- Cursing, swearing, desires (141)
- Insolence, impertinence (51)
- Nipping at everyone (1)
- Quarrelsomeness, scolding (284)
- Rudeness (92)
- Mirilli's themes; offensive (458)
- Psychological themes; aggression (975)

forenoon: ran-b

- Forenoon (118)

evening: am-c am-m

- Evening; agg. (436)

acts, after indecent: bung-f

angry, without being: **Bell** dulc

crying, with: **STRAM**

drunkards, in: hep nux-v **PETR**

- Alcoholism, dipsomania; agg., ailments from (63)

fever, during

- Fever; during (327)

intermittent: **FERR**

- Fever; during (327)

- Fever, heat; intermittent, malarial (360)

Τα διορθωτικά μέτρα μπορούν να εμφανιστούν σε 4 διαβαθμίσεις.

Οι διαβαθμίσεις διακρίνονται με την προβολή τους σε διαφορετικά στυλ και χρώματα.

Σε αυτό το παράδειγμα, αυτά είναι:

- 4: **CHAM**, **LYC**, **NUX-V**.

- 3: **ABIES-N**, **ACON**, **AM-C**, **ANAC**, **ANDROC**, **AUR** ...

- 2: **Alco**, **Bung-f**, **Dulc**, **Ip**, **Nit-ac**, **Sarr**, **Sil**, **Staph**.

- 1: acon-f, agath-a, agki-p, aloe, am-m ...

Παραπομπές σε άλλες ρουμπρίκες ακολουθούν τον κατάλογο των διορθωτικών μέτρων. Σε αυτό το παράδειγμα, υπάρχουν 10 αναφορές.

Κάντε απλό κλικ στην αναφορά για να μεταβείτε στη σχετική ρουμπρίκα.

Πλήρης ή συμπαγής προβολή

Απόκρυψη θεραπειών και αναφορών

Στη συμπαγή προβολή, εμφανίζονται μόνο οι ρουμπρίκες, με τον αριθμό των θεραπειών που περιέχουν, αποκρύπτοντας τις θεραπείες για τη βέλτιστη χρήση του διαθέσιμου χώρου στην οθόνη.

Για να αποκρύψετε ή να εμφανίσετε όλες τις θεραπείες και τις αναφορές, κάντε διπλό κλικ σε οποιοδήποτε λευκό χώρο της σελίδας. Μπορείτε επίσης να κάνετε διπλό κλικ σε μια ετικέτα ρουμπρίκας.

ANXIETY (cont.)**flushes of heat**, with: (45)

emphysema, in: (1)

food, warm, hot, agg.: (1)**foot bath**, after**formication**, crawling, with: (7)

fingers, of: (2)

fright, fear

after: (19)

• pregnancy, in seventh month of: (1)

fear of fright still remaining

fullness in abdomen, with: (1)**green stripes**, on seeing: (1)**headache**, with: (72)

agg., lying down: (1)

gastric: (1)

menses, before: (1)

heart complaints, in: (261)**heat**

before: (4)

during: (92)

• abdomen, in: (3)

• chest, in

• face, of: (11)

•• during and after: (1)

• flushes of

• hands, of

• head, of

• soup, after: (1)

• sudden: (1)

heaviness, with: (11)

abdomen, in



Ευρετήριο

Βιβλίο

Βρείτε το

Υπόθεση

MM

Απόκρυψη υπορουμπρίκων

Είναι επίσης δυνατό να αποκρύψετε όλες τις υπορουμπρίκες, εμφανίζοντας έτσι μόνο τις ρουμπρίκες του ανώτερου επιπέδου του ρεπερτορίου. (Επιλογή αναδυόμενου μενού *Κύριες ρουμπρίκες μόνο*).

Αυτή η επιλογή είναι εξαιρετικά χρήσιμη για όσους θέλουν να μάθουν τη δομή του ρεπερτορίου.

ANXIETY: (1100)
APOLOGIZES frequently: (2)
APOPLEXY, after: (43)
APPETITE, with diminished: (40)
APPLICATIONS
APPRECIATION, desires: (109)
APPROACH of a person agg.: (89)
APPROACHED, aversion of being: (38)
ARDENT: (15)
ARTISTIC
ASCENDING agg.: (11)
ASCETIC: (1)
ASKING for nothing, requesting no favors: (1)
ASKS
ASTONISHED: (7)
ATTACHED, very: (89)
ATTACK others, desire to: (23)
ATTENDED to, desires to be: (9)
ATTENTION
ATTRACTION, luring sexual, women: (2)
AUDACITY: (92)
AUTHORITY, refusal to accept some one's: (52)
AUTISM, mutinism: (38)
AUTOMATIC behavior, acts: (28)
AVARICE: (54)
AVERSION
AWARENESS heightened
AWKWARDNESS: (150)
BARGAINING: (5)
BARKING: (17)
BATHING, washing
BED



Ευρετήριο

Βιβλίο

Βρείτε το

Υπόθεση

MM

Μπορείτε εύκολα να επιστρέψετε στην εμφάνιση όλων των ρουμπρίκων. (Επιλογή αναδυόμενου μενού *Κύριες ρουμπρίκες μόνο*). Μπορείτε επίσης να επιστρέψετε στην κανονική προβολή του ρεπερτορίου κάνοντας κλικ σε μια ρουμπρίκα.

Σειρά ταξινόμησης διορθωτικών μέτρων

Η προεπιλεγμένη σειρά με την οποία εκτυπώνονται τα διορθωτικά μέτρα είναι αλφαβητική.

Μπορείτε να παρουσιάσετε τα διορθωτικά μέτρα κατά σειρά συνάφειας. (Επιλογή αναδυόμενου μενού *Θεραπείες / Ταξινόμηση με βάση τη σημασία*).

Αλφαβητική σειρά ταξινόμησης

Ταξινόμηση σύμφωνα με τη σπουδαιότητα

ABUSIVE, insulting: ABIES-N ACON acon-f agath-a agki-p *Alco* aloe AM-C am-m ANAC ANDROC aran-ix arn ars ars-s-f *Astac* atro AUR aur-m-n aur-s BELL beryl-n *Biti-a* bor bov bufo *Bung-f* bute-j calc-i CAMPH canth carc CAUST cere-s CHAM chin cic CON cor-r coriand CROC cub culx cupr-ar der *Dulc* elae falco-p FERR fic GALL-AC gels gink granit-m *Hafn* harp helx-t hema-h HEP hist hydr hydr-ac HYOS IGN iod *Ip* KALI-AR kali-c KALI-I LAC-C lac-d lach lava-e lava-f lava-h lil-t loxo-r LYC LYSS m-aust mag-c mangi med MERC MOSCH nat-c nat-m *Nit-ac* NUX-V ozon PALL PETR PHYSALA-P PLAT plb *Raja-s* ran-b rhus-g sac-l *Sanic Sarr* SCORP SENEG SEP *Sil* spong *Staph* STRAM stront-c SULPH syph TARENT thlaspi THUJ thul-f trich-d *Tritic-v* TUB URAN VERAT verbe-h viol-t vip *Xeno*

- General (1769)
- Answer, answering, answers; offensive (1)
- Contemptuous (119)
- Cursing, swearing, desires (141)
- Insolence, impertinence (51)
- Nipping at everyone (1)
- Quarrelsomeness, scolding (284)
- Rudeness (92)
- Mirilli's themes; offensive (458)
- Psychological themes; aggression (975)

forenoon: ran-b

- Forenoon (118)

evening: am-c am-m

- Evening; agg. (436)

acts, after indecent: bung-f

angry, without being: *Bell* dulc

crying, with: STRAM

drunkards, in: hep nux-v PETR

- Alcoholism, dipsomania; agg., ailments from (63)

fever, during

- Fever; during (327)

intermittent: FERR

- Fever; during (327)
- Fever, heat; intermittent, malarial (360)

ABUSIVE, insulting: NUX-V VERAT CHAM LYC

MOSCH THUJ CON HYOS CAMPH GALL-AC MERC SCORP CROC KALI-I PLAT STRAM URAN AUR LYSS PETR AM-C HEP BELL ABIES-N ANAC ANDROC CAUST IGN KALI-AR PALL SULPH ACON FERR LAC-C PHYSALA-P SENEG SEP TARENT TUB *Nit-ac* *Ip* *Bung-f* *Dulc* *Astac* *Sanic* *Alco* *Sarr* *Sil* *Staph* *Biti-a* *Hafn* *Raja-s* *Tritic-v* *Xeno* am-m lava-e cor-r lach hydr agath-a aur-m-n bov calc-i carc falco-p gels helx-t nat-c nat-m ran-b acon-f agki-p aloe aran-ix arn ars ars-s-f atro aur-s beryl-n bor bufo bute-j canth cere-s chin cic coriand cub culx cupr-ar der elae fic gink granit-m harp hema-h hist hydr-ac iod kali-c lac-d lava-f lava-h lil-t loxo-r m-aust mag-c mangi med ozon plb rhus-g sac-l spong stront-c syph thlaspi thul-f trich-d verbe-h viol-t vip

- General (1769)
- Answer, answering, answers; offensive (1)
- Contemptuous (119)
- Cursing, swearing, desires (141)
- Insolence, impertinence (51)
- Nipping at everyone (1)
- Quarrelsomeness, scolding (284)
- Rudeness (92)
- Mirilli's themes; offensive (458)
- Psychological themes; aggression (975)

forenoon: ran-b

- Forenoon (118)

evening: am-c am-m

- Evening; agg. (436)

acts, after indecent: bung-f

angry, without being: *Bell* dulc

crying, with: STRAM

drunkards, in: PETR hep nux-v

- Alcoholism, dipsomania; agg., ailments from (63)

fever, during

- Fever; during (327)

intermittent: FERR

- Fever; during (327)
- Fever, heat; intermittent, malarial (360)

Περιορισμός των εμφανιζόμενων πληροφοριών

Εκτός από την εναλλαγή μεταξύ πλήρους και συμπαγούς προβολής, είναι δυνατόν να περιορίσετε τον αριθμό των διορθωτικών μέτρων που εμφανίζονται.

Αυτό θα περιορίσει τις εμφανιζόμενες θεραπείες μόνο σε εκείνες που έχουν τουλάχιστον τη δεδομένη διαβάθμιση 1, 2, 3 ή 4. (Επιλογή αναδυόμενου μενού *Θεραπείες / Όλες οι βαθμίδες*, επιλογή αναδυόμενου μενού *Θεραπείες / Βαθμός 2+*, επιλογή αναδυόμενου μενού *Θεραπείες / Βαθμός 3+*, επιλογή αναδυόμενου μενού *Θεραπείες / Βαθμός 4*).

Παράδειγμα, και πάλι με τη ρουμπρίκα *Mind- Abusive*:

ABUSIVE	MIND
ABUSIVE, insulting: <i>CHAM LYC NUX-V VERAT</i> (+120)	
<ul style="list-style-type: none"> • <i>General</i> (538) • <i>Answer, answering, answers; offensive</i> • <i>Contemptuous</i> (5) • <i>Cursing, swearing, desires</i> (7) • <i>Insolence, impertinence</i> (3) • <i>Nipping at everyone</i> • <i>Quarrelsomeness, scolding</i> (21) • <i>Rudeness</i> (4) • <i>Mirilli's themes; offensive</i> (46) • <i>Psychological themes; aggression</i> (115) 	
forenoon: (+1)	
<ul style="list-style-type: none"> • <i>Forenoon</i> (2) 	
evening: (+2)	
<ul style="list-style-type: none"> • <i>Evening; agg.</i> (68) 	
acts, after indecent: (+1)	
angry, without being: (+2)	
crying, with: (+1)	
drunkards, in: (+3)	
<ul style="list-style-type: none"> • <i>Alcoholism, dipsomania; agg., ailments from</i> (9) 	
fever, during	
<ul style="list-style-type: none"> • <i>Fever; during</i> (69) 	
intermittent: (+1)	
<ul style="list-style-type: none"> • <i>Fever; during</i> (69) • <i>Fever, heat; intermittent, malarial</i> (59) 	
typhoid: (+1)	
<ul style="list-style-type: none"> • <i>Fever, heat; continued, typhoid</i> (51) 	
irritability, with: (+3)	
<ul style="list-style-type: none"> • <i>Irritability</i> (155) 	
jealousy, out of: (+3)	
<ul style="list-style-type: none"> • <i>Jealousy</i> (7) 	
menses, before: (+2)	
<ul style="list-style-type: none"> • <i>Menses; before</i> (20) 	
molestation, after: (+1)	
mamma molested: (+1)	
opposition, from: (+3)	
<ul style="list-style-type: none"> • <i>Mirilli's themes; offensive</i> (46) 	

ABUSIVE	MIND
ABUSIVE, insulting: ABIES-N ACON AM-C ANAC ANDROC AUR BELL CAMPH CAUST CHAM CON CROC FERR GALL-AC HEP HYOS IGN KALI-AR KALI-I LAC-C LYC LYSS MERC MOSCH NUX-V PALL PETR PHYSALA-P PLAT SCORP SENEG SEP STRAM SULPH TARENT THUJ TUB URAN VERAT (+85)	
<ul style="list-style-type: none"> • <i>General</i> (980) • <i>Answer, answering, answers; offensive</i> • <i>Contemptuous</i> (20) • <i>Cursing, swearing, desires</i> (35) • <i>Insolence, impertinence</i> (19) • <i>Nipping at everyone</i> • <i>Quarrelsomeness, scolding</i> (67) • <i>Rudeness</i> (17) • <i>Mirilli's themes; offensive</i> (122) • <i>Psychological themes; aggression</i> (336) 	
forenoon: (+1) <ul style="list-style-type: none"> • <i>Forenoon</i> (21) 	
evening: (+2) <ul style="list-style-type: none"> • <i>Evening; agg.</i> (146) 	
acts, after indecent: (+1)	
angry, without being: (+2)	
crying, with: STRAM	
drunkards, in: PETR (+2) <ul style="list-style-type: none"> • <i>Alcoholism, dipsomania; agg., ailments from</i> (20) 	
fever, during <ul style="list-style-type: none"> • <i>Fever; during</i> (146) 	
intermittent: FERR <ul style="list-style-type: none"> • <i>Fever; during</i> (146) • <i>Fever, heat; intermittent, malarial</i> (159) 	
typhoid: (+1) <ul style="list-style-type: none"> • <i>Fever, heat; continued, typhoid</i> (124) 	
irritability, with: (+3) <ul style="list-style-type: none"> • <i>Irritability</i> (361) 	
jealousy, out of: NUX-V (+2) <ul style="list-style-type: none"> • <i>Jealousy</i> (35) 	
menses, before: CHAM (+1) <ul style="list-style-type: none"> • <i>Menses; before</i> (69) 	
molestation, after: (+1)	

ABUSIVE	MIND
ABUSIVE, insulting: ABIES-N ACON <i>Alco</i> AM-C ANAC ANDROC <i>Astac</i> AUR BELL <i>Biti-a Bung-f</i> CAMPH CAUST <i>CHAM</i> CON CROC <i>Dulc</i> FERR GALL-AC <i>Hafn</i> HEP HYOS IGN <i>Ip</i> KALI-AR KALI-I LAC-C <i>LYC</i> LYSS MERC MOSCH <i>Nit-ac</i> <i>NUX-V</i> PALL PETR PHYSALA-P PLAT <i>Raja-s Sanic Sarr</i> SCORP SENEG SEP <i>Sil Staph</i> STRAM SULPH TARENT THUJ <i>Tritic-v</i> TUB URAN <i>VERAT</i> <i>Xeno</i> (+70) • <i>General</i> (1251) • <i>Answer, answering, answers; offensive</i> • <i>Contemptuous</i> (26) • <i>Cursing, swearing, desires</i> (50) • <i>Insolence, impertinence</i> (24) • <i>Nipping at everyone</i> • <i>Quarrelsomeness, scolding</i> (103) • <i>Rudeness</i> (26) • <i>Mirilli's themes; offensive</i> (200) • <i>Psychological themes; aggression</i> (481)	
forenoon: (+1) • <i>Forenoon</i> (30)	
evening: (+2) • <i>Evening; agg.</i> (214)	
acts, after indecent: (+1)	
angry, without being: <i>Bell</i> (+1)	
crying, with: STRAM	
drunkards, in: PETR (+2) • <i>Alcoholism, dipsomania; agg., ailments from</i> (25)	
fever, during • <i>Fever; during</i> (185)	
intermittent: FERR • <i>Fever; during</i> (185) • <i>Fever, heat; intermittent, malarial</i> (203)	
typhoid: (+1) • <i>Fever, heat; continued, typhoid</i> (145)	
irritability, with: <i>Ip</i> (+2) • <i>Irritability</i> (488)	
jealousy, out of: <i>NUX-V</i> (+2) • <i>Jealousy</i> (50)	
menses, before: CHAM (+1)	

Εμφανίζονται όλες οι θεραπείες.

ABUSIVE, insulting: **ABIES-N** **ACON** acon-f agath-a agki-p **Alco** aloe **AM-C** am-m **ANAC ANDROC** aran-ix arn ars ars-s-f **Astac** atro **AUR** aur-m-n aur-s **BELL** beryl-n **Biti-a** bor bov bufo **Bung-f** bute-j calc-i **CAMPH** canth carc **CAUST** cere-s **CHAM** chin cic **CON** cor-r coriand **CROC** cub culx cupr-ar der **Dulc** elae falco-p **FERR** fic **GALL-AC** gels gink granit-m **Hafn** harp helx-t hema-h **HEP** hist hydr hydr-ac **HYOS** **IGN** iod **Ip** **KALI-AR** kali-c **KALI-I** **LAC-C** lac-d lach lava-e lava-f lava-h lil-t loxo-r **LYC** **LYSS** m-aust mag-c mangi med **MERC** **MOSCH** nat-c nat-m **Nit-ac** **NUX-V** ozon **PALL** **PETR** **PHYSALA-P** **PLAT** plb **Raja-s** ran-b rhus-g sac-l **Sanic** **Sarr** **SCORP** **SENEG** **SEP** **Sil** spong **Staph** **STRAM** stront-c **SULPH** syph **TARENT** thlaspi **THUJ** thul-f trich-d **Tritic-v** **TUB** **URAN** **VERAT** verbe-h viol-t vip **Xeno**

- *General* (1769)
- *Answer, answering, answers; offensive* (1)
- *Contemptuous* (119)
- *Cursing, swearing, desires* (141)
- *Insolence, impertinence* (51)
- *Nipping at everyone* (1)
- *Quarrelsomeness, scolding* (284)
- *Rudeness* (92)
- *Mirilli's themes; offensive* (458)
- *Psychological themes; aggression* (975)

forenoon: ran-b

- *Forenoon* (118)

evening: am-c am-m

- *Evening; agg.* (436)

acts, after indecent: bung-f

angry, without being: **Bell** dulc

crying, with: **STRAM**

drunkards, in: hep nux-v **PETR**

- *Alcoholism, dipsomania; agg., ailments from* (63)

fever, during

- *Fever; during* (327)

intermittent: **FERR**

- *Fever; during* (327)
- *Fever, heat; intermittent, malarial* (360)

Μέγεθος κειμένου

Το κείμενο μπορεί να γίνει μικρότερο ή μεγαλύτερο. (Επιλογή αναδυόμενου μενού *Μικρότερο κείμενο*, επιλογή αναδυόμενου μενού *Τυπικό μέγεθος κειμένου*, επιλογή αναδυόμενου μενού *Μεγαλύτερο κείμενο*).


Στο iPhone, μπορείτε να κάνετε το κείμενο μικρότερο ή μεγαλύτερο με τη χειρονομία pinch. Τοποθετήστε δύο δάχτυλα στην οθόνη και μετακινήστε τα το ένα από το άλλο ή το ένα προς το άλλο για να αλλάξετε το μέγεθος του κειμένου.

Αντιγραφή μιας ρουμπρίκας στο πρόχειρο

Μερικές φορές είναι χρήσιμο να αντιγράψετε μια ρουμπρίκα στο πρόχειρο και να την επικολλήσετε σε μια άλλη εφαρμογή, όπως ένας επεξεργαστής κειμένου. (Επιλογή αναδυόμενου μενού *Αντιγραφή* / *Αντιγραφή ετικέτας ρουμπρίκας*, επιλογή αναδυόμενου μενού *Αντιγραφή* / *Αντιγραφή ρουμπρίκας και διορθωτικών μέτρων*).

Επιλογή γλώσσας

Ανάλογα με την έκδοση και την άδεια χρήσης του προγράμματος, ενδέχεται να είναι διαθέσιμες διάφορες γλωσσικές επιλογές για το *Complete Repertory*.

Οι διαθέσιμες επιλογές γλώσσας μπορούν να επιλεγούν από το μενού ή μέσω της γραμμής κουμπιών. (Επιλογή αναδυόμενου μενού *Γλώσσα* / *Βιβλίο Αγγλικά*). (Κουμπί σημαίας, )

Στην έκδοση *Practitioner*, μπορεί να επιλεγεί μια δεύτερη γλώσσα (οι επιλογές εξαρτώνται από την άδειά σας) για την εμφάνιση του κειμένου της ρουμπρίκας σε άλλη γλώσσα.

Για παράδειγμα γαλλικά: (Επιλογή αναδυόμενου μενού *Γλώσσα* / *Book extra French*).

ABUSIVE, insulting: **ABIES-N** **ACON** acon-f agath-a agki-p **Alco** aloe **AM-C** am-m **ANAC** **ANDROC** aran-ix arn ars ars-s-f **Astac** atro **AUR** aur-m-n aur-s **BELL** beryl-n **Biti-a** bor bov bufo **Bung-f** bute-j calc-i **CAMPH** canth carc **CAUST** cere-s **CHAM** chin cic **CON** cor-r coriand **CROC** cub culx cupr-ar der **Dulc** elae falco-p **FERR** fic **GALL-AC** gels gink granit-m **Hafn** harp helx-t hema-h **HEP** hist hydr hydr-ac **HYOS** **IGN** iod **Ip** **KALI-AR** kali-c **KALI-I** **LAC-C** lac-d lach lava-e lava-f lava-h lil-t loxo-r **LYC** **LYSS** m-aust mag-c mangi med **MERC** **MOSCH** nat-c nat-m **Nit-ac** **NUX-V** ozon **PALL** **PETR** **PHYSALA-P** **PLAT** plb **Raja-s** ran-b rhus-g sac-l **Sanic** **Sarr** **SCORP** **SENEG** **SEP** **Sil** spong **Staph** **STRAM** stront-c **SULPH** syph **TARENT** thlaspi **THUJ** thul-f trich-d **Tritic-v** **TUB** **URAN** **VERAT** verbe-h viol-t vip **Xeno**

- General (1769)
- Answer, answering, answers; offensive (1)
- Contemptuous (119)
- Cursing, swearing, desires (141)
- Insolence, impertinence (51)
- Nipping at everyone (1)
- Quarrelsomeness, scolding (284)
- Rudeness (92)
- Mirilli's themes; offensive (458)
- Psychological themes; aggression (975)

forenoon: ran-b

- Forenoon (118)

evening: am-c am-m

- Evening; agg. (436)

acts, after indecent: bung-f

angry, without being: **Bell** dulc

crying, with: **STRAM**

drunkards, in: hep nux-v **PETR**

- Alcoholism, dipsomania; agg., ailments from (63)

fever, during

- Fever; during (327)

intermittent: **FERR**

- Fever; during (327)
- Fever, heat; intermittent, malarial (360)



Index

Book

Find

Case

MM

Αγαπημένες ρουμπρίκες

Μπορεί να θεωρείτε κάποιες ρουμπρίκες σημαντικές και άλλες όχι τόσο σημαντικές. Αυτό ισχύει ιδιαίτερα όταν χρησιμοποιείτε την ενότητα *Find* για να αναζητήσετε ρουμπρίκες.

Για να δώσετε ιδιαίτερη έμφαση στις ρουμπρίκες που είναι σημαντικές για εσάς, μπορείτε να τις επισημάνετε ως αγαπημένες.

Για να επισημάνετε μια ρουμπρίκα ως αγαπημένη, κάντε κλικ στη ρουμπρίκα και, στη συνέχεια, επισημάνετε την.

Κάθε ρουμπρίκα που έχει χαρακτηριστεί ως αγαπημένη, θα είναι υπογραμμισμένη.

Μόλις επισημάνετε κάποια ρουμπρίκα ως αγαπημένη, θα εμφανιστεί ένα επιπλέον πεδίο στην ενότητα *Find* (Εύρεση), το οποίο θα σας επιτρέψει να περιορίσετε την αναζήτηση μόνο στις αγαπημένες σας ρουμπρίκες.

Πρότυπα φίλτρα ρεπερτορίου της ενότητας βιβλίου

Κανονικά, η ενότητα *Book* εμφανίζει το πλήρες περιεχόμενο του *Complete Repertory*.

Διατίθενται μερικά τυπικά φίλτρα. Μπορείτε να τα επιλέξετε μέσω της γραμμής μενού ή μέσω των αναδυόμενων μενού στις άκρες της σελίδας. (Επιλογή αναδυόμενου μενού *Επιλογή βιβλίου / Πλήρης*).

Πλήρης	Προβολή ολόκληρου του ρεπερτορίου, χωρίς φιλτράρισμα.

<i>Κλασικό</i>	Δείξτε μόνο ρουμπρίκες και διορθωτικά μέτρα από κλασικούς συγγραφείς. Αυτό περιορίζει το ρεπερτόριο σε ρουμπρίκες που εμφανίζονται στα κύρια κλασικά ρεπερτόρια και σε διορθώσεις από βιβλία πριν από το 1930.
<i>Αξιόπιστοι συγγραφείς</i>	Δείξτε μόνο τους συγγραφείς που θεωρούνται οι πιο αξιόπιστοι, σύμφωνα με τον Γιώργο Βυθούλκα.
<i>Ρουμπρίκες Kent</i>	Το ρεπερτόριο περιορίζεται σε ρουμπρίκες που προέρχονται από το ρεπερτόριο του Kent.
<i>Ρουμπρίκες από το Therapeutic Pocket Book του Allen</i>	Το ρεπερτόριο περιορίζεται σε ρουμπρίκες που προέρχονται από το Therapeutic Pocket Book του Allen.

Εάν έχει επιλεγεί ένα φίλτρο, το όνομά του εμφανίζεται στην κεφαλίδα της διάταξης του βιβλίου ρεπερτορίου. Με αυτόν τον τρόπο μπορείτε εύκολα να δείτε ποια επιλογή ρεπερτορίου χρησιμοποιείτε.

Σημείωση: Τα φίλτρα ρεπερτορίου εφαρμόζονται μόνο στα περιεχόμενα του *Complete Repertory*.

Σε περίπτωση που η άδειά σας υποστηρίζει τη χρήση πρόσθετων αποθεμάτων ή σε περίπτωση που έχετε δημιουργήσει εσείς οι ίδιοι πρόσθετο υλικό αποθεμάτων, τα φίλτρα δεν ισχύουν για το υλικό αυτό.

Εύρεση μονάδας

Ανοιγμα της ενότητας Εύρεση

Μεταβείτε στην ενότητα Εύρεση κάνοντας κλικ στην καρτέλα *Εύρεση*.



Βρείτε το  Βρέθηκαν οι ρου

MIND

ANXIETY; afternoon; agg.; four pm.: **LYC** (+8)

CONSCIENTIOUS about trifles; four pm. -

eight pm.: **LYC**

WEeping, tearful mood; afternoon; agg.; four

pm.: **LYC** (+2)

WEeping, tearful mood; afternoon; agg.; four

pm.; eight pm., until: **LYC** (+1)

HEAD

PAIN, headache; afternoon; agg.; four pm.: **LYC** (+54)

PAIN, headache; afternoon; agg.; four pm.;

eight pm., until: **LYC** (+4)

PAIN, headache; vertex; afternoon; four pm. -

eight pm.: **LYC**

PAIN, headache; pressing; vertex; afternoon;

four pm. - eight pm.: **LYC**

EYES

PAIN; afternoon; four pm.: **LYC** (+7)

PAIN; afternoon; four pm.; eight pm., until: **LYC**

VISION

AFTERNOON; three pm. or four pm.: **LYC** (+10)

LOSS of, blindness; afternoon; four pm.: **LYC**

HEARING

NOISES; afternoon; four pm.: **LYC** (+2)

REVERBERATING, echoes and reechoes; four

pm.: **LYC**

ROARING; afternoon; four pm.: **LYC**

NOSE



Ευρετήριο


Βιβλίο

Βρείτε το

Υπόθεση

MM

Εύρεση πεδίων

Στις μικρές οθόνες, τα πεδία Εύρεση δεν εμφανίζονται αρχικά, προκειμένου να εξοικονομείται χώρος. Μπορείτε να εμφανίσετε τα πεδία πατώντας το κουμπί  πίσω από το πεδίο Find. Μπορείτε να αφαιρέσετε τα πεδία από την οθόνη πατώντας το κουμπί *Απόκρυψη*.

Κείμενο

Θεραπείες

Ελάχιστος βαθμός

1

—

Ελάχιστο μέγεθος ρουμπρίκας

0

—

Μέγιστο μέγεθος ρουμπρίκας

9999

—

Πλήρη συμπτώματα

Κεφάλαια

Τύποι ρουμπρίκας

Σαφής Απόκρυψη

Κείμενο

Πληκτρολογήστε τμήματα κειμένου που θέλετε να αναζητήσετε:

xyz	Κάθε λέξη που αρχίζει με xyz.
=xyz	Η λέξη πρέπει να είναι ακριβώς xyz.
*xyz	Η λέξη περιέχει xyz οπουδήποτε στο κείμενό της.
"abc xyz"	Συνδυασμός κειμένου <i>abc</i> ακολουθούμενος από <i>xyz</i>
abc + def	Πρέπει να υπάρχουν και τα δύο κείμενα <i>abc</i> ΚΑΙ <i>def</i> .
abc+def	Το ίδιο όπως παραπάνω, τα κενά είναι προαιρετικά.
abc def	Όπως και παραπάνω, το AND είναι η προεπιλογή. (Ενα + παρεμβάλλεται αυτόματα πριν από το <i>def</i> .)
-abc	Το κείμενο <i>abc</i> ΔΕΝ πρέπει να υπάρχει στο κείμενο. Αυτό μπορεί να συνδυαστεί με =, * και "" όπως φαίνεται παραπάνω. Παραδείγματα: - <i>=morning</i> - <i>*ation</i> - <i>"από το κρεβάτι"</i>
abc / def	Πρέπει να υπάρχει είτε <i>abc</i> Ή <i>def</i> (τα κενά είναι προαιρετικά).
Είναι δυνατοί συνδυασμοί αυτών. Παραδείγματα:	
τέσσερις/οκτώ μ.μ	(<i>τέσσερα</i> Ή <i>οκτώ</i>), ΚΑΙ <i>pm</i> .
μ.μ. τέσσερα/οκτώ	Όπως και παραπάνω, η σειρά δεν είναι σημαντική.
"σηκώνομαι από το κρεβάτι" πρωί	Η ακολουθία <i>σηκώνεται από το κρεβάτι</i> , ΚΑΙ <i>πρωί</i> .
φόβος/άγχος πλήθος/άνθρωποι	(<i>φόβος</i> Ή <i>άγχος</i>) ΚΑΙ (<i>πλήθος</i> Ή <i>άνθρωποι</i>). (Ενα + παρεμβάλλεται αυτόματα πριν από το πλήθος)

Θεραπείες

Εισάγετε τις συντομογραφίες των θεραπειών που θα αναζητήσετε. Πατώντας το κουμπί **Q**, που βρίσκεται κοντά στη δεξιά πλευρά του πεδίου, θα εμφανιστεί ένα παράθυρο αναζήτησης που θα σας επιτρέψει να επιλέξετε διαδραστικά ένα φάρμακο, σε περίπτωση που δεν γνωρίζετε τη συντομογραφία απ' έξω.

sep	Αντιμετώπιση <i>sep</i>
sep.	Όπως και παραπάνω, μπορεί να χρησιμοποιηθεί ο συμβολισμός της τελείας, αλλά δεν χρειάζεται εδώ (χρειάζεται στο πεδίο <i>Find</i>).
-sep	Αντιμετώπιση <i>sep</i> ΔΕΝ πρέπει να υπάρχει στη ρουμπρίκα.
sep / nat-m	Είτε θεραπεία <i>sep</i> OR <i>nat-m</i>
sep nat-m	Όπως και παραπάνω, το OR είναι η προεπιλογή. (Ενα / παρεμβάλλεται αυτόματα πριν από το <i>nat-m</i>)
sep/staph+nat-m/mag-m	(<i>sep</i> OR <i>staph</i>) AND (<i>nat-m</i> OR <i>mag-m</i>)
sep. staph. + nat-m. mag-m.	Το ίδιο όπως παραπάνω. (Ενα / παρεμβάλλεται αυτόματα πριν από το <i>staph</i> και πριν από το <i>mag-m</i>)

Ελάχιστος βαθμός

Εισάγετε την ελάχιστη διαβάθμιση για τα διορθωτικά μέτρα (1 έως 4).

Ελάχιστο μέγεθος ρουμπρίκας

Εισάγετε τον ελάχιστο αριθμό διορθωτικών μέτρων σε μια ρουμπρίκα.

<i>Μέγιστο μέγεθος ρουμπρίκας</i>	Εισάγετε τον μέγιστο αριθμό διορθωτικών μέτρων σε μια ρουμπρίκα.
<i>Πλήρη συμπτώματα</i>	Περιορίστε την αναζήτηση σε πλήρη συμπτώματα. Ένα πλήρες σύμπτωμα είναι ένα σύμπτωμα που αποτελείται από μια θέση, μια αίσθηση και τρόπους ή συνοδά συμπτώματα. Αυτή η επιλογή χρησιμοποιείται αποκλειστικά κατά την αναζήτηση στο <i>Complete Repertory</i> . Τα άλλα βιβλιοστάσια δεν περιέχουν γενικά αυτές τις πληροφορίες.
<i>Τύποι ρουμπρίκας</i>	Πατώντας το κουμπί Q , που βρίσκεται κοντά στη δεξιά πλευρά του πεδίου, θα εμφανιστεί ένα παράθυρο που θα σας επιτρέψει να επιλέξετε διαδραστικά τύπους ρουμπρίκας, όπως Times, Sides, Location κ.λπ. Σε περίπτωση που η άδειά σας υποστηρίζει τη χρήση πρόσθετων ρεπερτορίων, σημειώστε ότι τα πρόσθετα ρεπερτορίων συχνά δεν έχουν επισημάνει τις ρουμπρίκες όπως Times, Sides, Location κ.λπ. Οποιαδήποτε επιλογή κάνετε εδώ, μπορεί να εφαρμοστεί μόνο σε ρεπερτόρια που έχουν προετοιμαστεί κατάλληλα γι' αυτό, όπως το <i>Complete Repertory</i> .
<i>Κεφάλαια</i>	Πατώντας το κουμπί Q , που βρίσκεται κοντά στη δεξιά πλευρά του πεδίου, θα εμφανιστεί ένα παράθυρο που θα σας επιτρέψει να επιλέξετε διαδραστικά κεφάλαια.

Η αναζήτηση θα ξεκινήσει αυτόματα μετά την εισαγωγή των κριτηρίων αναζήτησης, δεν χρειάζεται να πατήσετε κάποιο κουμπί.

Σημειώστε ότι για το κείμενο η προεπιλογή για πολλαπλά θραύσματα είναι AND, αλλά για τις θεραπείες είναι OR.
Ο λόγος για αυτό είναι ότι κατά την εισαγωγή πολλαπλών τμημάτων κειμένου πιθανότατα σκοπεύετε να περιορίσετε το αποτέλεσμα της αναζήτησης, ενώ για πολλαπλές θεραπείες μπορεί να θέλετε να κάνετε διαφορική διάγνωση.

Εύρεση αποτελεσμάτων

Στο iPhone, η αναζήτηση θα ξεκινήσει μόλις ολοκληρώσετε την πληκτρολόγηση σε ένα πεδίο. Όταν πληκτρολογείτε χρησιμοποιώντας το πληκτρολόγιο οθόνης, πρέπει πρώτα να το αποκρύψετε. Σε περίπτωση που χρησιμοποιείτε εξωτερικό πληκτρολόγιο, πατήστε το πλήκτρο Enter.

Το επίπεδο λεπτομέρειας εξαρτάται από το τι έχει αναζητηθεί. Εάν αναζητήθηκαν θεραπείες, οι επιλεγμένες θεραπείες περιλαμβάνονται στο αποτέλεσμα της εύρεσης. Αν αναζητήθηκε μόνο κείμενο, δεν εμφανίζονται διορθωτικά μέτρα.
Εν ολίγοις, το αποτέλεσμα της εύρεσης επικεντρώνεται σε αυτό που ζητήσατε και όχι στις λεπτομέρειες που δεν ζητήθηκαν.

Η περιοχή αποτελεσμάτων εύρεσης έχει πολλές ομοιότητες με την ενότητα *Book*.
Η πλοήγηση γίνεται με το ίδιο πληκτρολόγιο, το ποντίκι, τη γραμμή κουμπιών ή τις λειτουργίες του μενού.
Επίσης, η διάταξη προσαρμόζεται αυτόματα στο μέγεθος του παραθύρου.

Στην ενότητα *Find*, η προβολή διορθωτικών μέτρων περιορίζεται στις κάπως μικρότερες ρουμπρίκες. Οι ρουμπρίκες με πολλές θεραπείες δείχνουν μόνο τον αριθμό των θεραπειών.

Εκτός από τις επιλογές πλοήγησης στην ενότητα *Βιβλίο*, το αποτέλεσμα αναζήτησης προσφέρει τη δυνατότητα να μεταβείτε απευθείας σε μια ρουμπρίκα του βιβλίου, κάνοντας απλώς διπλό κλικ με το ποντίκι πάνω σε μια ρουμπρίκα.

Ενότητα περίπτωσης

Ανοιγμα της ενότητας Case

Μεταβείτε στην ενότητα Case κάνοντας κλικ στην καρτέλα Case.

Ασθενείς

Συνάδελφοι

Μελέτη

Σεμινάρια

Άλλα

Αρχειοθετημένο

Φίλτρο

Abif, Hiram

Al-Rashidi, Muha

Andrews, Sandra

Baker, Charles

Barrett, Elizabeth

Boyle, Susan - 15

Clappin, Charles

Clappin, Edward

Garrod, Rishi - 15

Grinsven, Eduard

Grinsven, Kyra van

Grinsven, Michel

Huidekooper, Ro

Hyper, John

Ανοίξτε το

Νέο

Επεξεργασία

Αρχείο

Ευρετήριο

Βιβλίο

Βρείτε το

Υπόθεση

MM

Η ενότητα "Περιστατικό" σας επιτρέπει να δημιουργείτε και να οργανώνετε τους φακέλους περιστατικών των ασθενών σας, να καταχωρείτε τις συνταγές που έχετε εκτελέσει και να δημιουργείτε και να οργανώνετε αναλύσεις.

Η εργασία με την ενότητα Case είναι σαν να εργάζεστε με πραγματικούς φακέλους υποθέσεων. Οι υποθέσεις οργανώνονται σε ομάδες, όπως θα οργανώνατε τους φακέλους των υποθέσεών σας σε διαφορετικά ντουλάπια ή συρτάρια στην πραγματική ζωή. Πρώτα επιλέγετε την ομάδα ή τις ομάδες στις οποίες θέλετε να εργαστείτε. Τα περιστατικά στις επιλεγμένες ομάδες εμφανίζονται σε μια λίστα, με μόνο μια περίληψη των πληροφοριών του ασθενούς: Όνομα και έτος γέννησης. Τα περιστατικά μπορούν να φιλτραριστούν εισάγοντας ένα ή περισσότερα μέρη του ονόματος του ασθενούς στο πεδίο *Φίλτρο* κάτω από τη λίστα. Μόλις επιλέξετε μια υπόθεση στον κατάλογο, ο φάκελος της υπόθεσης εμφανίζεται στη δεξιά πλευρά της οθόνης. Το επόμενο βήμα θα ήταν να ανοίξετε τον φάκελο της υπόθεσης, αλλά θα αναφερθούμε πρώτα σε μερικές λεπτομέρειες σχετικά με αυτό το μέρος της διαχείρισης υποθέσεων.

Επιλογή ομάδων και δημιουργία δικών σας ομάδων

Μπορείτε να δείτε τον επιλογέα ομάδων ως ένα είδος συρταριέρας.

Ασθενείς
Συνάδελφοι
Μελέτη
Σεμινάρια
Άλλα
Αρχειοθετημένο

Σε αυτήν την εικόνα, το συρτάρι *Ασθενείς* έχει ανοίξει.

Οι τυπικές ομάδες είναι:

<i>Ασθενείς</i>	Όλοι οι φάκελοι υποθέσεων που επισημαίνονται ως <i>Patient</i> στην περιγραφή της υπόθεσης (περισσότερες πληροφορίες παρακάτω) και των οποίων εσείς είστε ο συγγραφέας.
<i>Συνάδελφοι</i>	Όλοι οι φάκελοι υποθέσεων που χαρακτηρίζονται ως <i>Patient</i> στην περιγραφή της υπόθεσης και των οποίων συγγραφέας είναι κάποιος άλλος.
<i>Μελέτη</i>	Όλοι οι φάκελοι υποθέσεων που χαρακτηρίζονται ως <i>Μελέτη</i> . Πρόκειται για περιπτώσεις που δεν σχετίζονται άμεσα με κάποιον από τους ασθενείς σας, αλλά προορίζονται μόνο για την προσωπική σας μελέτη.
<i>Σεμινάρια</i>	Όλοι οι φάκελοι υποθέσεων που χαρακτηρίζονται ως <i>Σεμινάριο</i> . Δημιουργείτε περιπτώσεις σε αυτή την ομάδα για τυχόν περιπτώσεις που συμβαίνουν σε σεμινάρια και εκπαιδεύσεις.
<i>Άλλα</i>	Όλες οι περιπτώσεις που δεν εμπίπτουν σε καμία άλλη ομάδα.
<i>Αρχειοθετημένο</i>	Όλες οι υποθέσεις που έχετε αρχειοθετήσει. Οι αρχειοθετημένες υποθέσεις δεν εμφανίζονται πλέον σε καμία από τις άλλες ομάδες.

Μπορείτε να ανοίξετε ένα ή περισσότερα συρτάρια ταυτόχρονα. Απλά κάντε κλικ σε ένα συρτάρι για να το ανοίξετε ή να το κλείσετε. Κάνοντας διπλό κλικ σε ένα από τα συρτάρια θα το ανοίξετε και θα κλείσετε όλα τα άλλα ταυτόχρονα.

Ανοίγουν δύο συρτάρια.

Ασθενείς
Συνάδελφοι
Μελέτη
Σεμινάρια
Άλλα
Αρχειοθετημένο

Ο κατάλογος με τις υποθέσεις θα εμφανίζει όλες τις υποθέσεις που έχουν χαρακτηριστεί ως "Μελέτη" ή ως "Σεμινάρια".

Φυσικά αυτές οι ομάδες δεν ταιριάζουν με τις προσωπικές σας επιθυμίες. Η δημιουργία νέων συρταριών με τις δικές σας ομάδες είναι εύκολη. Κατά την επεξεργασία των πληροφοριών της υπόθεσης, μπορείτε να καθορίσετε σε ποιες ομάδες θα πρέπει να ανήκει η υπόθεση. Μπορείτε να χρησιμοποιήσετε τις τρεις τυπικές ομάδες "Ασθενής", "Μελέτη" και "Σεμινάριο", αλλά μπορείτε επίσης να

πληκτρολογήσετε τα δικά σας ονόματα ομάδων. Τα νέα συρτάρια θα προστεθούν αυτόματα στη λίστα:

Ασθενείς
Συνάδελφοι
Μελέτη
Σεμινάρια
Family
Teaching
Workgroup
Άλλα
Αρχειοθετημένο

Τα συρτάρια *Οικογένεια*, *Διδασκαλία* και *Ομάδα εργασίας* προστίθενται αυτόματα στον κατάλογο, επειδή σε ορισμένες περιπτώσεις τα ονόματα αυτών των ομάδων χρησιμοποιήθηκαν στις πληροφορίες περίπτωσης.

Επιλογή του σωστού φακέλου υπόθεσης

Στη λίστα εμφανίζονται όλες οι περιπτώσεις που αντιστοιχούν στην επιλεγμένη ομάδα ή ομάδες. Εάν συμπληρώσετε κάποιο κείμενο στο πεδίο *Φίλτρο*, η λίστα περιορίζεται στις περιπτώσεις που ταιριάζουν με το κείμενο του φίλτρου. Ένα παράδειγμα χρήσης του φίλτρου:

Ασθενείς
Συνάδελφοι
Μελέτη
Σεμινάρια
Άλλα
Αρχειοθετημένο

Φίλτρο

Abif, Hiram

Al-Rashidi, Muhammed - 1...

Andrews, Sandra - 1972 (5...

Baker, Charles

Barrett, Elizabeth Jane - 1...

Boyle, Susan - 1961 (61)

Clappin, Charles Bernard -...

Clappin, Edward - 1960 (63)

Garrod, Rishi - 1955 (68)

Grinsven, Eduard van - 19...

Grinsven, Kyra van - 1991...

Grinsven, Michel van - 196...

Huidekooper, Rolf - 1990 (...)

Hyper, John

Ασθενείς
Συνάδελφοι
Μελέτη
Σεμινάρια
Άλλα
Αρχειοθετημένο

Φίλτρο

rolf

Huidekooper, Rolf - 1990 (...)

Rolf, Charles - 1972 (51)

Rolf, Saskia - 1973 (50)

Rolf, Victor - 1970 (53)

Ασθενείς
Συνάδελφοι
Μελέτη
Σεμινάρια
Άλλα
Αρχειοθετημένο

Φίλτρο

vic rolf

Rolf, Victor - 1970 (53)

Ανοίξτε το Νέο Επεξεργασία Αρχείο

Ανοίξτε το Νέο Επεξεργασία Αρχείο

Ανοίξτε το Νέο Επεξεργασία Αρχείο

Το φίλτρο διαθέτει ορισμένες πολύ ισχυρές επιλογές για την επιλογή της σωστής περίπτωσης. Χρησιμοποιεί τα ίδια κριτήρια φιλτραρίσματος που χρησιμοποιεί το πεδίο *Εύρεση* για κείμενο και διορθώσεις. Στην ενότητα *Case*, το κείμενο είναι το όνομα όπως εμφανίζεται στη λίστα και τα φάρμακα είναι τυχόν φάρμακα που έχουν συνταγογραφηθεί στον ασθενή (ή ΔΕΝ έχουν συνταγογραφηθεί).

Ανατρέξτε στην ενότητα *πεδίο "Find" (Εύρεση)* για λεπτομέρειες.

Παράδειγμα: Για να αναζητήσετε έναν ασθενή με το όνομα *John* ή *Joseph*, στον οποίο έχει συνταγογραφηθεί *nux-v*, αλλά ποτέ *sulph*, απλά πληκτρολογήστε:
john / joseph nux-v. -sulph.
(Προσέξτε την τελεία πίσω από τα ονόματα των φαρμάκων!).

Δημιουργία φακέλου υπόθεσης

Μπορείτε να δημιουργήσετε έναν νέο φάκελο υπόθεσης κάνοντας κλικ στο κουμπί *New*.

Αυτό θα εμφανίσει ένα παράθυρο διαλόγου όπου μπορείτε να εισαγάγετε πληροφορίες για τον ασθενή, καθώς και πληροφορίες για το ιστορικό της υπόθεσης.

Επεξεργασία δεδομένων υπόθεσης

Στην ενότητα *Ασθενής*, μπορείτε να συμπληρώσετε όλες τις προσωπικές πληροφορίες που θέλετε να αποθηκεύσετε για τον ασθενή. Πατήστε το κουμπί *Φωτογραφία* για να τραβήξετε μια φωτογραφία. Το μέγεθος της φωτογραφίας αλλάζει αυτόματα. Αφαιρέστε μια υπάρχουσα φωτογραφία με το κουμπί *Clear*.

Εάν το έτος, ο μήνας ή η ημέρα γέννησης του ασθενούς δεν είναι γνωστά, απλά συμπληρώστε 0.

Σε περίπτωση που η ακριβής ημέρα γέννησης δεν είναι γνωστή, αλλά ο ασθενής παρέχει μόνο την τρέχουσα ηλικία, μπορείτε να εισαγάγετε την ηλικία στο πεδίο Έτος γέννησης.

Πληροφορίες για την υπόθεση

Όνοματεπώνυμο	<input type="text" value="Barrett"/>
Όνομα	<input type="text" value="Elizab..."/>
Μεσαίο όνομα	<input type="text" value="Jane"/>
Αρχικά	<input type="text" value="E.J.M."/>
Φύλο	<input type="text" value="Γυναίκα"/>
Έτος γέννησης	<input type="text" value="1950"/> <input type="button" value="−"/> <input type="button" value="+"/>
Μήνας γέννησης	<input type="text" value="7"/> <input type="button" value="−"/> <input type="button" value="+"/>
Ημέρα γέννησης	<input type="text" value="4"/> <input type="button" value="−"/> <input type="button" value="+"/>
Φωτογραφία	

Φωτογραφία Σαφής Περιστροφή

Προσωπικές πληροφορίες Διεύθυνση Διαγνωστικές πληροφορίες Περιπτώσεις ιστορικό της υπόθεσης

Ακύρωση OK

Στην ενότητα *Περίπτωση*, μπορείτε να καταχωρίσετε κάποιες πληροφορίες για το ιστορικό της περίπτωσης, οι οποίες δεν σχετίζονται με τον ίδιο τον ασθενή.

Στην ομάδα *Case groups*, μπορείτε να επιλέξετε μία από τις τυποποιημένες ομάδες ή/και να συμπληρώσετε τα δικά σας ονόματα ομάδων χωρισμένα με κενά ή άνω και κάτω τελεία.

Η ομάδα *Υπόβαθρο περίπτωσης* είναι χρήσιμη εάν αυτή η υπόθεση προέρχεται από ένα σεμινάριο, περιοδικό κ.λπ. και θέλετε να θυμάστε από πού προέρχεται η υπόθεση.

Πληροφορίες για την υπόθεση

Ασθενής



Μελέτη



Σεμινάριο



Άλλες ομάδες

Οι πληροφορίες που εμφανίζονται είναι οι πληροφορίες που περιλαμβάνονται στην υπόθεση

Ακύρωση OK

Άνοιγμα μιας υπόθεσης

Μπορείτε να ανοίξετε ένα υπάρχον αρχείο υπόθεσης επιλέγοντάς το στη λίστα και, στη συνέχεια, κάνοντας κλικ στο κουμπί *Άνοιγμα*. Μπορείτε επίσης να κάνετε διπλό κλικ στην καταχώρηση στη λίστα. Όταν δημιουργείτε μια νέα υπόθεση, ανοίγει αυτόματα.

Μετά το άνοιγμα ενός φακέλου υπόθεσης, εμφανίζει τα περιεχόμενα που θα περιμένατε κανονικά μέσα σε έναν πραγματικό φάκελο υπόθεσης:

- ένα κομμάτι χαρτί με πληροφορίες για τον ασθενή,
- ένα έντυπο με συνταγές,
- ένα έντυπο με επισκόπηση όλων των αναλύσεων στον φάκελο της υπόθεσης,

Παράδειγμα:

Πληροφορίες για τον ασθενή

◀

Όνομα Barrett, Elizabeth Jane (E.J.M.)

Φύλο Θηλυκό

Ημερομηνία γέννησης 4 Ιουλίου 1950 (72)

Διεύθυνση 379 San Vicente blvd
CA 90049 Santa Monica, LA
USA

Τηλ. σπίτι 310-442-8447

Τηλ. γραφείο

Τηλ. κινητό

Email lisabarret50@gmail.com (...)

Σύζυγος Bill

Παιδιά Jane, Peter

5 Αυγ 2006	sep	C200	
Ιουλ 2005	arn	C30	Repeat until brui (...)
Απρ 2003	dros	C30	

Διαθέσιμες αναλύσεις

Ημερομηνία	Περιγραφή
5 Ιαν 2009	Grief remains, eczema from youth g (...)
2 Φεβ 2008	Grief after death mother
3 Νοε 2007	
5 Αυγ 2006	

Βιβλίο Βρείτε το Υπόθεση Ανάλυση MM


Για να κλείσετε μια ανοιχτή υπόθεση, κάντε κλικ στο μικρό βέλος ◀ στην επάνω αριστερή γωνία. (Επιλογή αναδυόμενου μενού *Κλείστε την υπόθεση*).

Διαχείριση συνταγών

Για να προσθέσετε μια νέα συνταγή, κάντε διπλό κλικ στην κενή γραμμή στην κορυφή των συνταγών. (Επιλογή αναδυόμενου μενού *Προσθέστε συνταγή*).

Θα εμφανιστεί ένα νέο παράθυρο διαλόγου, όπου μπορείτε να καταχωρίσετε ορισμένες πληροφορίες σχετικά με τη συνταγή:

Συνταγή

Αντιμετώπιση 
Phosphoricum acidum
Ισχύς
Αντιδράσεις

Οδηγίες

Σημειώσεις

Έτος	2023	<input type="text" value="-"/>	<input type="text" value="+"/>
Μήνας	3	<input type="text" value="-"/>	<input type="text" value="+"/>
Ημέρα	4	<input type="text" value="-"/>	<input type="text" value="+"/>

Ακύρωση OK

Εάν ο μήνας ή η ημέρα δεν είναι γνωστές, συμπληρώστε απλώς 0.

Διαγράψτε μια συνταγή επιλέγοντάς την στη λίστα και, στη συνέχεια, Διαγραφή συνταγής. (Επιλογή αναδυόμενου μενού *Διαγραφή συνταγής*).

Επεξεργαστείτε μια συνταγή κάνοντας διπλό κλικ στην καταχώριση στη λίστα. (Επιλογή αναδυόμενου μενού *Επεξεργασία συνταγής*).

Διαχείριση αναλύσεων

Μπορείτε να προσθέσετε μια νέα ανάλυση με μια επιλογή μενού ή να κάνετε διπλό κλικ στην κενή γραμμή στην κορυφή του ευρετηρίου αναλύσεων. (Επιλογή αναδυόμενου μενού *Προσθήκη ανάλυσης*).

Θα εμφανιστεί ένα νέο παράθυρο διαλόγου, όπου μπορείτε να εισάγετε ορισμένες πληροφορίες σχετικά με την ανάλυση:

Ανάλυση

Περιγραφή

Διάγνωση

Σημειώσεις

Έτος	2023	<input type="button" value="−"/>	<input type="button" value="+"/>
Μήνας	3	<input type="button" value="−"/>	<input type="button" value="+"/>
Ημέρα	4	<input type="button" value="−"/>	<input type="button" value="+"/>

[Ακύρωση](#) [OK](#)

Εάν ο μήνας ή η ημέρα δεν είναι γνωστές, συμπληρώστε απλώς 0.

Διαγράψτε μια ανάλυση επιλέγοντάς την στη λίστα και, στη συνέχεια, Διαγραφή ανάλυσης. (Επιλογή αναδυόμενου μενού *Διαγραφή ανάλυσης*).

Επεξεργαστείτε μια ανάλυση κάνοντας διπλό κλικ στην καταχώρηση στη λίστα. (Επιλογή αναδυόμενου μενού *Επεξεργασία ανάλυσης*).
Αν θέλετε να αντιγράψετε μια ανάλυση, ως βάση για μια νέα ανάλυση, χρησιμοποιήστε τη λειτουργία Διπλότυπο ανάλυσης. (Επιλογή αναδυόμενου μενού *Ανάλυση αντιγράφων*).

Για να μετακινήσετε μια ανάλυση σε άλλη περίπτωση, χρησιμοποιήστε την επιλογή του μενού Μετακίνηση ανάλυσης σε περίπτωση. (Επιλογή αναδυόμενου μενού *Μετακινήστε την ανάλυση στην περίπτωση...*).

Εάν κάνετε κλικ σε μία από τις αναλύσεις του καταλόγου, η ανάλυση αυτή γίνεται εκείνη που χρησιμοποιείται από την ενότητα *Ανάλυση* (βλ. ενότητα *Ανάλυση*).

Εκτύπωση

Μπορείτε να εκτυπώσετε την υπόθεσή σας ή τμήματα αυτής. (Επιλογή αναδυόμενου μενού *Εκτύπωση*).

Η εκτύπωση μιας υπόθεσης είναι δυνατή μόνο αφού την ανοίξετε.

Ένα παράθυρο διαλόγου σας επιτρέπει να επιλέξετε τι θέλετε να εκτυπώσετε:

Επιλογές εκτύπωσης

Τι να εκτυπώσετε

Κάλυμμα θήκης



Αναλύσεις

Τρέχουσα

Λεπτομέρειες ανάλυσης



Ρουμπρίκες και διορθωτικά μέτρα



Επιλογές εκτύπωσης

Χρώμα



Υψηλή ανάλυση



Ακύρωση OK

Κάλυμμα θήκης

Εάν επιλέξετε αυτή την επιλογή, η πρώτη σελίδα της εκτύπωσης θα περιέχει πληροφορίες για τον ασθενή, καθώς και μια επισκόπηση των συνταγών.

Τρέχουσα ανάλυση

Επιλέξτε αυτή την επιλογή εάν θέλετε να εκτυπώσετε μόνο την τρέχουσα επιλεγμένη ανάλυση, με τις ρυθμίσεις όπως αυτές χρησιμοποιούνται στην ενότητα *Ανάλυση*.

Δεν υπάρχουν αναλύσεις

Επιλέξτε αυτή την επιλογή εάν δεν θέλετε να εκτυπώσετε καμία από τις αναλύσεις (μόνο το εξώφυλλο της υπόθεσης).

Λεπτομέρειες ανάλυσης

Εάν επιλέξετε αυτή την επιλογή, θα εκτυπωθούν οι πληροφορίες που καταχωρήσατε για κάθε ανάλυση (διάγνωση, σημειώσεις).

Ρουμπρίκες και διορθωτικά μέτρα

Εάν επιλέξετε αυτή την επιλογή, κάθε εκτύπωση ανάλυσης θα περιέχει μια επισκόπηση όλων των διορθώσεων στις ρουμπρίκες που χρησιμοποιούνται στην ανάλυση.

Παρακαλείστε να σημειώσετε ότι, λόγω περιορισμών πνευματικών δικαιωμάτων, θα εκτυπωθούν το πολύ 20 ρουμπρίκες με όλες τις διορθώσεις τους. Εάν εκτυπώσετε περισσότερες από 20 ρουμπρίκες, οι ρουμπρίκες με τις περισσότερες θεραπείες δεν θα αναφέρουν τις θεραπείες τους.

Χρώμα

Εκτύπωση σε χρώμα. Εάν δεν έχει επιλεγεί, η εκτύπωση βελτιστοποιείται για ασπρόμαυρους εκτυπωτές.

Γράψτε σε αρχείο HTML

Επιλέξτε αυτή την επιλογή για να γράψετε σε ένα αρχείο HTML. Αυτή είναι μια βολική μορφή αν θέλετε να αντιγράψετε τμήματα της εξόδου σε άλλα έγγραφα.

Εκτύπωση επισκόπησης πολλαπλών περιπτώσεων

Εάν δεν έχετε ανοίξει μια υπόθεση, μπορείτε να εκτυπώσετε μια επισκόπηση πολλαπλών υποθέσεων. (Επιλογή αναδυόμενου μενού *Εκτύπωση*).


Αυτό μπορεί, για παράδειγμα, να είναι πρακτικό αν θέλετε να δημιουργήσετε μια λίστα για έναν συνάδελφο που παρακολουθεί τους ασθενείς σας. Θα μπορούσατε στη συνέχεια να συντάξετε έναν κατάλογο με τα ονόματα και τις ημερομηνίες γέννησης των ασθενών που έχετε δει τους τελευταίους 6 μήνες, με έναν κατάλογο συνταγών για φάρμακα.

Οι επιλογές στο παράθυρο διαλόγου εκτύπωσης δεν χρειάζονται περαιτέρω επεξήγηση.

Προστασία με κωδικό πρόσβασης

Οι πληροφορίες των ασθενών σας μπορούν να προστατεύονται από ανεπιθύμητη πρόσβαση από άλλους, ενώ εσείς βρίσκεστε μακριά από τον υπολογιστή σας.

Για το σκοπό αυτό, μπορείτε να ορίσετε έναν κωδικό πρόσβασης.

Εάν έχει οριστεί κωδικός πρόσβασης, θα εμφανιστεί ένα νέο κουμπί  στην ενότητα *Case*.

Όταν πατήσετε αυτό το κουμπί, η μονάδα θήκης θα κλειδωθεί αμέσως και για να την ανοίξετε πρέπει να εισαγάγετε τον κωδικό πρόσβασης.

Είναι επίσης δυνατό να κλειδώσετε αυτόματα τις πληροφορίες της υπόθεσης, αφού δεν έχετε χρησιμοποιήσει το πρόγραμμα για κάποιο χρονικό διάστημα.

Ο χρόνος πριν από το αυτόματο κλείδωμα μπορεί να ρυθμιστεί από εσάς, στις ρυθμίσεις *Preferences*.

Εάν ορίσετε το χρόνο σε 0 λεπτά, δεν θα γίνει αυτόματο κλείδωμα.

Να είστε πολύ προσεκτικοί όταν ορίζετε έναν κωδικό πρόσβασης. Εκτός από εσάς, κανείς άλλος δεν γνωρίζει τον κωδικό πρόσβασής σας. Αν ξεχάσετε τον κωδικό πρόσβασής σας, είναι σαν να χάνετε τα κλειδιά του σπιτιού σας- δεν έχετε πλέον πρόσβαση.

Αρχειοθέτηση και διαγραφή

Αρχειοθέτηση περιπτώσεων

Εάν δεν θέλετε πλέον να εμφανίζεται μια υπόθεση στη λίστα των υποθέσεών σας, μπορείτε να την αρχειοθετήσετε.

Μετά την αρχειοθέτηση μιας υπόθεσης, αυτή θα εμφανίζεται στην ομάδα *Archived*.

Ενώ έχει αρχειοθετηθεί, μπορείτε ακόμα να ανοίξετε την υπόθεση. Εάν κάνετε οποιαδήποτε αλλαγή στην υπόθεση, αυτή αφαιρείται αυτόματα από την ομάδα *Archived* και τοποθετείται ξανά μαζί με τις άλλες ενεργές υποθέσεις σας.

Μπορείτε να αρχειοθετήσετε πολλαπλές παλαιότερες υποθέσεις. (Επιλογή αναδυόμενου μενού *Αρχείο παλαιών υποθέσεων*).

Στο παράθυρο διαλόγου που ανοίγει, μπορείτε να καθορίσετε έναν αριθμό μηνών. Μια λίστα εμφανίζει όλες τις υποθέσεις που δεν έχουν τροποποιηθεί για τον συγκεκριμένο αριθμό μηνών. Στη συνέχεια μπορείτε να αρχειοθετήσετε όλες τις υποθέσεις που είναι επιλεγμένες στη λίστα.

Διαγραφή φακέλου υπόθεσης

Εάν δεν θέλετε πλέον να διατηρήσετε έναν φάκελο υπόθεσης, μπορείτε να τον διαγράψετε.

Μια υπόθεση μπορεί να διαγραφεί μόνο μετά την αρχειοθέτησή της.

Είναι επίσης δυνατό να διαγράφονται αυτόματα παλαιότερες αρχειοθετημένες υποθέσεις. Υπάρχει σχετική επιλογή στις ρυθμίσεις *Preferences*. Από προεπιλογή, οι αρχειοθετημένες υποθέσεις δεν διαγράφονται αυτόματα.

Αυτόματα αντίγραφα ασφαλείας

Εάν διαγράψατε ακούσια ένα αρχείο υπόθεσης, μπορείτε να το επαναφέρετε από ένα αντίγραφο ασφαλείας.

Τα αντίγραφα ασφαλείας δημιουργούνται αυτόματα.

- Κάθε μέρα, τον τελευταίο μήνα.
- Κάθε μήνα, τον τελευταίο χρόνο.
- Μετά από ένα έτος, ένα αντίγραφο ασφαλείας αφαιρείται οριστικά.
- Σημειώστε ότι τα αντίγραφα ασφαλείας αποθηκεύονται τοπικά στον υπολογιστή σας.

Διακομιστής Cloud

Εισαγωγή

Σε περίπτωση που χρησιμοποιείτε περισσότερους από έναν υπολογιστές για το ιατρείο σας, μπορεί να θέλετε να διατηρείτε τις πληροφορίες των υποθέσεών σας συγχρονισμένες μεταξύ τους.

Με αυτόν τον τρόπο, θα έχετε πάντα ενημερωμένες πληροφορίες για τις υποθέσεις σας, όπου κι αν εργάζεστε. Ακόμη και αν βρίσκεστε στο δρόμο, με το τηλέφωνο ή το tablet σας.

Ο Cloud Server μας προσφέρει έναν ευέλικτο και εύκολο μηχανισμό για τον αυτόματο συγχρονισμό των υποθέσεών σας.

Σε αντίθεση με πολλές άλλες λύσεις Cloud, μπορείτε να χρησιμοποιήσετε το *Complete Dynamics* τόσο με όσο και χωρίς σύνδεση στο διαδίκτυο.

Χωρίς σύνδεση στο διαδίκτυο, όλες οι υποθέσεις σας αποθηκεύονται τοπικά στη συσκευή σας. Όλες οι αλλαγές που κάνετε αποθηκεύονται τοπικά.

Όταν υπάρχει διαθέσιμη σύνδεση στο διαδίκτυο, οι υποθέσεις σας μπορούν να συγχρονιστούν αυτόματα μέσω του διακομιστή Cloud.

Αν κάνετε αλλαγές σε περιπτώσεις σε διαφορετικές συσκευές, ενώ δεν είστε συνδεδεμένοι στο διαδίκτυο, αυτό δεν έχει καμία διαφορά. Όταν η σύνδεση με τον διακομιστή Cloud είναι διαθέσιμη, όλες οι αλλαγές που κάνετε στις διάφορες συσκευές μπορούν να συγχωνευθούν. Ακόμα και αν δουλεύατε στην ίδια υπόθεση.

Τι κάνει ο Cloud Server

Σκοπός του Cloud Server είναι να διατηρεί τις υποθέσεις σας πανομοιότυπες σε όλες τις συσκευές που χρησιμοποιούν αυτή την υπηρεσία.

Ό,τι προσθέτετε σε μια συσκευή, θα προστεθεί και στις άλλες συσκευές.

Ό,τι αλλάζετε σε μια συσκευή, θα αλλάξει και στις άλλες συσκευές.

Ό,τι διαγράφετε σε μια συσκευή, θα διαγραφεί και στις άλλες συσκευές.

Η αρχειοθέτηση μιας υπόθεσης συνεπάγεται ότι θα αρχειοθετηθεί και στις άλλες συσκευές.

Τα πλεονεκτήματα της χρήσης του Cloud Server

- Οι υποθέσεις σας είναι ενημερωμένες μετά τον αυτόματο συγχρονισμό, ανεξάρτητα από τη συσκευή που χρησιμοποιείτε.
- Λειτουργεί με όλες τις συσκευές που περιλαμβάνονται στην άδειά σας.
- Μπορείτε να εργαστείτε χωρίς σύνδεση στο διαδίκτυο.
- Ο συγχρονισμός γίνεται αυτόματα μόλις είναι διαθέσιμο το διαδίκτυο.
- Υπάρχει πάντα ένα αντίγραφο των υποθέσεών σας, σε περίπτωση που ο υπολογιστής σας πεθάνει.

Για ποιες συσκευές θα πρέπει να χρησιμοποιήσω τον Cloud Server

Αυτή είναι δική σας επιλογή.

Εάν χρησιμοποιείτε έναν υπολογιστή, ο Διακομιστής Cloud μπορεί να χρησιμοποιηθεί για την εξασφάλιση ενός αντιγράφου των υποθέσεών σας. Σε περίπτωση που ο υπολογιστής σας πεθάνει, οι υποθέσεις μπορούν να μεταφερθούν αυτόματα στον νέο σας υπολογιστή.

Εάν χρησιμοποιείτε δύο ή περισσότερες συσκευές, ο Cloud Server μπορεί να εφαρμόσει τις αλλαγές που πραγματοποιήσατε σε μία συσκευή στις άλλες συσκευές.

Εσείς αποφασίζετε για κάθε συσκευή που χρησιμοποιείτε, αν θα πρέπει να χρησιμοποιεί τον Cloud Server ή όχι. Για παράδειγμα, θα μπορούσατε να χρησιμοποιήσετε τον Cloud Server για τους υπολογιστές στο σπίτι και στο γραφείο σας, αλλά όχι για το τηλέφωνό σας.

Ασφάλεια και προστασία της ιδιωτικής ζωής

Γνωρίζουμε ότι η ασφάλεια και το απόρρητο είναι εξαιρετικά σημαντικά.

Ασφάλεια

Τα δεδομένα της υπόθεσής σας προστατεύονται πολύ καλά.

- Η πρόσβαση στον Cloud Server είναι δυνατή μόνο από μια συσκευή που διαθέτει έγκυρη άδεια χρήσης στο όνομά σας.
- Καμία άλλη συσκευή δεν έχει πρόσβαση στις υποθέσεις σας.
- Απαιτείται ένας επιπλέον κωδικός πρόσβασης, τον οποίο μόνο εσείς γνωρίζετε.
- Η σύνδεση με τον διακομιστή είναι κρυπτογραφημένη.

Απόρρητο

Δεν είστε υποχρεωμένοι να χρησιμοποιήσετε τον Cloud Server μας. Καταλαβαίνουμε πολύ καλά ότι ίσως δεν θέλετε οι πληροφορίες των ασθενών σας να αποθηκεύονται κάπου σε έναν απομακρυσμένο υπολογιστή.

Είναι αποκλειστικά δική σας απόφαση αν θα χρησιμοποιήσετε τον Cloud Server ή όχι.

Σεβόμαστε πλήρως την ιδιωτική ζωή σας και των ασθενών σας.

Δεν θα χρησιμοποιήσουμε ή θα επεξεργαστούμε τα δεδομένα σας με οποιονδήποτε τρόπο. Το μόνο που κάνει ο Cloud Server είναι να το αντιγράφει από και προς τις συσκευές σας.

Ρύθμιση του διακομιστή Cloud

Για να αρχίσετε να χρησιμοποιείτε μια συσκευή με τον Cloud Server, πρέπει πρώτα να την ενεργοποιήσετε.

Η ενεργοποίηση γίνεται στο *Προτιμήσεις*, ενότητα *Περίπτωση*. Εδώ μπορείτε να επιλέξετε την επιλογή *Use Cloud Server*.

Εάν είναι η πρώτη φορά που ενεργοποιείτε τον Cloud Server, καθοδηγηίστε αυτόματα να δημιουργήσετε το PIN που προστατεύει τα δεδομένα της υπόθεσής σας. Μπορείτε πάντα να αλλάξετε αυτό το PIN αργότερα.

Μην ξεχάσετε το Cloud PIN σας, θα το χρειαστείτε όταν ενεργοποιήσετε μια άλλη συσκευή.

Κατάσταση Cloud Server

Στο επάνω μέρος της σελίδας στην ενότητα *Case*, ένα εικονίδιο υποδεικνύει την κατάσταση της σύνδεσης με τον διακομιστή.

☁ Ο Cloud Server είναι διαθέσιμος.

☁ Ανακοίνωση σε εξέλιξη.

✖ Δεν υπάρχει σύνδεση στο διαδίκτυο ή ο διακομιστής είναι προσωρινά εκτός σύνδεσης.

εάν δεν εμφανίζεται κανένα εικονίδιο, ο Cloud Server δεν έχει ακόμη ρυθμιστεί.

Όταν κάνετε κλικ στο εικονίδιο, ο συγχρονισμός πραγματοποιείται αμέσως.

Περιορισμοί

Ο σκοπός του Cloud Server είναι να εφαρμόζει όλες τις αλλαγές που γίνονται σε μια συσκευή σε όλες τις άλλες συσκευές. Αλλά αυτό δεν είναι πάντα δυνατό.

Θα σας βοηθήσει να κατανοήσετε ποιοι είναι οι περιορισμοί.

Ειδικά όταν εργάζεστε εκτός σύνδεσης, μπορεί να συμβεί να γίνουν αλλαγές στην ίδια υπόθεση σε διαφορετικές συσκευές πριν από την αποκατάσταση της σύνδεσης με τον Cloud Server. Κανονικά, αυτό σπάνια θα αποτελούσε πρόβλημα.

Οι πληροφορίες μιας υπόθεσης αποτελούνται από διάφορα ανεξάρτητα στοιχεία:

- Οι πληροφορίες σχετικά με τον ασθενή.
- Οι πληροφορίες σχετικά με την υπόθεση.
- Κάθε ανάλυση.
- Κάθε συνταγή θεραπείας.

Μπορείτε να κάνετε αλλαγές σε ένα από αυτά τα στοιχεία και αλλαγές σε ένα άλλο στοιχείο σε μια άλλη συσκευή. Αλλά αν, για παράδειγμα, αλλάξετε την ίδια ανάλυση σε δύο συσκευές, θα αποθηκευτεί μόνο η τελευταία αλλαγή. Αν αλλάξετε μια ανάλυση σε μια συσκευή και μια άλλη ανάλυση σε μια άλλη συσκευή, αυτό δεν θα αποτελέσει πρόβλημα. Ή αν προσθέσετε μια συνταγή θεραπείας σε μια συσκευή και μια άλλη συνταγή θεραπείας σε μια άλλη συσκευή, αυτό δεν θα είναι πρόβλημα.

Αντίγραφο ασφαλείας

Οι υποθέσεις που είναι αποθηκευμένες στον διακομιστή Cloud είναι αντίγραφο των υποθέσεων στη συσκευή σας. Τα αρχικά δεδομένα βρίσκονται στη συσκευή σας.

Είστε πάντα υπεύθυνοι για τη δημιουργία αντιγράφων ασφαλείας του υπολογιστή σας.

Κοινή χρήση υποθέσεων

Μοιραστείτε τις υποθέσεις σας με συναδέλφους

Σε πολλές περιπτώσεις, ίσως θελήσετε να δώσετε μια από τις υποθέσεις ή/και τις αναλύσεις σας σε έναν συνάδελφο, έναν συμφοιτητή, έναν καθηγητή, ή ίσως να τη δημοσιεύσετε σε ένα φόρουμ στο Διαδίκτυο.

Η *Complete Dynamics* σας προσφέρει τη δυνατότητα εξαγωγής μιας υπόθεσης, πλήρους ή μερικής, σε αρχείο. Αυτό το αρχείο μπορεί στη συνέχεια να δοθεί στον συνάδελφό σας και να εισαχθεί στον υπολογιστή του. Ο συνάδελφός σας δεν χρειάζεται άδεια *Practitioner Edition* για αυτό, με τη δωρεάν *Browser Edition* το αρχείο μπορεί επίσης να εισαχθεί και να εξεταστεί.

Η κοινή χρήση περιστατικών μπορεί επίσης να γίνει ανώνυμα, διασφαλίζοντας έτσι το προσωπικό απόρρητο του ασθενούς σας και εσάς. Ο τρόπος εξαγωγής και εισαγωγής περιγράφεται παρακάτω. Πρώτα θα εξετάσουμε ένα άλλο σημαντικό χαρακτηριστικό της κοινής χρήσης υποθέσεων.

Συγχρονισμός των υποθέσεών σας μεταξύ πολλαπλών υπολογιστών

Ο χειροκίνητος συγχρονισμός είναι σχετικός μόνο εάν έχετε επιλέξει να μην χρησιμοποιήσετε τον αυτόματο συγχρονισμό μέσω του διακομιστή Cloud.

Με την κοινή χρήση θήκης, έχετε δύο ισχυρές επιλογές για να μεταφέρετε θήκες από έναν υπολογιστή σε έναν άλλο.

Ο ευκολότερος τρόπος είναι να εξαγάγετε ένα πλήρες αντίγραφο της βάσης δεδομένων των υποθέσεών σας σε έναν υπολογιστή και να το εισαγάγετε στον άλλο υπολογιστή.

Αυτό αντικαθιστά όλες τις πληροφορίες περίπτωσης που είναι αποθηκευμένες στον άλλο υπολογιστή.

Αυτή η επιλογή μπορεί επίσης να χρησιμοποιηθεί για την τακτική δημιουργία αντιγράφου ασφαλείας της βάσης δεδομένων των υποθέσεών σας.

Ο πιο προηγμένος τρόπος είναι να εξαγάγετε μόνο τις περιπτώσεις που έχουν τροποποιηθεί σε έναν υπολογιστή και να τις εισάγετε στον δεύτερο. Σε αυτή την περίπτωση, μόνο οι τροποποιημένες πληροφορίες αντιγράφονται και συγχωνεύονται στη βάση δεδομένων του δεύτερου υπολογιστή. Αυτός ο ισχυρός μηχανισμός συγχρονισμού λειτουργεί ακόμη και όταν μια υπόθεση έχει τροποποιηθεί και στους δύο υπολογιστές!

Συγχρονισμός υποθέσεων μεταξύ iPhone και υπολογιστή

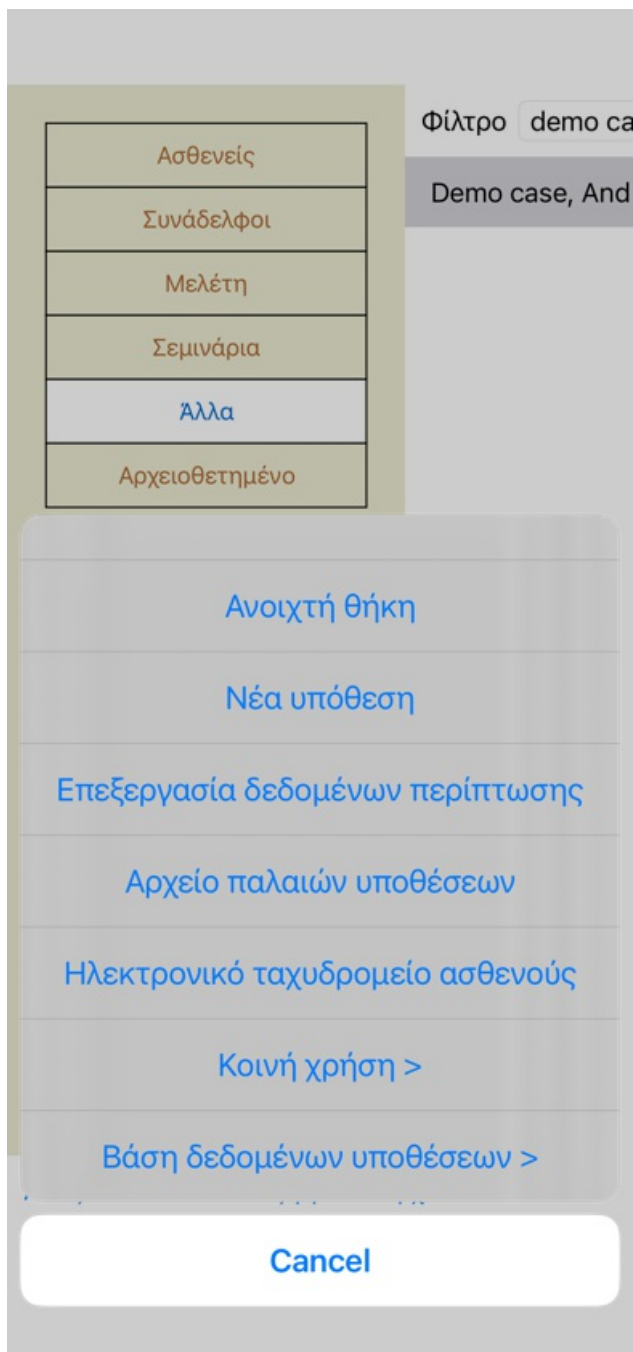
Ο συγχρονισμός υποθέσεων μεταξύ του iPhone και του υπολογιστή σας χρησιμοποιεί ακριβώς τον ίδιο μηχανισμό με τον συγχρονισμό μεταξύ πολλαπλών υπολογιστών. Η διαφορά έγκειται στον τρόπο με τον οποίο τα αρχεία εξαγωγής μετακινούνται από και προς το iPhone.

Μεταξύ δύο υπολογιστών, μπορείτε, για παράδειγμα, να χρησιμοποιήσετε ένα στικ USB για τη μεταφορά του αρχείου. Για το iPhone σας, η μεταφορά αρχείων γίνεται μέσω της εφαρμογής iTunes στον υπολογιστή σας.

Στο iTunes, τα αρχεία μπορούν να αντιγραφούν από και προς το *Complete Dynamics* στο iPhone σας.

Για να το κάνετε αυτό, επιλέξτε το iPhone σας στο iTunes και ανοίξτε την ενότητα Apps. Κάτω από τη λίστα των εφαρμογών, θα δείτε μια λίστα με εφαρμογές που επιτρέπουν την κοινή χρήση αρχείων. Θα πρέπει να δείτε την *Complete Dynamics* σε αυτή τη λίστα. Επιλέξτε την εφαρμογή *Complete Dynamics* App κάνοντας κλικ πάνω της. Στη δεξιά πλευρά της εφαρμογής, υπάρχει μια περιοχή όπου μπορείτε να προσθέσετε ή να διαγράψετε αρχεία. Ένα αρχείο εξαγωγής υπόθεσης που δημιουργήθηκε στο iPhone σας θα βρίσκεται εκεί και μπορεί να αντιγραφεί στον υπολογιστή σας για να εισαχθεί εκεί. Ένα αρχείο εξαγωγής που δημιουργήθηκε στον υπολογιστή σας μπορεί να προστεθεί εδώ και στη συνέχεια θα είναι διαθέσιμο για εισαγωγή στο iPhone σας. Για περισσότερες πληροφορίες, ανατρέξτε στις ενότητες Βοήθειας του iTunes.

Στο iPhone, το αναδυόμενο μενού με τις επιλογές που περιγράφονται στις επόμενες ενότητες μπορεί να ανοίξει στην ενότητα *Case*, στην αριστερή πλευρά της οθόνης.



Εξαγωγή μιας μεμονωμένης περίπτωσης

Για να εξαγάγετε μια μεμονωμένη περίπτωση, ανοίξτε την ενότητα *Case* και επιλέξτε την περίπτωση που θέλετε να εξαγάγετε. Στη συνέχεια, χρησιμοποιήστε την επιλογή *Export current case...* (Επιλογή αναδυόμενου μενού *Κοινή χρήση / Εξαγωγή τρέχουσας υπόθεσης...*).

Ανοίγει ένα παράθυρο διαλόγου, το οποίο σας επιτρέπει να επιλέξετε τα μέρη της υπόθεσης που θέλετε να εξαγάγετε:

Επιλογές εξαγωγής υπόθεσης

Πληροφορίες για τον συγγραφέα



Πληροφορίες για τον ασθενή



Σημειώσεις περίπτωσης



Συνταγές



Αναλύσεις

1 Ιαν 2009-

2 Ιαν 2009-

3 Ιαν 2009-

4 Ιαν 2009-

1 Φεβ 2009

1 Φεβ 2009

1 Μαρ 2009

25 Ιαν 2011-

1 Σεπ 2015-

1 Μαρ 2016

3 Μαρ 2016

Κωδικός πρόσβασης (προαιρετικό)

[Όλα](#) [Κανένα](#) [Ακύρωση](#) [OK](#)

Πληροφορίες για τον συγγραφέα Εάν καταργήσετε την επιλογή αυτή, το όνομά σας δεν θα συμπεριληφθεί στην εξαγωγή.

Πληροφορίες για τον ασθενή Εάν καταργήσετε την επιλογή αυτή, ο ασθενής καθίσταται ανώνυμος. Χρησιμοποιούνται μόνο το φύλο και το έτος γέννησης του ασθενούς.
Εάν αυτή η επιλογή είναι επιλεγμένη, όλες οι προσωπικές πληροφορίες του ασθενούς περιλαμβάνονται στην εξαγωγή.

Σημειώσεις περίπτωσης Με αυτήν την επιλογή επιλεγμένη, οι πληροφορίες ιστορικού της υπόθεσής σας περιλαμβάνονται στην εξαγωγή. (Ιστορικό της υπόθεσης, σημειώσεις και ομάδες).

Συνταγές Με αυτήν την επιλογή επιλεγμένη, οι συνταγές που έχετε εκτελέσει περιλαμβάνονται στην εξαγωγή.

Αναλύσεις Για κάθε ανάλυση της υπόθεσης, μπορείτε να αποφασίσετε αν θέλετε να την εξάγετε ή όχι. Κάντε κλικ σε μια γραμμή για να ενεργοποιήσετε/απενεργοποιήσετε την επιλογή. Τα κουμπιά *Όλα* και *Καμία* μπορούν να χρησιμοποιηθούν για να επιλέξετε όλες ή καμία από τις αναλύσεις, για ευκολότερη επιλογή.

Κωδικός πρόσβασης Εάν εισαγάγετε μια τιμή εδώ, το αρχείο εξαγωγής προστατεύεται με κωδικό πρόσβασης. Για να μπορέσει κάποιος να το εισάγει, πρέπει να γνωρίζει τον κωδικό πρόσβασης. Σας συνιστούμε να χρησιμοποιείτε κωδικό πρόσβασης για κάθε πληροφορία που μοιράζεστε, εκτός από τις ανώνυμες περιπτώσεις που θέλετε να δημοσιεύσετε για όλους στο Διαδίκτυο.

Όταν είστε έτοιμοι, πατήστε το κουμπί *OK* και θα σας ζητηθεί να δώσετε ένα όνομα αρχείου και τη θέση που θα επιλέξετε.

Ένα προεπιλεγμένο όνομα αρχείου είναι ήδη συμπληρωμένο, αλλά μπορείτε να επιλέξετε όποιο όνομα θέλετε.

Εξαγωγή μιας ανάλυσης

Για να εξαγάγετε μια μεμονωμένη ανάλυση, ανοίξτε την υπόθεση που περιέχει την ανάλυση και επιλέξτε την ανάλυση που θέλετε να εξαγάγετε.

Στη συνέχεια, χρησιμοποιήστε την επιλογή Export current analysis... (Επιλογή αναδυόμενου μενού *Κοινή χρήση / Εξαγωγή τρέχουσας ανάλυσης...*).

Ανοίγει ένα παράθυρο διαλόγου που σας επιτρέπει να επιλέξετε ποια μέρη της υπόθεσης θέλετε να εξαγάγετε μαζί με την ανάλυση:

Επιλογές εξαγωγής υπόθεσης

Πληροφορίες για τον συγγραφέα ☒

Πληροφορίες για τον ασθενή ☒

Σημειώσεις περίπτωσης ☒

Κωδικός πρόσβασης (προαιρετικό)

[Ακύρωση](#) [OK](#)

Για τη σημασία των πεδίων, ανατρέξτε στις παραπάνω πληροφορίες.

Εξαγωγή πολλαπλών περιπτώσεων

Μπορείτε να εξαγάγετε πολλαπλές περιπτώσεις σε ένα ενιαίο αρχείο. (Επιλογή αναδυόμενου μενού *Κοινή χρήση / Εξαγωγή πολλαπλών περιπτώσεων...*).

Επιλογές εξαγωγής υπόθεσης

Ασθενείς	Abif, Hiram
Συνάδελφοι	Al-Rashidi, M...
Μελέτη	Andrews, San...
Σεμινάρια	Baker, Charles
Άλλα	Barrett, Eliza...
Αρχειοθετημένο	Boyle, Susan...
	Clappin, Char...
	Clappin, Edw...
	Garrod, Rishi...
	Grinsven, Ed...

Πληροφορίες για τον συγγραφέα ☒

Πληροφορίες για τον ασθενή ☒

Σημειώσεις περίπτωσης ☒

Συνταγές ☒

Κωδικός πρόσβασης

Ακύρωση OK

Στη λίστα με τις περιπτώσεις, επιλέξτε αυτές που θέλετε να εξαγάγετε κάνοντας κλικ πάνω τους.

Εισαγωγή μιας περίπτωσης ή ανάλυσης

Όταν κάποιος άλλος σας έχει δώσει μια υπόθεση ή ένα αρχείο εξαγωγής ανάλυσης, μπορείτε εύκολα να το εισαγάγετε με την επιλογή Εισαγωγή του μενού. (Επιλογή αναδυόμενου μενού *Κοινή χρήση / Εισαγωγή...*).

Σας ζητείται το αρχείο που θέλετε να εισαγάγετε.

Αφού επιλέξετε το αρχείο, εισάγεται στη βάση δεδομένων σας. Σε περίπτωση που το αρχείο προστατεύεται με κωδικό πρόσβασης, σας ζητείται πρώτα ο κωδικός πρόσβασης.

Μπορείτε να βρείτε την εισαγόμενη υπόθεση στην ομάδα *Συνάδελφοι* αν το όνομα του συγγραφέα υπήρχε στο αρχείο, διαφορετικά θα τη βρείτε στην ομάδα *Άλλοι*. Μετά το άνοιγμα της υπόθεσης, μπορείτε εύκολα να αλλάξετε τις πληροφορίες της υπόθεσης ή να μεταφέρετε μια ανάλυση σε μια από τις άλλες υποθέσεις σας.

Εξαγωγή ολόκληρης της βάσης δεδομένων των υποθέσεών σας

Όταν εξαγάγετε ολόκληρη τη βάση δεδομένων των υποθέσεών σας, μπορεί να εισαχθεί μόνο σε υπολογιστή που διαθέτει άδεια χρήσης που έχει καταχωρηθεί στο όνομά σας.

Για να εξαγάγετε ολόκληρη τη βάση δεδομένων των υποθέσεών σας, χρησιμοποιήστε την επιλογή *Export complete Case Database...* (Επιλογή αναδυόμενου μενού *Κοινή χρήση / Εξαγωγή πλήρους βάσης δεδομένων υποθέσεων...*).

Ανοίγει ένα παράθυρο διαλόγου που σας επιτρέπει να δώσετε έναν κωδικό πρόσβασης για την προστασία αυτού του αρχείου (συνιστάται ιδιαίτερα).

Επιλογές εξαγωγής υπόθεσης

Για την προστασία του απορ
χρησιμοποιήστε έναν κωδικό

Κωδικός πρόσβασης

Ακύρωση OK

Αφού πατήσετε το κουμπί *OK*, θα σας ζητηθεί το όνομα και η τοποθεσία του αρχείου.
Μεταφέρετε το αρχείο σε έναν άλλο υπολογιστή, και εκεί κάντε Import.

Εξαγωγή τροποποιημένων περιπτώσεων

Η εξαγωγή τροποποιημένων υποθέσεων είναι ο πιο ευέλικτος τρόπος συγχρονισμού των πληροφοριών υποθέσεων μεταξύ πολλαπλών υπολογιστών.

Για να εξαγάγετε τροποποιήσεις, χρησιμοποιήστε την επιλογή μενού Εξαγωγή τροποποιημένων περιπτώσεων. (Επιλογή αναδυόμενου μενού *Κοινή χρήση / Εξαγωγή τροποποιημένων περιπτώσεων...*).

Ανοίγει ένα παράθυρο διαλόγου, το οποίο σας επιτρέπει να καθορίσετε τι πρέπει να συγχρονιστεί:

Επιλογές εξαγωγής υπόθεσης

Τελευταίος συγχρονισμός

Εκτελέστηκε στο

3/4/23

Αριθμός επιλεγμένων περιπτώσεων 12

Για την προσ-
χρησιμοποίηση

Κωδικός πρόσβασης

Λεπτομέρειες [Ακύρωση](#) [OK](#)

Από προεπιλογή, συμπληρώνεται η ημερομηνία του τελευταίου συγχρονισμού. Σε περίπτωση που θέλετε να συγχρονίσετε όλες τις τροποποιήσεις μετά από άλλη ημερομηνία και ώρα, απλώς αλλάξτε την τιμή.
Για να έχετε μια γενική εικόνα των υποθέσεων που θα συμπεριληφθούν στην εξαγωγή, πατήστε το κουμπί *Details...* για να εμφανιστεί μια λίστα με τις υποθέσεις και τους χρόνους τελευταίας τροποποίησής τους.

Εισαγωγή τροποποιημένων περιπτώσεων

Οι τροποποιημένες περιπτώσεις μπορούν να εισαχθούν σε άλλο υπολογιστή. (Επιλογή αναδυόμενου μενού *Κοινή χρήση / Εισαγωγή...*).
Αφού επιλέξετε το αρχείο, ανοίγει ένα παράθυρο διαλόγου με πληροφορίες για τις ενέργειες συγχρονισμού που απαιτούνται:

Επιλογές για την εισαγωγή τροποποιημένων...

Νέο - 5 Ιαν 2014 - Holiday, Jimmy - 1942

Merge - 6 Ιαν 2014 - St.Clair, Bonnie - 1970

Αντικαταστήστε το - 6 Ιαν 2014 - Eastwood,...

Νέο - 6 Ιαν 2014 - Baker, Charles - 1950

Νέο - 7 Ιαν 2014 - Smarting, All - 1962

Merge - 7 Ιαν 2014 - Williams, Charita - 1970

Αγνοήστε το - 20 Ιαν 2014 - Underwood, Sa...

[Αγνοήστε το](#) [Νέο](#) [Αντικαταστήστε το](#) [Συγχώνευση E](#)

[Ακύρωση](#) [ΟΚ](#)

Το σημαντικό μέρος εδώ είναι η αριστερή στήλη. Αυτή η στήλη μπορεί να έχει τέσσερις διαφορετικές τιμές:

<i>Νέο</i>	Η υπόθεση δεν υπάρχει στην τοπική βάση δεδομένων. Θα δημιουργηθεί πρόσφατα.
<i>Αντικαταστήστε το</i>	Η υπόθεση δεν έχει τροποποιηθεί στην τοπική βάση δεδομένων, αλλά η έκδοση στο αρχείο εξαγωγής είναι νεότερη. Θα αντικατασταθεί με τις νέες πληροφορίες.
<i>Συγχώνευση</i>	Η υπόθεση έχει τροποποιηθεί και στους δύο υπολογιστές. Οι πληροφορίες στα αρχεία εξαγωγής συγχωνεύονται με τις πληροφορίες στην τοπική βάση δεδομένων. Δεν αντικαθίστανται οι υπάρχουσες πληροφορίες, αλλά αντιγράφονται νέες πληροφορίες.
<i>Αγνοήστε το</i>	Αυτή η περίπτωση δεν φαίνεται να έχει τροποποιηθεί σε κανέναν από τους δύο υπολογιστές. Τίποτα δεν γίνεται.

Μπορείτε να τροποποιήσετε την ενέργεια για οποιαδήποτε από τις περιπτώσεις της λίστας. Επιλέξτε έναν αριθμό περιπτώσεων κάνοντας κλικ πάνω τους και, στη συνέχεια, πατήστε οποιοδήποτε από τα κουμπιά *Αγνοήστε*, *Νέα*, *Αντικατάσταση*, ή *Συγχώνευση*. Πατώντας το κουμπί *Επαναφορά* θα επαναφέρετε όλες τις ενέργειες στην αρχική τους ρύθμιση.

Όταν μια ενέργεια έχει οριστεί ρητά στη διεύθυνση *New*, η υπόθεση θα αντιγραφεί ως νέα υπόθεση, ακόμη και αν υπάρχει ήδη παρόμοια υπόθεση στην τοπική βάση δεδομένων. Μπορείτε να το κάνετε αυτό όταν έχετε αμφιβολίες, μετά την εισαγωγή θα δείτε δύο περιπτώσεις με το ίδιο όνομα, τις οποίες μπορείτε να επαληθεύσετε μόνοι σας. Κανονικά, αυτό δεν είναι ποτέ απαραίτητο, η επιλογή *Merge* δεν θα πετάξει καμία πληροφορία.

Αυτόματα αντίγραφα ασφαλείας

Προκειμένου να διευκολυνθεί η δημιουργία αντιγράφων ασφαλείας, το πρόγραμμα δημιουργεί αυτόματα μια πλήρη εξαγωγή της βάσης δεδομένων των υποθέσεων μία φορά κάθε μέρα. Αυτά τα αντίγραφα ασφαλείας διατηρούνται για τις τελευταίες 7 ημέρες. Με αυτό μπορείτε να δημιουργήσετε τα δικά σας αντίγραφα ασφαλείας, χωρίς να χρειάζεται να γνωρίζετε πού αποθηκεύει το πρόγραμμα τις εσωτερικές του βάσεις δεδομένων. Σε περίπτωση που θέλετε να μάθετε περισσότερα σχετικά με το πού βρίσκονται τα αντίγραφα ασφαλείας και πώς να τα επαναφέρετε σε περίπτωση έκτακτης ανάγκης, επικοινωνήστε με το τμήμα υποστήριξης.

Ενότητα ανάλυσης

Γρήγορη εκκίνηση

Για τους ανυπόμονους ανάμεσά σας...

Σας συμβουλεύουμε να διαβάσετε τις ενότητες της Βοήθειας για την ανάλυση, επειδή λίγες πληροφορίες θα κάνουν την εργασία σας πολύ πιο αποτελεσματική.
Αν θέλετε να το διαβάσετε αργότερα και να ξεκινήσετε αμέσως, αυτή η περίληψη θα σας βοηθήσει να ξεκινήσετε μέσα σε ένα λεπτό.

Ξεκινήστε με μια υπόθεση ή όχι

Σε πολλές περιπτώσεις μια ανάλυση γίνεται επειδή σχετίζεται με έναν ασθενή και ίσως θέλετε να την κρατήσετε για μελλοντική αναφορά.

Σε αυτή την περίπτωση, είναι σκόπιμο να δημιουργήσετε πρώτα μια υπόθεση ή να ανοίξετε μια υπάρχουσα υπόθεση, επειδή η ανάλυσή σας αποθηκεύεται στο σωστό μέρος.

Μόλις ανοίξει μια υπόθεση, μπορεί εύκολα να προστεθεί μια νέα ανάλυση σε αυτήν.

Για λεπτομερείς πληροφορίες σχετικά με τον τρόπο οργάνωσης των υποθέσεων και των αναλύσεών σας, διαβάστε την ενότητα *Ενότητα υποθέσεων*.

Αν θέλετε απλώς να κάνετε μια γρήγορη ανάλυση, χωρίς το πλαίσιο μιας πραγματικής υπόθεσης, απλά μην ανοίξετε ή δημιουργήσετε μια υπόθεση, και θα δημιουργηθεί αυτόματα μια προεπιλεγμένη υπόθεση (με όνομα *Unnamed case*) και η ανάλυση θα αποθηκευτεί εκεί. Η ανάλυση μπορεί να βρεθεί στην εν λόγω υπόθεση με την ένδειξη της σημερινής ημερομηνίας.

Προσθήκη ρουμπρίκας

Η προσθήκη μιας ρουμπρίκας στην ανάλυσή σας είναι εύκολη.

Αρχικά επιλέξτε τη ρουμπρίκα στην ενότητα *Βιβλίο*. Μια ρουμπρίκα είναι επιλεγμένη όταν επισημαίνεται με έντονο κίτρινο χρώμα.

Στη συνέχεια, κάντε κλικ και κρατήστε πατημένο το κουμπί της ρουμπρίκας, για να ανοίξει το αναδυόμενο μενού. (Επιλογή αναδυόμενου μενού *Προσθήκη ρουμπρίκας στην ανάλυση*).

Για να βρείτε τη σωστή ρουμπρίκα, η ενότητα *Find* μπορεί να σας βοηθήσει.

Δημιουργία ανάλυσης

Άνοιγμα της ενότητας ανάλυσης

Μεταβείτε στην ενότητα Analysis κάνοντας κλικ στην καρτέλα *Analysis*.

Αν υποθέσουμε ότι έχετε ήδη ανοίξει μια υπόθεση και έχετε επιλέξει μια ανάλυση, η οθόνη θα μοιάζει κάπως έτσι:

εκφράζονται με λίγες ρουμπρίκες, ενώ άλλα Συμπτώματα εκφράζονται με μεγάλο αριθμό ρουμπρίκων. Έτσι, είστε ελεύθεροι να επιλέξετε πόσες ρουμπρίκες χρειάζεστε για να εκφράσετε επαρκώς τα συμπτώματα του ασθενούς σε ρουμπρίκες ρεπερτορίου, χωρίς να διαταράξετε τα αποτελέσματα της ανάλυσής σας!

Τα συμπτώματα είναι η γλώσσα του Ασθενής - Οι ρουμπρίκες είναι η γλώσσα του Repertory.

Υπάρχουν περισσότερα πλεονεκτήματα από τη χρήση των συμπτωμάτων. Δεδομένου ότι τα συμπτώματα είναι η γλώσσα του ασθενούς, είναι εύκολο να αναθέσουμε μια κατάταξη της σημασίας σε ένα Σύμπτωμα, χωρίς να χρειάζεται να χειριστούμε ρητά την κατάταξη των επιμέρους ρουμπρίκων (τα ονομάζουμε Βάρος Συμπτώματος και Βάρος Ρουμπρίκας, εξηγούνται αλλού). Υπάρχουν και άλλα πλεονεκτήματα, αλλά θα τα δείτε και μόνοι σας.

Φυσικά, για μια γρήγορη και απλή ανάλυση, η δημιουργία συμπτωμάτων προκαλεί κάποια επιβάρυνση που ίσως δεν θέλετε. Σε αυτή την περίπτωση, απλά μην δημιουργείτε συμπτώματα. Όλες οι ρουμπρίκες τοποθετούνται στη συνέχεια αυτόματα κάτω από ένα "γενικό σύμπτωμα", αόρατο για εσάς.

Ένα παράδειγμα. Ακολουθούν δύο στιγμιότυπα οθόνης από την περίπτωση *Demo Andrew*, ένα χωρίς και ένα με τη χρήση των συμπτωμάτων:

Demo case, Andrew

Analysis January 1, 2009, A simple analysis

Analysis uses 15 rubrics.

- 16 Mind; Activity; night
- 1 Mind; Activity; midnight, until
- 9 Mind; Activity; sleeplessness, with
- 83 Mind; Activity; hyperactive
- 488 Mind; Cheerfulness
- 25 Mind; Noises; aversion to
- 32 Mind; Restlessness, nervousness; sensitivity
- 15 Mind; Sensitive, oversensitive; noise, sound
- 1 Mind; Theorizing; evening
- 2 Mind; Theorizing; night
- 51 Sleep; Disturbed, interrupted; vivacity, by day
- 5 Sleep; Sleeplessness; coffee abuse, after
- 58 Sleep; Waking; noise, from
- 80 Generalities; Food and drinks; alcohol, alcoholism
- 140 Generalities; Food and drinks; coffee; desiccation

Demo case, Andrew

Analysis January 3, 2009, A simple analysis - using symptoms

Analysis uses 15 rubrics in 4 symptoms.

▼ 523 Mental activity

- 16 Mind; Activity; night
- 1 Mind; Activity; midnight, until
- 83 Mind; Activity; hyperactive
- 488 Mind; Cheerfulness
- 32 Mind; Restlessness, nervousness; sensitivity
- 1 Mind; Theorizing; evening
- 2 Mind; Theorizing; night

▼ 83 Sensitive to noise

- 25 Mind; Noises; aversion to
- 15 Mind; Sensitive, oversensitive; noise, sound
- 58 Sleep; Waking; noise, from

▼ 60 Sleeplessness

- 9 Mind; Activity; sleeplessness, with
- 51 Sleep; Disturbed, interrupted; vivacity, by day
- 5 Sleep; Sleeplessness; coffee abuse, after

Η παραλλαγή με Τα συμπτώματα είναι πολύ πιο ξεκάθαρα!

Δημιουργία συμπτωμάτων και προσθήκη ρουμπρίκας

Με μια υπόθεση ανοιχτή και μια ανάλυση επιλεγμένη, ένα νέο σύμπτωμα μπορεί να προστεθεί σε μια ανάλυση. (Επιλογή αναδυόμενου μενού *Προσθέστε σύμπτωμα*).

Για να διαγράψετε ένα σύμπτωμα (και όλες τις ρουμπρίκες που συνδέονται με αυτό), επιλέξτε το στη λίστα είτε με το ποντίκι είτε με το πληκτρολόγιο και, στη συνέχεια, πατήστε το πλήκτρο Delete. (Επιλογή αναδυόμενου μενού *Διαγραφή επιλεγμένου*).

Μπορείτε να επεξεργαστείτε τις λεπτομέρειες του συμπτώματος κάνοντας διπλό κλικ πάνω του. (Επιλογή αναδυόμενου μενού *Επεξεργασία συμπτώματος*).

Μια ρουμπρίκα προστίθεται πάντα από την ενότητα *Βιβλίο* ή *Εύρεση*. (Επιλογή αναδυόμενου μενού *Προσθήκη ρουμπρίκας στην ανάλυση*).

Στη συνέχεια, η ρουμπρίκα προστίθεται στο σύμπτωμα που έχει επιλεγεί ως το "τρέχον" σύμπτωμα στη λίστα συμπτωμάτων.

Αποτελέσματα


Το αποτέλεσμα της ανάλυσης

Αφού προστεθούν τα συμπτώματα και οι ρουμπρίκες στην Ανάλυση, ήρθε η ώρα να εξετάσετε τα αποτελέσματα. Τα αποτελέσματα αυτά εμφανίζονται στη δεξιά πλευρά του παραθύρου.

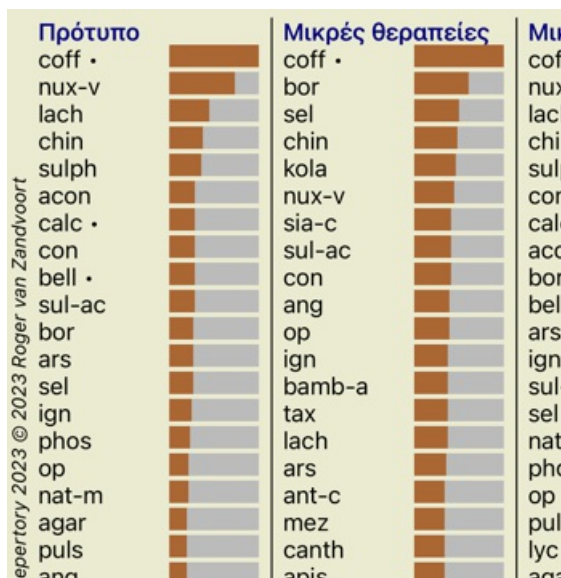
Υπάρχουν βασικά δύο τρόποι προβολής του αποτελέσματος της ανάλυσης:

- επισκόπηση πολλαπλών αποτελεσμάτων, με βάση την ίδια ανάλυση.
- λεπτομερή επισκόπηση ενός μεμονωμένου αποτελέσματος ανάλυσης.

Προβολή αποτελεσμάτων πολλαπλών αναλύσεων

Μπορεί να επιλεγεί η επισκόπηση πολλαπλών αποτελεσμάτων. (Κουμπί της γραμμής εργαλείων ).

Θα μοιάζει ως εξής:



Οι συνήθεις μέθοδοι ανάλυσης

Τα τυπικά αποτελέσματα σε αυτή την εικόνα σημαίνουν τα εξής:

<i>Πρότυπο</i>	Αυτό είναι το τυπικό αποτέλεσμα της ανάλυσης, με βάση προσεκτικά επιλεγμένες παραμέτρους.
<i>Μικρές θεραπείες</i>	Είναι αυτό το αποτέλεσμα, οι μικρότερες θεραπείες έχουν μεγαλύτερη σημασία από τις μεγαλύτερες θεραπείες (polychrests). Αυτό αντισταθμίζει την άνιση εμφάνιση των θεραπειών σε όλο το ρεπερτόριο. Οι πολύχρωμοι δεν παραλείπονται από την ανάλυση, απλώς η κυριαρχία τους είναι μειωμένη.
<i>Μικρές ρουμπρίκες</i>	Σε αυτό το αποτέλεσμα, οι ρουμπρίκες με λίγες θεραπείες αποκτούν μεγαλύτερη σημασία από τις ρουμπρίκες με πολλές θεραπείες. Με αυτόν τον τρόπο, οι πιο χαρακτηριστικές ρουμπρίκες έχουν μεγαλύτερο αντίκτυπο στο αποτέλεσμα από ό,τι οι πολύ κοινές ρουμπρίκες.
<i>Bönnighausen</i>	Σε αυτόν τον τύπο ανάλυσης, ένα φάρμακο υπολογίζεται με βάση την εμφάνισή του σε σχετικές ρουμπρίκες στο ρεπερτόριο. Η ανάλυση Bönnighausen χρησιμοποιείται κυρίως με τις μεγαλύτερες και πιο γενικές ρουμπρίκες. Επίσης, η διόρθωση για τις πολικές ρουμπρίκες είναι πιο σημαντική. Για περισσότερες πληροφορίες, ανατρέξτε στην ιστοσελίδα <i>Analysis - Bönnighausen</i> .
<i>Απλή καταμέτρηση</i>	Πρόκειται για μια πολύ απλή καταμέτρηση, όπως γινόταν τον παλιό καιρό με μολύβι και χαρτί. Για όλες τις ρουμπρίκες της ανάλυσης, η διαβάθμιση όλων των θεραπειών απλώς αθροίζεται.

Επιλογή των χρησιμοποιούμενων μεθόδων ανάλυσης

Ίσως δεν σας ενδιαφέρουν πάντα όλες οι τυπικές μέθοδοι ανάλυσης που σας προσφέρει η *Complete Dynamics*.

Μπορείτε να αποφασίσετε ποιες αναλύσεις θα εμφανίζονται και με ποια σειρά.

Μπορείτε να το αλλάξετε αυτό στις ρυθμίσεις *Preferences*. Ανατρέξτε στην ενότητα *Προτιμήσεις* για περισσότερες πληροφορίες.

Λεπτομέρειες αποτελεσμάτων ανάλυσης

Όταν κοιτάξετε το αποτέλεσμα στην παραπάνω εικόνα, θα παρατηρήσετε ότι δεν εκτυπώνονται καθόλου αριθμοί. Το μόνο που βλέπετε είναι μια μπάρα πίσω από κάθε φάρμακο, η οποία δείχνει τη σχετική σημασία του φαρμάκου. Οι θεραπείες ταξινομούνται κατά σειρά σπουδαιότητας. Όσο μικρότερη είναι η χρωματιστή γραμμή, τόσο λιγότερο σημαντική είναι η θεραπεία στο συγκεκριμένο αποτέλεσμα.

Αν προτιμάτε να βλέπετε αριθμούς στο αποτέλεσμα, μπορείτε να πατήσετε το κουμπί της γραμμής εργαλείων. (Κουμπί της γραμμής εργαλείων **1**).

Το αποτέλεσμα θα έχει την εξής μορφή:

Πρότυπο		Μικρές θεραπείες
coff •	100 / 12 / 3	coff • 100 /
nux-v	75 / 10 / 4	bor 61 /
lach	46 / 8 / 4	sel 51 /
chin	39 / 9 / 4	chin 49 /
sulph	36 / 6 / 4	kola 48 /
acon	30 / 5 / 4	nux-v 46 /
calc •	30 / 6 / 3	sia-c 42 /
con	30 / 5 / 3	sul-ac 42 /
bell •	29 / 6 / 3	con 41 /
sul-ac	29 / 5 / 4	ang 41 /
bor	28 / 6 / 4	op 40 /
ars	28 / 7 / 3	ign 39 /
sel	27 / 5 / 4	bamb-a 38 /
ign	26 / 6 / 3	tax 38 /
phos	24 / 6 / 4	lach 38 /
op	22 / 5 / 3	ars 36 /
nat-m	22 / 5 / 4	ant-c 35 /
agar	20 / 5 / 3	mez 35 /
puls	20 / 4 / 3	canth 35 /
ang	20 / 5 / 4	anis 34 /

Σε ορισμένες περιπτώσεις, μπορεί να μην θέλετε να ταξινομήσετε τα αποτελέσματα με βάση τη σημασία τους, αλλά σύμφωνα με τον αριθμό των συμπτωμάτων και των ρουμπρίκων στις οποίες εμφανίζεται ένα φάρμακο.

Στη συνέχεια, μπορείτε να πατήσετε το κουμπί της γραμμής εργαλείων **!** , που σημαίνει "Ταξινόμηση της ανάλυσης με βάση τον αριθμό των συμπτωμάτων/rubrics". (Κουμπί της γραμμής εργαλείων **!**).

Θεραπείες που έχουν ήδη συνταγογραφηθεί

Συχνά μπορεί να είναι βολικό να αναγνωρίσετε γρήγορα ποια φάρμακα έχουν ήδη συνταγογραφηθεί σε έναν ασθενή. Όλες οι θεραπείες που έχουν συνταγογραφηθεί προηγουμένως, επισημαίνονται με μια τελεία πίσω από το όνομα.

Εύρεση της σχέσης μεταξύ των ρουμπρίκων και των διορθωτικών μέτρων

Μπορείτε να δείτε γρήγορα τη σχέση μεταξύ των ρουμπρίκων και των διορθωτικών μέτρων κάνοντας κλικ είτε σε μια ρουμπρίκα είτε σε ένα διορθωτικό μέτρο στο αποτέλεσμα.

Στη συνέχεια, επισημαίνονται οι αντίστοιχες διορθωτικές ενέργειες ή ρουμπρίκες.

Παράδειγμα: Κάνοντας κλικ στη ρουμπρίκα *Mind; sensitive, oversensitive; noise, to; painfull sensitivity to* θα εμφανιστούν τα ακόλουθα στην περιοχή αποτελεσμάτων:

Πρότυπο	Μικρές θεραπείες	Μικρές θεραπείες
coff •	coff •	coff •
nux-v	bor	nux-v
lach	sel	lach
chin	chin	chin
sulph	kola	sulph
acon	nux-v	acon
calc •	sia-c	calc •
con	sul-ac	con
bell •	ang	bell •
sul-ac	op	sul-ac
bor	ign	bor
ars	bamb-a	ars
sel	tax	sel
ign	lach	ign
phos	ars	phos
op	ant-c	op
nat-m	mez	nat-m
agar	canth	agar
puls	anis	puls
ang		ang

Με μια ματιά μπορείτε να δείτε ποιες θεραπείες περιλαμβάνονται σε αυτή τη ρουμπρίκα!

Παράδειγμα: Κάνοντας κλικ στο φάρμακο *sulph* θα εμφανιστεί η ακόλουθη επισκόπηση συμπτωμάτων και ρουμπρίκας:



Demo case, Andrew
Analysis January 3, 2009, A simple analysis - us
 Analysis uses 15 rubrics in 4 symptoms.

▼	523	Mental activity
	16	Mind; Activity; night
	1	Mind; Activity; midnight, until
	83	Mind; Activity; hyperactive
	488	Mind; Cheerfulness
	32	Mind; Restlessness, nervousness; se
	1	Mind; Theorizing; evening
	2	Mind; Theorizing; night
▼	83	Sensitive to noise
	25	Mind; Noises; aversion to
	15	Mind; Sensitive, oversensitive; noise
	58	Sleep; Waking; noise, from
▼	60	Sleeplessness
	9	Mind; Activity; sleeplessness, with
	51	Sleep; Disturbed, interrupted; vivaci
	5	Sleep; Sleeplessness; coffee abuse,
▼	192	Generalities

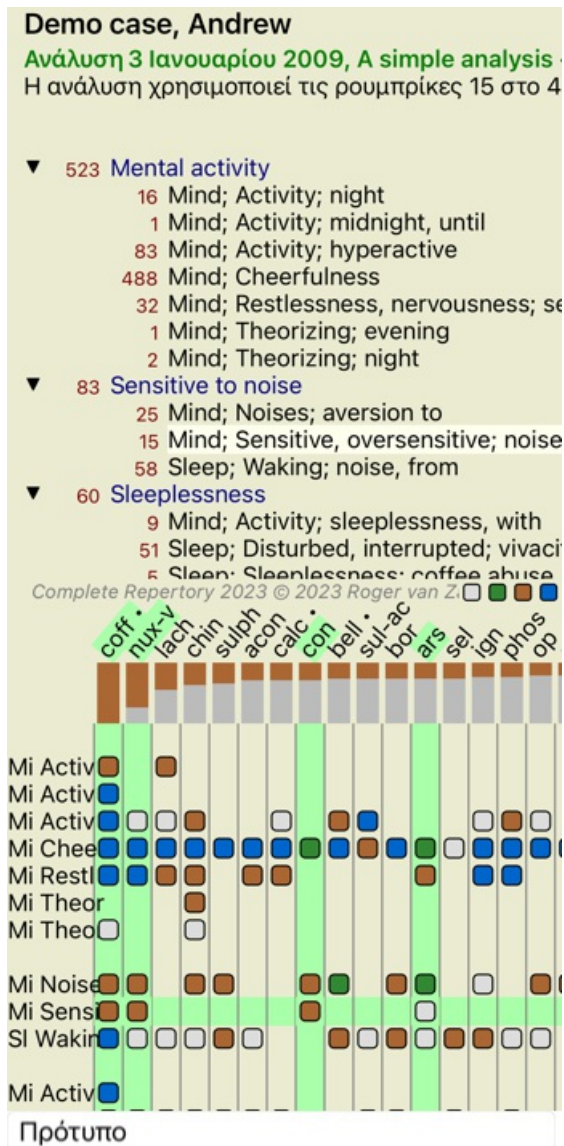
Και με μια ματιά μπορείτε να δείτε σε ποιες ρουμπρίκες εμφανίζεται το *sulph*. Επιπλέον, το επιλεγμένο φάρμακο επισημαίνεται και στα υπόλοιπα αποτελέσματα της ανάλυσης, ώστε να βλέπετε αμέσως τη σχετική κατάταξη στις διάφορες αναλύσεις.

Μέχρι στιγμής για την επισκόπηση των πολλαπλών αναλύσεων. Ας ρίξουμε τώρα μια ματιά στη λεπτομερή επισκόπηση ενός μεμονωμένου αποτελέσματος ανάλυσης...

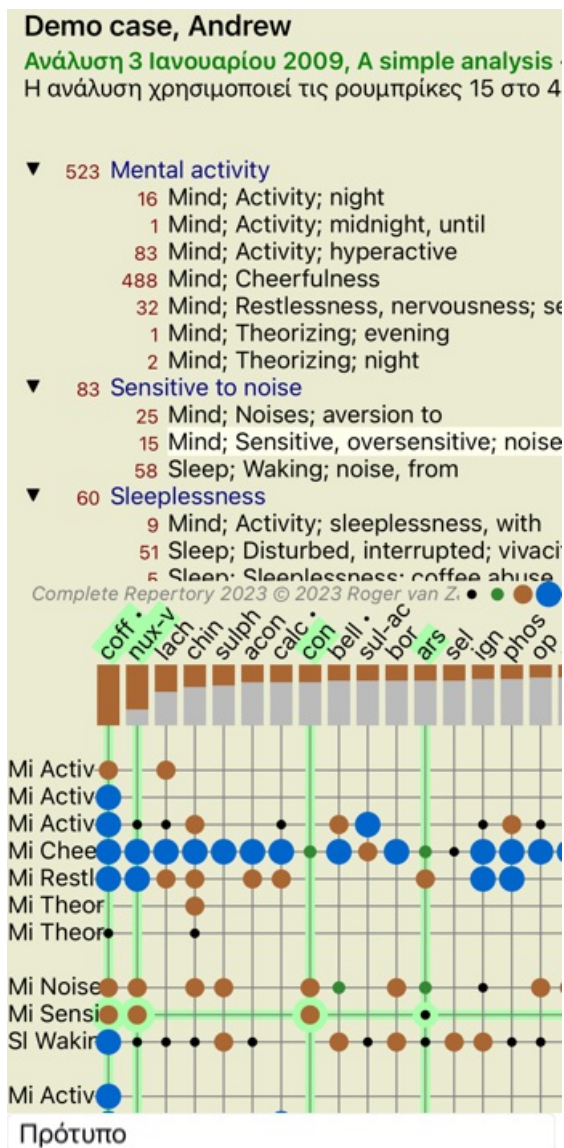
Προβολή λεπτομερούς επισκόπησης ενός μεμονωμένου αποτελέσματος ανάλυσης

Μια πιο λεπτομερής επισκόπηση μιας μεμονωμένης ανάλυσης μπορεί να εμφανιστεί είτε στην προβολή Πίνακας είτε στην προβολή Πλέγμα, ανάλογα με την προτίμησή σας. (Κουμπί της γραμμής εργαλείων , κουμπί της γραμμής εργαλείων .

Η προβολή πίνακα έχει την εξής μορφή:



Η προβολή πλέγματος έχει την εξής μορφή:



Με αυτόν τον τρόπο μπορείτε να δείτε τη σχέση μεταξύ των ρουμπρίκων και των διορθωτικών μέτρων σε μια ενιαία εικόνα. Φυσικά, αυτό μπορεί να γίνει μόνο για μία ανάλυση.

Στο iPhone σας, η σχέση μεταξύ των ρουμπρίκων και των διορθώσεων είναι πιο σαφής αν γυρίσετε το iPhone σας σε οριζόντιο προσανατολισμό.

Τα τετράγωνα ή οι τελείες υποδεικνύουν ότι η θεραπεία εμφανίζεται σε μια ρουμπρίκα:

- • Βαθμός 1
- • Βαθμός 2
- • Βαθμός 3
- • Βαθμός 4

Αν θέλετε περισσότερες λεπτομέρειες, κάντε διπλό κλικ στη σφαίρα για να λάβετε τις πλήρεις πληροφορίες για το φάρμακο:

Πληροφορίες για την αντιμετώπιση

Ρουμπρίκα: MIND, CHEERFULNESS.

Συντομογραφία φορμάκου: coff. βαθμός 4.

Τυποποιημένο όνομα: Coffea cruda.

Ταξινόμηση: βασίλειο *Plantae*, υποβασίλειο *Eukaryotae*, infra βασίλειο *Streptophyta*, super division *Embryophyta*, τμήμα *Tracheophyta*, υποδιαιρέση *Spermatophytina*, κατηγορία *Magnoliopsida*, τάξη: *Asterales*, παραγένεια *Gentianales*, οικογένεια *Rubiaceae*, γένος *Coffea*, είδη *Coffea arabica*.

Ταξινόμηση APC II: angiosperms, eudicots, core eudicots, asterids, euasterids I, Gentianales, Rubiaceae.

Εμφανίζεται σε σχετικές ρουμπρίκες: 5, μέσος βαθμός: 2.2.

Πηγές

Βιταμίνες: *Systematisches alphabetisches Repertorium der anisotropischen und nicht anisotropischen*
C.M. von *Aravenen with hand-written annotations*, 1833.

Galland JF *Repertory of psychic medicines with Idiaria Medica*, 1897.

Hampe C *Analytical Repertory of Symptoms of Idiaria*, 1881.

Hering C *Guiding Symptoms of our Idiaria Medica*, 1879.

Hilf GHG *Handbuch der Hampe Anzeigen für die richtige Wahl der homöopathischen Heilmittel*,
Hermann Helmen, 1851.

Jahr HHH *Systematisch-alphabetisches Repertorium der homöopathischen Arzneimittellehre*,
Hermann Helmen (Leipzig), 1848.

Klein CB *Repertory of Hering's Guiding Symptoms*, 1866.

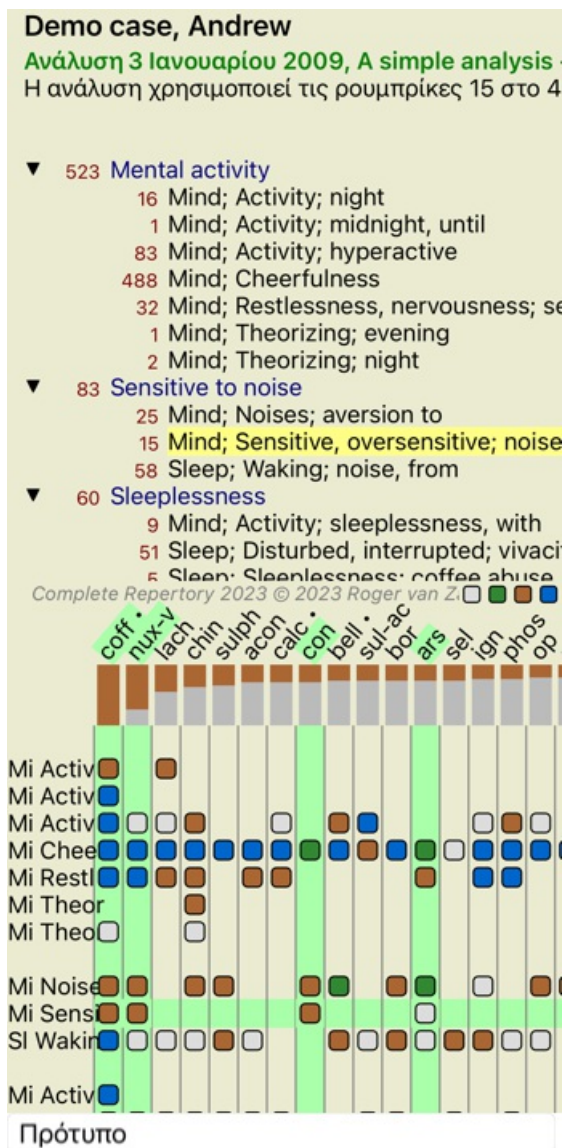
Lipman A *Keynotes and Red line symptoms of Idiaria Medica*, 1915.

Pauli CF & *Handbuch der homöopathischen Arzneimittellehre III*, T.O. Wiegand (Leipzig), 1847.

Veritas H *Lexicon*, 1985.

Κλείστε το

Επίσης, μπορείτε να επισημάνετε τις ρουμπρίκες ή τα διορθωτικά μέτρα κάνοντας κλικ πάνω τους:



Και φυσικά τα κουμπιά της γραμμής εργαλείων **1** και **!** μπορούν να χρησιμοποιηθούν για την εμφάνιση αριθμών ή την αλλαγή της σειράς ταξινόμησης.

Φιλτράρισμα των αποτελεσμάτων της ανάλυσης

Προχωρημένα θέματα

Τελειοποίηση της ανάλυσής σας

Τώρα που καλύψατε τα βασικά στοιχεία της δημιουργίας μιας ανάλυσης και της ερμηνείας των αποτελεσμάτων, ήρθε η ώρα για κάποια προχωρημένα θέματα που σας επιτρέπουν να τελειοποιήσετε την ανάλυση σύμφωνα με τη δική σας ερμηνεία των πληροφοριών του ασθενούς.

Τα θέματα που θα καλύψουμε είναι:

- Χρησιμοποιώντας βάρη.
- Εξισορρόπηση των συμπτωμάτων.
- Πολικές ρουμπρίκες και ενδείξεις αντίθεσης.
- Ομάδες ρουμπρίκας.
- Επισκόπηση της ρουμπρίκας.

Πολλές ενέργειες μπορούν να εκτελεστούν σε πολλές επιλεγμένες γραμμές ταυτόχρονα.

Χρήση βαρών

Σε κάθε σύμπτωμα και σε κάθε ρουμπρίκα μπορεί να αποδοθεί ένα συγκεκριμένο Βάρος. Ακριβώς όπως αποδίδετε μια ορισμένη σημασία στα συμπτώματα ενός ασθενούς, ή ακριβώς όπως ένα φάρμακο στο ρεπερτόριο μπορεί να εμφανιστεί με διαφορετικούς βαθμούς, μπορείτε να αποδώσετε μια ορισμένη σημασία σε καθένα από τα συμπτώματα και τις ρουμπρίκες.

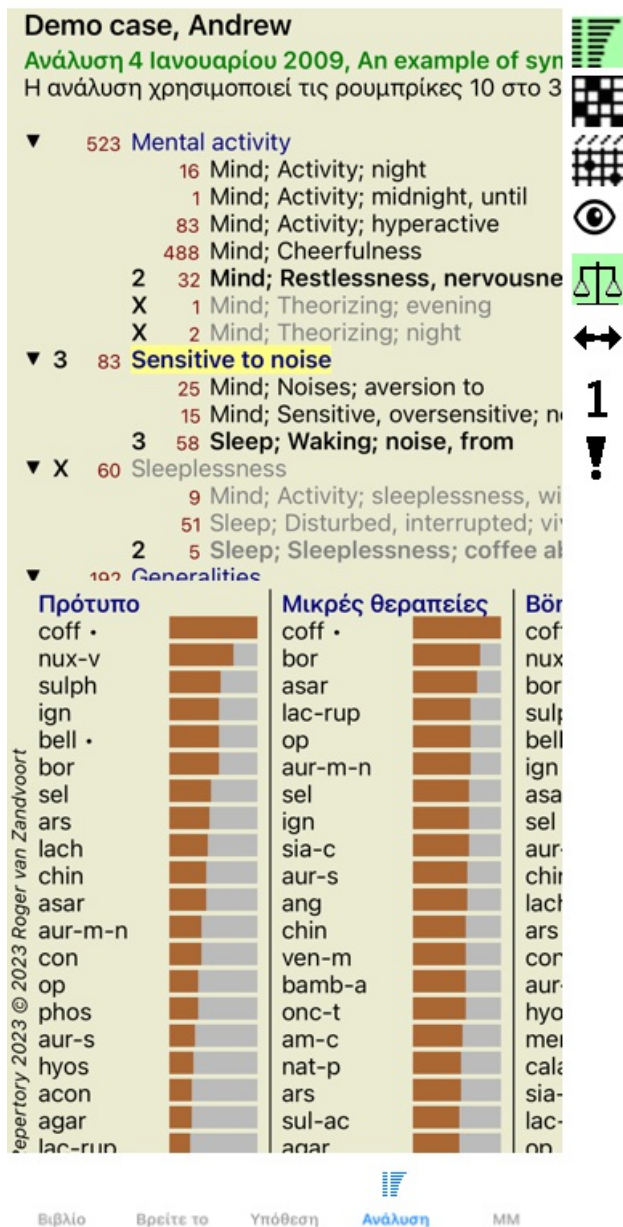
Αποδίδοντας υψηλότερη τιμή, το σύμπτωμα ή η ρουμπρίκα υπολογίζεται με μεγαλύτερη σημασία στο αποτέλεσμα της ανάλυσης. Και με την απόδοση βάρους 0, το σύμπτωμα ή η ρουμπρίκα αποκλείεται εντελώς από την ανάλυση.

Για να ορίσετε το βάρος, επιλέξτε πρώτα ένα σύμπτωμα ή μια ρουμπρίκα κάνοντας κλικ πάνω τους με το ποντίκι σας.

Τώρα υπάρχουν διάφοροι τρόποι για να ρυθμίσετε το βάρος:

- 0 (Επιλογή αναδυόμενου μενού *Βάρος* / *Αγνοήστε το*).
- 1 (Επιλογή αναδυόμενου μενού *Βάρος* / *Βάρος κανονικό*).
- 2 (Επιλογή αναδυόμενου μενού *Βάρος* / *Βάρος x2*).
- 3 (Επιλογή αναδυόμενου μενού *Βάρος* / *Βάρος x3*).
- 4 (Επιλογή αναδυόμενου μενού *Βάρος* / *Βάρος x4*).

Το ακόλουθο παράδειγμα δείχνει μια ανάλυση στην οποία έχουν οριστεί βάρη (μόνο για λόγους επίδειξης)





Βλέπετε τα κουμπιά της γραμμής εργαλείων στα αριστερά. Τα κουμπιά της γραμμής εργαλείων δείχνουν πάντα την πραγματική τιμή βάρους του επιλεγμένου συμπτώματος ή της ρουμπρίκας.

Το X πριν από ένα σύμπτωμα ή μια ρουμπρίκα υποδηλώνει βάρος 0, το οποίο αποκλείεται από την ανάλυση.

Εξισορρόπηση των συμπτωμάτων

Η εξισορρόπηση των συμπτωμάτων είναι ένας προηγμένος μηχανισμός ανάλυσης, που αντισταθμίζει τη χρήση πολλών/λίγων ρουμπρίκων σε ένα σύμπτωμα. Όταν η εξισορρόπηση είναι ενεργοποιημένη (πράγμα που συμβαίνει συνήθως), μπορείτε να τοποθετήσετε όσες ρουμπρίκες θέλετε κάτω από ένα σύμπτωμα, χωρίς να διαταράξετε την ανάλυση.

Στις παραδοσιακές αναλύσεις, θα έπρεπε να επιλέγετε προσεκτικά τις ρουμπρίκες σε μια ανάλυση, διότι αν χρησιμοποιούσατε πάρα πολλές ρουμπρίκες για να εκφράσετε ένα συγκεκριμένο σύμπτωμα, οι θεραπείες που αντιστοιχούσαν σε αυτό το μοναδικό σύμπτωμα θα άρχιζαν να κυριαρχούν στην ανάλυση. Ομοίως, αν χρησιμοποιήσατε μόνο μία ρουμπρίκα, τα διορθωτικά μέτρα σε αυτή τη ρουμπρίκα δεν θα συνέβαλαν επαρκώς στη συνολική ανάλυση, σε σύγκριση με τις ρουμπρίκες που χρησιμοποιήθηκαν για τα άλλα συμπτώματα. Με ενεργοποιημένη την Εξισορρόπηση των συμπτωμάτων, κάθε σύμπτωμα υπολογίζεται με το βάρος (βλ. *Χρήση βαρών παραπάνω*) που του έχει ανατεθεί, ανεξάρτητα από το αν τοποθετείτε μία μόνο Ρουμπρίκα κάτω από αυτό ή, ας πούμε, 10 Ρουμπρίκες.


Το σύμπτωμα εξισορρόπησης ενεργοποιείται/απενεργοποιείται με το κουμπί  της γραμμής εργαλείων, που βρίσκεται στη δεξιά πλευρά του παραθύρου. (Κουμπί της γραμμής εργαλείων ).

Ας δούμε ένα παράδειγμα. Στην ανάλυση που ακολουθεί, χρησιμοποιούνται πολλές ρουμπρίκες για να εκφράσουν τους πόνους στο κεφάλι. Εάν δεν χρησιμοποιηθεί Εξισορρόπηση, το *Glonoinum* κυριαρχεί στα αποτελέσματα, ενώ με την Εξισορρόπηση το *Natrum Muriaticum* γίνεται πιο εμφανές.

Demo case, Andrew
Ανάλυση 1 Φεβρουαρίου 2009, Symptoms with
 Η ανάλυση χρησιμοποιεί τις ρουμπρίκες 13 στο 4

- ▼ **954 Head pains**
 - 14 Head; Pain, headache; morning; agg
 - 160 Head; Pain, headache; extending to;
 - 188 Head; Pain, headache; extending to;
 - 110 Head; Pain, headache; extending to;
 - 119 Head; Pain, headache; extending to;
 - 944 Head; Pain, headache; forehead
 - 57 Head; Pain, headache; forehead; air;
 - 48 Head; Pain, headache; forehead; eye
 - 14 Head; Pain, headache; bursting; mer
- ▼ **84 Sadness**
 - 84 Mind; Sadness, depression; menses
- ▼ **163 Menses**
 - 127 Female; Menses; pale, watery
 - 105 Female; Menses; thin, liquid
- ▼ **173 Aversions and desires**
 - 173 Generalities; Food and drinks; salt o

Αποτέλεσμα ανάλυσης:

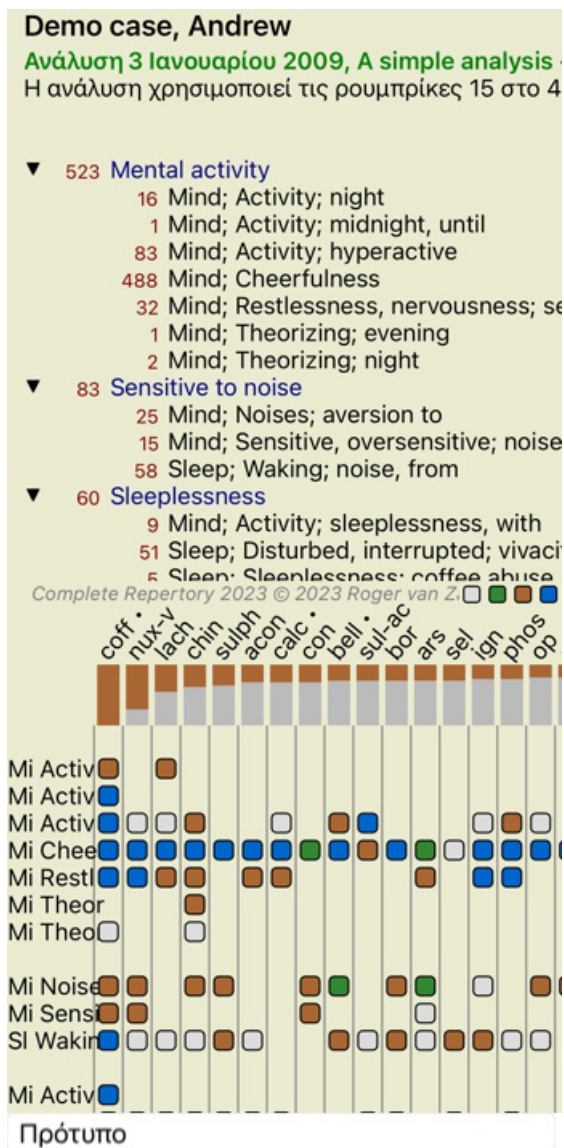


Σημείωση: Η εξισορρόπηση των συμπτωμάτων δεν έχει καμία επίδραση στη βασική ανάλυση *Απλή καταμέτρηση*.

Πολικές ρουμπρίκες και ενδείξεις contra

Οι πολικές ρουμπρίκες είναι δύο ρουμπρίκες που έχουν αντίθετη σημασία.

Ως παράδειγμα, ας δούμε μια απλή περίπτωση, στην οποία αρχικά συνταγογραφήθηκε το φάρμακο *coff*:



Στην ενότητα *Γενικότητες*, βλέπουμε δύο ρουμπρίκες που έχουν και οι δύο μια πολική ρουμπρίκα:

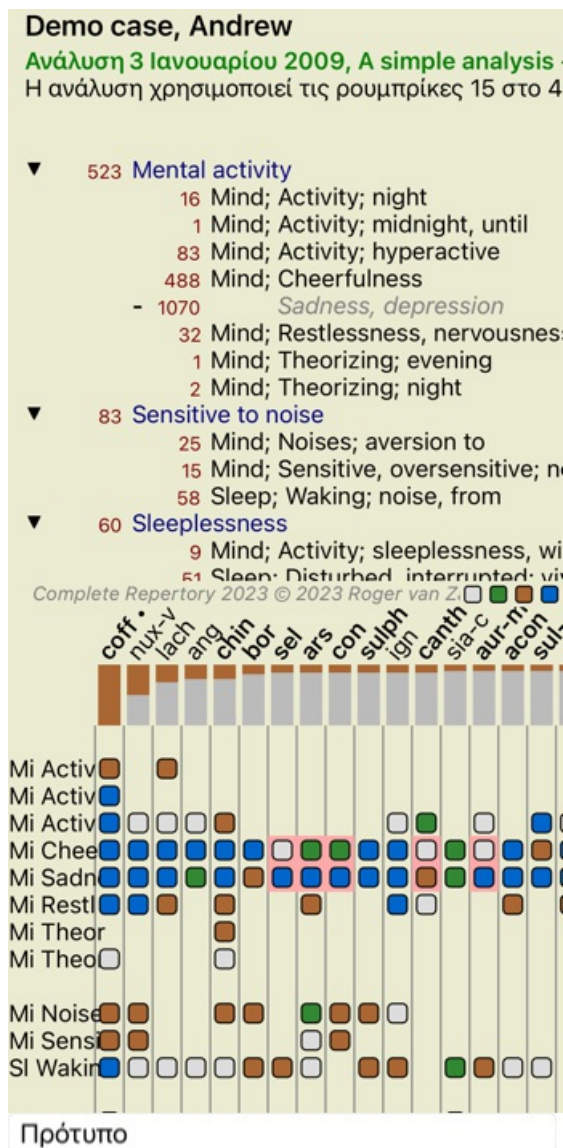
- *amel* - *agg*.

- *επιθυμίες* - *αποστροφή*.

Είναι δυνατόν να χρησιμοποιήσετε αυτές τις πολικές ρουμπρίκες στην ανάλυση πατώντας το κουμπί ↔ της γραμμής εργαλείων, που βρίσκεται στη δεξιά πλευρά του παραθύρου. (Κουμπί της γραμμής εργαλείων ↔).

Τώρα, κάτω από τις δύο ρουμπρίκες *amel* και *επιθυμεί*, εμφανίζονται οι πολικές τους ρουμπρίκες.

Το αποτέλεσμα της ανάλυσης αλλάζει επίσης, επειδή οι τιμές των διορθωτικών μέτρων διορθώνονται τώρα με τις τιμές στις πολικές ρουμπρίκες.



Το διορθωτικό μέτρο *coff* έχει τώρα κόκκινο χρώμα, επειδή σε αυτή την ανάλυση είναι αντίθετο. Αντίθετη ένδειξη είναι μια κατάσταση κατά την οποία μια θεραπεία εμφανίζεται σε μια ρουμπρίκα με χαμηλό βαθμό (1, 2 ή δεν εμφανίζεται καθόλου), αλλά στην πολική ρουμπρίκα με υψηλό βαθμό (3 ή 4).

Ένα πιο σύνθετο παράδειγμα παρουσιάζεται στην επόμενη ανάλυση τύπου Bönninghausen:

Demo case, Andrew

Ανάλυση 25 Ιανουαρίου 2011, Bönninghausen s

Η ανάλυση χρησιμοποιεί τις ρουμπρίκες 10 .

- 762 Generalities; Exercise, exertion; agg.
- 74 Generalities; Hanging down limbs; amel.
- 930 Generalities; Motion, motions; during
- 650 Generalities; Pressure; agg.
- 187 Generalities; Raising; agg.; limbs
- 590 Generalities; Sit, sitting; agg.
- 179 Generalities; Stand, standing; amel.
- 759 Generalities; Touch; agg.
- 656 Generalities; Warmth; agg.
- 102 Generalities; Wrapping up; agg.

Complete Repertory 2023 © 2023 Roger van Z.

	bell	bry	suiph	puls	phos	calc	led	rhust	lach	ars	nat-m	nux-v	merc	con	chin	ferr
Ge Exer																
Ge Hang																
Ge Moti																
Ge Press																
Ge Raisi																
Ge Sit,																
Ge Stan																
Ge Touch																
Ge Warm																
Ge Wrap																

Πρότυπο

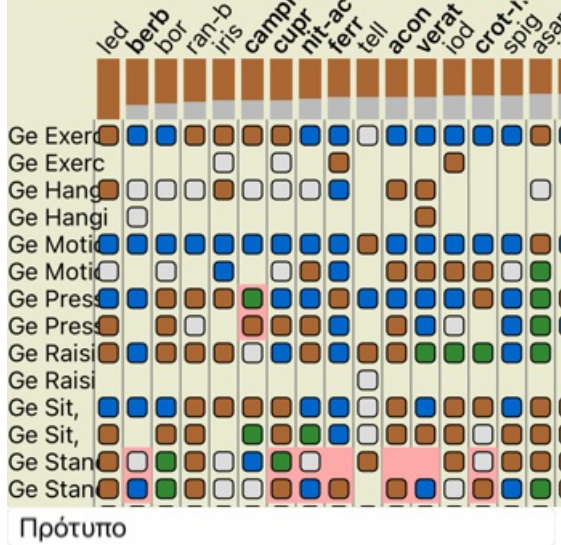
Demo case, Andrew

Ανάλυση 25 Ιανουαρίου 2011, Bönninghausen s

Η ανάλυση χρησιμοποιεί τις ρουμπρίκες 10 .

- 762 Generalities; Exercise, exertion; agg.
- 158 amel.
- 74 Generalities; Hanging down limbs; ame
- 81 agg.
- 930 Generalities; Motion, motions; during
- 339 amel.
- 650 Generalities; Pressure; agg.
- 503 amel.
- 187 Generalities; Raising; agg.; limbs
- 77 amel.; limbs
- 590 Generalities; Sit, sitting; agg.
- 404 amel.
- 179 Generalities; Stand, standing; amel.
- 454 agg.
- 759 Generalities; Touch; agg.
- 22 amel.

Complete Repertory 2023 © 2023 Roger van Z.



Ομάδες ρουμπρίκας

Η ομαδοποίηση των ρουμπρίκων γίνεται όταν θέλετε δύο ή περισσότερες ρουμπρίκες να υπολογίζονται σαν να ήταν μαζί μια ενιαία ρουμπρίκα.

Υπάρχουν δύο τρόποι ομαδοποίησης των ρουμπρίκων:

- Διασταύρωση. Χρησιμοποιούνται μόνο τα διορθωτικά μέτρα που εμφανίζονται σε ΟΛΕΣ τις ρουμπρίκες.
- Συνδυασμός. Χρησιμοποιούνται θεραπείες από ΟΠΟΙΟΔΗΠΟΤΕ από τις ρουμπρίκες.

Παραδείγματα ομαδοποίησης

Η διασταύρωση των ρουμπρίκων μπορεί να είναι χρήσιμη όταν στο ρεπερτόριο δεν υπάρχει καμία ρουμπρίκα που να περιγράφει ακριβώς το σύμπτωμα ενός ασθενούς, αλλά μόνο πιο γενικές ρουμπρίκες.

Για παράδειγμα, ο ασθενής σας λέει ότι κατά τη διάρκεια του πυρετού έχει άγχος στο κρεβάτι το πρωί. Το ρεπερτόριο δεν έχει ρουμπρίκα *Νους- άγχος- πρωί- κρεβάτι, σε- πυρετός, κατά τη διάρκεια*. Αντί γι' αυτό, όμως, υπάρχουν δύο πιο γενικές ρουμπρίκες *Νους- άγχος- πρωί- κρεβάτι, στο* και *Νους- άγχος- πυρετός- ζέση- κατά τη διάρκεια του*. Διασταυρώνοντας αυτές τις δύο ρουμπρίκες, δημιουργείται μια νέα ομαδοποιημένη ρουμπρίκα που περιέχει μόνο τις διορθώσεις που εμφανίζονται και στις δύο ρουμπρίκες.

Ο συνδυασμός των ρουμπρίκων μπορεί να είναι χρήσιμος όταν ο ασθενής έχει ένα σύμπτωμα που δεν βρίσκεται ακριβώς, αλλά μπορεί να βρεθεί κάτω από πιο συγκεκριμένα συμπτώματα.

Για παράδειγμα, η επιθυμία για πίτσα. Γιατί αρέσει στον ασθενή η πίτσα; Ίσως είναι η ζύμη (φαρίνα), οι ντομάτες, το σαλάμι, ο γαύρος, το τυρί ή οι ελιές. Μπορεί να είναι χρήσιμο να συνδυάσετε μια σειρά από τέτοιες ειδικές ρουμπρίκες σε μια νέα ρουμπρίκα, χωρίς να διαταράξετε τους τύπους ανάλυσης προσθέτοντας πολλές ειδικές ρουμπρίκες που δεν έχουν πραγματικά σημασία σε σύγκριση με τα κύρια παράπονα του ασθενούς.

Δημιουργία ομάδων ρουμπρίκας


Ένα παράδειγμα, μια περίπτωση με πόνους στο κεφάλι κατά το περπάτημα και φόβο για διάφορα είδη ζώων:

Demo case, Andrew

Ανάλυση 1 Φεβρουαρίου 2009, Grouping example

Η ανάλυση χρησιμοποιεί τις ρουμπρίκες 5 .

- 57 Mind; Fear; dogs, of
- 12 Mind; Fear; rats
- 5 Mind; Fear; wolves, of
- 496 Head; Pain, headache; stitching
- 786 Generalities; Walk, walking; during

Θέλουμε να διασταυρώσουμε τις δύο ρουμπρίκες που μαζί περιγράφουν τον πόνο στο κεφάλι. Επιλέξτε τη ρουμπρίκα *Head- pain- stitching* κάνοντας κλικ πάνω της και, στη συνέχεια, πατήστε το κουμπί της γραμμής εργαλείων . (Επιλογή αναδυόμενου μενού Ομαδοποίηση / Ομάδα με άλλες ρουμπρίκες...).

Εμφανίζεται ένα παράθυρο διαλόγου, στο οποίο μπορείτε να επιλέξετε τις ρουμπρίκες που μπορούν να συνδεθούν με την επιλεγμένη ρουμπρίκα.

Στο επάνω μέρος, επιλέξτε την επιλογή *Cross*. Επιλέξτε τη ρουμπρίκα *Generalities- walk, walking- during* και πατήστε το κουμπί OK.

Προσθήκη ρουμπρίκας σε μια ομάδα ρουμπ...

Μέθοδος ομαδοποίησης

Ετικέτα

Επιλέξτε μία ή περισσότερες
προσθέστε σε αυτή την

Ρουμπρίκες

Mind; Fear; dogs, of


Mind; Fear; rats

Mind; Fear; wolves, of

Head; Pain, headache;

Generalities; Walk, wa

Ακύρωση OK

Για τη δεύτερη ομάδα θα χρησιμοποιήσουμε μια άλλη μέθοδο. Επιλέξτε τις τρεις ρουμπρίκες του *Νους- φόβος* και πατήστε  για άλλη μια φορά.

Demo case, Andrew
Ανάλυση 1 Φεβρουαρίου 2009, Grouping exam
Η ανάλυση χρησιμοποιεί τις ρουμπρίκες 4 .

57 Mind; Fear; dogs, of

12 Mind; Fear; rats

5 Mind; Fear; wolves, of

▼ 408 Διασταυρωμένες ρουμπρίκες

496 Head; Pain, headache; stitching

786 Generalities; Walk, walking; during

Τώρα επιλέξτε την επιλογή *Combine*, και πατήστε το κουμπί OK.

Προσθήκη ρουμπρίκας σε μια ομάδα ρουμπ...

Μέθοδος ομαδοποίησης

Συνδυασμ...

Ετικέτα

Επιλέξτε μία ή περισσότερες προσθέστε σε αυτή την

Επιλέξτε μία ή περισσότερες προσθέστε σε αυτή την

Ρουμπρίκες

Mind; Fear; dogs, of

Mind; Fear; rats

Mind; Fear; wolves, of

Ακύρωση OK

Η προκύπτουσα λίστα με τις ρουμπρίκες έχει πλέον γίνει:

Demo case, Andrew

Ανάλυση 1 Φεβρουαρίου 2009, Grouping example

Η ανάλυση χρησιμοποιεί τις ρουμπρίκες 2 .

- ▼ 66 Συνδυασμένες ρουμπρίκες
 - 57 Mind; Fear; dogs, of
 - 12 Mind; Fear; rats
 - 5 Mind; Fear; wolves, of
- ▼ 408 Διασταυρωμένες ρουμπρίκες
 - 496 Head; Pain, headache; stitching
 - 786 Generalities; Walk, walking; during

Για να αλλάξετε μια ομάδα, απλά κάντε κλικ στην κύρια ρουμπρίκα της ομάδας και πατήστε [ΜΠΟΥΤΤΟΝ:σύνδεσμος]. Στο παράθυρο διαλόγου, ενεργοποιήστε και απενεργοποιήστε τις ρουμπρίκες κάνοντας κλικ πάνω τους. Μπορείτε επίσης να αφαιρέσετε μια ρουμπρίκα από μια ομάδα κάνοντας κλικ πάνω της και πατώντας **✖**. (Επιλογή αναδυόμενου μενού *Ομαδοποίηση / Κατάργηση ομαδοποίησης*). Για να αφαιρέσετε εντελώς μια ομάδα, κάντε κλικ στην κύρια στήλη της ομάδας και πατήστε [ΚΟΥΜΠΙ:unlink]. (Επιλογή αναδυόμενου μενού *Ομαδοποίηση / Κατάργηση ομαδοποίησης*).

Υπάρχουν δύο επιλογές μενού που σας επιτρέπουν να δημιουργήσετε γρήγορα μια ομάδα, χωρίς να χρειάζεται να επιλέξετε ρουμπρίκες στο παράθυρο διαλόγου, όπως φαίνεται παραπάνω.

Μπορείτε πρώτα να επιλέξετε δύο ή περισσότερες ρουμπρίκες και, στη συνέχεια, να τις συνδυάσετε. (Επιλογή αναδυόμενου μενού *Ομαδοποίηση / Συνδυάστε επιλεγμένες ρουμπρίκες*).

Μπορείτε πρώτα να επιλέξετε δύο ή περισσότερες ρουμπρίκες και, στη συνέχεια, να τις διασταυρώσετε. (Επιλογή αναδυόμενου μενού *Ομαδοποίηση / Διασταύρωση επιλεγμένων ρουμπρίκων*).

Πώς χρησιμοποιούνται οι ομάδες ρουμπρίκας σε μια ανάλυση

Όταν διασταυρώνονται πολλαπλές ρουμπρίκες, η ομάδα περιέχει μόνο τα διορθωτικά μέτρα που εμφανίζονται στο όλα τις ρουμπρίκες της συγκεκριμένης ομάδας. Ο βαθμός του διορθωτικού μέσου θα είναι ο χαμηλότερος βαθμός του διορθωτικού μέσου σε όλες τις ρουμπρίκες.

Όταν συνδυάζετε πολλαπλές ρουμπρίκες, η ομάδα περιέχει τις διορθώσεις που εμφανίζονται στο οποιοδήποτε των ρουμπρίκων της ομάδας. Ο βαθμός του διορθωτικού μέτρου θα είναι ο υψηλότερος βαθμός που βρέθηκε για το διορθωτικό μέτρο σε οποιαδήποτε ρουμπρίκα της ομάδας.

Επισκόπηση της ρουμπρίκας

Μερικές φορές είναι βολικό να έχετε μια επισκόπηση όλων των ρουμπρίκων σε μια ανάλυση μαζί με τις θεραπείες τους.

Επίσης, σε περίπτωση ομαδοποιημένων ρουμπρίκων, ίσως θελήσετε να δείτε ποιες διορθώσεις εμφανίζονται στην ομάδα που προκύπτει.

Για να αποκτήσετε μια επισκόπηση όλων των ρουμπρίκων, επιλέξτε Show rubric overview (Εμφάνιση επισκόπησης ρουμπρίκας). (Επιλογή αναδυόμενου μενού *Περισσότερα / Εμφάνιση επισκόπησης ρουμπρίκας*).

Ανοίγει η ενότητα *Find*, στην οποία εμφανίζονται τα εξής:

COMBINED RUBRICS: MIND; FEAR; DOGS, OF / MIND; FEAR; RATS / MIND; FEAR; WOLVES, OF: absin acon agar **Alum** amph androc arn astac **BAC BELL** BOS-S BUFO CALC calc-ar carc **CAUST** cer chel **CHIN** choc **CIMIC** Con cupr-acet dor dpt dysp-n **Hydrog** HYOS insul **LAC-C** lac-d lac-f lac-h lach lycpr lyss mag-c **Manc** mand med **NAT-M** nat-p nit-ac op ory-c phos **Plac** plat **PLUT-N** polyst pras-c **PULS** **Sanic Scirr** **SCORP** sep sil sol-t **STRAM** sulph syc-co tax **TUB** tub-k verat **Xan**

MIND; FEAR; dogs, of: agar **Alum** amph androc astac **BAC BELL** BUFO CALC carc **CAUST** cer chel **CHIN** choc **Con** cupr-acet dor dpt dysp-n **Hydrog** HYOS insul **LAC-C** lac-d lac-f lac-h lach lycpr lyss mag-c **Manc** mand med **NAT-M** nat-p nit-ac ory-c phos plat **PLUT-N** polyst pras-c **PULS** **Sanic Scirr** **SCORP** sil sol-t **STRAM** sulph syc-co tax **TUB** tub-k verat **Xan**

MIND; FEAR; rats: absin acon arn bell **BOS-S** CALC calc-ar **CIMIC** op phos **Plac** sep

MIND; FEAR; wolves, of: amph bell cer chel dor

CROSSED RUBRICS: HEAD; PAIN, HEADACHE; STITCHING / GENERALITIES; WALK, WALKING; DURING: acan-p **ACON** act-sp adam **AESC** **AETH** **AGAR** **AGN** aids alch-v **ALL-C** allox **ALOE** **ALUM** **ALUM-P** **ALUM-SIL** **ALUMN** **AM-C** **AM-M** **AMBR** ammc **ANAC** anag **ANATH** **ANG** **ANT-C** **ANT-T** **APIS** apoc aq-des **ARAN** **ARG** **ARG-N** **ARN** **ARS** **ARS-I** ars-met ars-s-f **Ars-s-r** arum-t **ASAF** **Asar** asc-t astac aster **ATRO** **AUR** aur-ar aur-i **AUR-M-N** aur-s bacch-a **Bad** **BAMB-A** bapt **Bar-acet** **BAR-C** bar-i bar-m bar-s **BELL** bell-p **BERB** biti-g blatta **BOR** bos-s both-a **BOV** **BROM** **Bros-g** bruc **BRY** **BUFO** bux cadm-s cahin **Calad** **CALC** **Calc-acet** calc-ar calc-caust calc-f calc-i **CALC-P** **CALC-S** calc-sil calen **CAMPH** **CANN-I** cann-s **CANTH** **CAPS** caras carb-ac **CARB-AN**










Ταξινόμηση

Εισαγωγή στην ταξινόμηση των συμπτωμάτων

Το Organon και το Chronic Diseases του Samuel Hahnemann[/I] μας δείχνουν ότι ο Hahnemann δεν επέλεγε τα φάρμακά του με βάση το σύνολο όλων των συμπτωμάτων που μπορούν να βρεθούν στις τρέχουσες ή προηγούμενες καταστάσεις του ασθενούς. Ταξινόμησε προσεκτικά τα συμπτώματα του ασθενούς σε διάφορες κατηγορίες και στήριξε τη θεραπεία του σε αυτή την ταξινόμηση.

Η ταξινόμηση του Hahnemann είναι διαθέσιμη, καθώς και οι ομάδες A, B, Γ, Δ και E που ορίζονται από τον χρήστη για δική σας χρήση.

Επιλογές ταξινόμησης, διαθέσιμες στη γραμμή εργαλείων στην αριστερή πλευρά της οθόνης:

Σύμβολο	Όνομα	Σημασία
	Ψώρα	Οι βασικές διαταραχές. Organon 6η έκδοση § 80 (ψυχικό μιάσμα).
	Περιστατικό	Βιογραφικό περιστατικό, πράγματα που συνέβησαν στον ασθενή και τον επηρέασαν. Οξεία νόσος. Organon § 72 (βλαβερές επιδράσεις).
	Επιδημία	Ασθένειες που μεταδίδονται από εξωτερική πηγή: γρίπη, λεγεωνέλλα, SARS, ιλαρά, παρωτίτιδα και άλλες. (Ασθένειες που βρίσκονται στο ενδιάμεσο στάδιο). Organon § 73 (επιδημικές ασθένειες).
	Οξεία μιάσματα	Η ασθένεια προέρχεται από το εσωτερικό, συχνά πυροδοτείται από ένα περιστατικό, ένα ερέθισμα που προέρχεται από το εξωτερικό. Τα παράπονα είναι σοβαρά. Organon § 73 (παροδική έκρηξη της λανθάνουσας ψώρας).
	Κληρονομική τάση	Αυτές οι ασθένειες που εμφανίστηκαν στους προγόνους, οι οποίες μεταβιβάζονται γενετικά στον ασθενή.
	Ιατρογενές	Η χρήση φαρμάκων και οι εμβολιασμοί που έχει κάνει κάποιος. Organon § 74.
	Σύκοσις	Λοίμωξη με γονόρροια. Organon § 79 (συκωτικό μιάσμα).
	Σύφιλη	Μόλυνση από σύφιλη. Organon § 79 (συφιλιδικό μιάσμα).
	Χρήστης A	Δωρεάν για δική σας χρήση.

B	Χρήστης B	Δωρεάν για δική σας χρήση.
C	Χρήστης C	Δωρεάν για δική σας χρήση.
D	Χρήστης D	Δωρεάν για δική σας χρήση.
E	Χρήστης E	Δωρεάν για δική σας χρήση.

Η ταξινόμηση μπορεί να εφαρμοστεί σε επίπεδο συμπτωμάτων ή σε μεμονωμένες ρουμπρίκες.

Η ρύθμιση της ταξινόμησης σε ένα σύμπτωμα θα εφαρμόσει τη ρύθμιση αυτή σε όλες τις ρουμπρίκες του συμπτώματος. Κάθε ρύθμιση που είχε εφαρμοστεί στις Ρουμπρίκες δεν θα χρησιμοποιείται πλέον.

Βλέπε επίσης περίπτωση επίδειξης Απλό παράδειγμα ταξινόμησης.

Φίλτρο και ταξινόμηση διορθωτικών μέτρων

Όταν η ταξινόμηση των συμπτωμάτων ή των ρουμπρικών χρησιμοποιείται σε μια ανάλυση, τα διορθωτικά μέτρα για κάθε ανάλυση φιλτράρονται αυτόματα. Αυτό το φιλτράρισμα γίνεται σύμφωνα με τις πληροφορίες που βρίσκονται στα γραπτά του Hahnemann.

Για το Psora, οι θεραπείες είναι: όλα τα μέταλλα και οι νοσόδες, καθώς και τα Lach, Lyc, Sep, αλλά εξαιρουμένων του Merc.

Για περιστατικό, οξεία Μιασματική, Επιδημική, τα φάρμακα είναι: όλα τα φυτά και τα ζώα, καθώς και Merc, Ars, Ant-c.

Για το Ιατρογενείς, οι θεραπείες είναι αυτές που βρίσκονται στις ρουμπρίκες Δηλητηρίαση μετά από φάρμακα, και Παθήσεις από εμβολιασμό.

Για το Κληρονομική τάση, οι θεραπείες είναι: όλες οι νοσούντες.

Για τις άλλες ομάδες, εμφανίζονται όλες οι θεραπείες.

Πρόχειρα σημειωματάρια

Οι τάξεις A-B-C-D-E μπορούν επίσης να χρησιμοποιηθούν ως πρόχειρα. Αναθέτοντάς τα σε Συμπτώματα ή σε μεμονωμένες Ρουμπρίκες, είναι πολύ εύκολο να δημιουργηθούν διαφορετικές προβολές των αποτελεσμάτων της ανάλυσης.

Περισσότερες πληροφορίες

Οι πληροφορίες σχετικά με την ταξινόμηση είναι περιορισμένες.

Εξαιρετικές πληροφορίες σχετικά με τη χρήση της ταξινόμησης του Hahnemann μπορείτε να βρείτε στην ιστοσελίδα

<http://www.ewaldstoteler.com>

Πολλαπλές απόψεις

Τώρα ξέρετε πώς να δημιουργείτε μια ανάλυση. Γνωρίζετε επίσης πώς να βελτιώσετε την ανάλυση, με βάση τη δική σας ερμηνεία των συμπτωμάτων στη συγκεκριμένη περίπτωση.

Μπορεί να έχετε αντιστοιχίσει βάρη σε συμπτώματα ή ρουμπρίκες. Μπορεί να τους έχετε αντιστοιχίσει ταξινομήσεις. Έχετε επιλέξει έναν τύπο ανάλυσης για να σταθμίσετε τη σημασία των διορθωτικών μέτρων για τις χρησιμοποιούμενες ρουμπρίκες. Και ίσως να έχετε φιλτράρει τα αποτελέσματα σε ένα συγκεκριμένο βασίλειο της θεραπείας.

Όλες αυτές οι ρυθμίσεις σας βοήθησαν να επιτύχετε το καλύτερο αποτέλεσμα της ανάλυσης, με βάση τη δική σας ερμηνεία της υπόθεσης. Αλλά είναι η δική σας ερμηνεία, η δική σας άποψη για τα συμπτώματα του ασθενούς. Αυτά τα συμπτώματα είναι αναλλοίωτα, είναι τα παρατηρούμενα γεγονότα που έχετε συλλέξει. Ανεξάρτητα από τη γνώμη που μπορεί να έχετε, τα παρατηρούμενα συμπτώματα είναι η πραγματικότητα με την οποία πρέπει να εργαστείτε. (Organon §18)

Ωστόσο, θα μπορούσατε να εξετάσετε τα ίδια συμπτώματα από μια διαφορετική οπτική γωνία, με μια διαφορετική οπτική, να τα ερμηνεύσετε με διαφορετικό τρόπο. Μπορείτε φυσικά να αλλάξετε όλες τις ρυθμίσεις της ανάλυσης και να δείτε τι θα συμβεί. Αλλά τότε η αρχική σας ανάλυση έχει αλλάξει και για να την ξαναδείτε πρέπει να αλλάξετε ξανά όλες τις ρυθμίσεις που τροποποιήσατε.

Για να μπορείτε να τροποποιείτε τις ρυθμίσεις της ανάλυσής σας, χωρίς να χάνετε τις αρχικές ρυθμίσεις, δημιουργήσαμε τις Πολλαπλές προβολές.

Τι είναι μια προβολή ανάλυσης

Μια προβολή ανάλυσης είναι το σύνολο όλων των ρυθμίσεων που μπορείτε να εφαρμόσετε σε μια ανάλυση.

Βάρη	$\times 0 \times 1 \times 2 \times 3 \times 4$
Ταξινόμηση	$\bigcirc \frac{1}{2} \div \wedge \Upsilon \rightarrow \text{⊗} \times \boxed{A} \boxed{B} \boxed{C} \boxed{D} \boxed{E}$
Συμπτώματα ισορροπίας	$\frac{1}{2}$
Σωστή πολική	\leftrightarrow
Τύπος ανάλυσης	Για παράδειγμα, "Μικρά διορθωτικά μέτρα"
Φίλτρο αποκατάστασης	Για παράδειγμα "Φυτά"

Μπορείτε να δημιουργήσετε πολλαπλές προβολές, καθεμία από τις οποίες θα έχει τη δική της συλλογή ρυθμίσεων.

Για παράδειγμα, δείτε Demo case Andrew, ανάλυση Πολλαπλές απόψεις.

Δημιουργία προβολής

Μπορείτε να δημιουργήσετε μια νέα προβολή μέσω του μενού ή της γραμμής εργαλείων. (Επιλογή αναδυόμενου μενού Προβολή / Προσθήκη νέας προβολής).

Η νέα προβολή είναι ένα αντίγραφο της αρχικής προβολής, με τις ίδιες ακριβώς ρυθμίσεις. Οποιοσδήποτε αλλαγές κάνετε στις ρυθμίσεις της νέας προβολής ισχύουν αποκλειστικά για τη συγκεκριμένη προβολή. Όλες οι άλλες απόψεις παραμένουν ακριβώς όπως ήταν. Αν θέλετε, μπορείτε προαιρετικά να δώσετε ένα όνομα στη νέα προβολή.

Σημειώστε ότι όλες οι προβολές χρησιμοποιούν ακριβώς την ίδια συλλογή συμπτωμάτων και ρουμπρίκων. Η κατάσταση του ασθενούς είναι η ίδια, η δική σας ερμηνεία είναι διαφορετική για κάθε άποψη.

Μπορείτε εύκολα να μεταβείτε από τη μία προβολή στην άλλη μέσω του μενού. (Επιλογή αναδυόμενου μενού Προβολή / Standard).

Εάν δεν θέλετε πλέον να χρησιμοποιείτε την προβολή που έχετε επιλέξει, μπορείτε να τη διαγράψετε. (Επιλογή αναδυόμενου μενού Προβολή / Αφαίρεση της τρέχουσας προβολής).

Μπορείτε πάντα να αλλάζετε το όνομα που έχετε δώσει στην προβολή. (Επιλογή αναδυόμενου μενού Προβολή / Μετονομασία τρέχουσας προβολής).

Μπορείτε επίσης να αλλάζετε τη σειρά με την οποία εμφανίζονται οι προβολές στο μενού ή στη γραμμή εργαλείων. (Επιλογή αναδυόμενου μενού Προβολή / Μετακίνηση της τρέχουσας προβολής προς τα αριστερά).

Εξετάζοντας τα αποτελέσματα της ανάλυσης κάθε προβολής

Η περιοχή αποτελεσμάτων ανάλυσης, στη δεξιά πλευρά της οθόνης, σας εμφανίζει τα αποτελέσματα της ανάλυσης για την επιλεγμένη προβολή. Όταν μεταβείτε σε άλλη προβολή, τα αποτελέσματα θα αλλάζουν σε εκείνα της προβολής αυτής.

Μπορείτε επίσης να δείτε όλα τα αποτελέσματα προβολής ταυτόχρονα. (Κουμπί της γραμμής εργαλείων ☺).

Θα μοιάζει ως εξής:

Πρότυπο Standard	With Weights Standard	Clas
תצגה כל תא	Show all remedies	Sta
1 1	1 2	Aut
calc •	dulc •	dulc
sil •	calc •	mai
puls •	sil •	mei
merc •	rhus-t •	nux
sulph •	puls •	kali
sep •	sep •	rhu
nat-m •	merc •	stic
chin •	nux-v •	nux
rhus-t •	kali-c •	sep
tub •	calc-p •	kali
ars •	mang •	mei
con •	nux-m •	kali
kali-c •	bell •	calc
bell •	bry •	mei
dulc •	hep •	lem

Είναι παρόμοια με την επισκόπηση λίστας για μια ανάλυση, αλλά εμφανίζει μια λίστα αποτελεσμάτων ανά προβολή. Στην κορυφή εμφανίζεται μια σύνοψη των ρυθμίσεων που χρησιμοποιούνται για κάθε προβολή.

- Η ανάλυση που έχει επιλεγεί για το στυλ εξόδου πίνακα.
- Εάν η ανάλυση χρησιμοποιεί ταξινόμηση, ο τύπος ανάλυσης που χρησιμοποιείται.
- Το φίλτρο θεραπείας που χρησιμοποιείται.
- Μια μικρή εικόνα για κάθε ισχύουσα ρύθμιση ανάλυσης.

Bönnighausen

Ορισμένες πληροφορίες σχετικά με την ανάλυση Bönnighausen

Η μέθοδος ανάλυσης Bönnighausen δεν χρησιμοποιεί άλλο ρεπερτόριο, αλλά λειτουργεί με το Complete Repertory όπως και οι άλλες αναλύσεις. Όλες οι ρουμπρίκες των παλαιών ρεπερτορίων του Bönnighausen υπάρχουν στο Complete Repertory.

Το αναλυτικό σύστημα Bönnighausen είναι μια μεθοδολογία που χρησιμοποιείτε όταν τα συμπτώματα του ασθενούς το απαιτούν, δεν έχει καμία σχέση με κάποιο συγκεκριμένο είδος ρεπερτορίου, έχει να κάνει με ρουμπρίκες που είναι γενικευμένες, οι οποίες μπορούν να βρεθούν σε οποιοδήποτε ρεπερτόριο.

Η διαφορά έγκειται στον τρόπο υπολογισμού.

Αντί να εξετάζεται απλώς πώς αντιπροσωπεύεται ένα φάρμακο σε μια δεδομένη ρουμπρίκα, δίνεται μεγάλη έμφαση στην εμφάνισή του σε σχετικές ρουμπρίκες σε άλλα μέρη του ρεπερτορίου.

Ο υπολογισμός γίνεται ως εξής:

- Αγνοήστε το βαθμό του διορθωτικού μέτρου, όπως εμφανίζεται στη ρουμπρίκα.
- Αντ' αυτού, χρησιμοποιήστε έναν βαθμό διορθωτικού μέτρου που υπολογίζεται από την εμφάνιση του διορθωτικού μέτρου σε σχετικές ρουμπρίκες.
- Δώστε μεγαλύτερη βαρύτητα σε ένα φάρμακο εάν εμφανίζεται σε περισσότερες σχετικές ρουμπρίκες σε διαφορετικές ενότητες του ρεπερτορίου (όπως το Νου, το Κεφάλι, οι Γενικότητες κ.λπ.).
- Κάντε διορθώσεις για την εμφάνιση σε πολικές ρουμπρίκες (όπως *amel.* - *agg.*, ή επιθυμία - αποστροφή).

Στο στυλ ανάλυσης Bönninghausen, θα χρησιμοποιήσετε γενικά πιο γενικές και μεγαλύτερες ρουμπρίκες.

Η μεικτή χρήση μικρότερων ειδικών ρουμπρικών με μεγαλύτερες γενικές ρουμπρίκες δεν είναι γενικά χρήσιμη.

Ποιότητα ανάλυσης

Η τέχνη της καλής ανάλυσης

Η καλή ανάλυση των συμπτωμάτων ενός ασθενούς είναι μια τέχνη, η γνώση της οποίας δεν είναι προφανής. Διαφορετικά σχολεία μπορεί να διδάσκουν διαφορετικές μεθόδους. Οι μεμονωμένοι εκπαιδευτικοί προωθούν το προσωπικό τους στυλ και τις θεωρίες τους. Και μια καλή ανάλυση είναι διαφορετική ανά ασθενή.

Το εργαλείο Ποιότητα ανάλυσης προσπαθεί να σας βοηθήσει να αποφύγετε τα συνήθη λάθη, βελτιώνοντας έτσι τις πιθανότητες επιτυχίας σας.

Ο δείκτης ποιότητας

Στην ενότητα *Analysis*, στο επάνω μέρος της σελίδας, βλέπετε ένα μικρό έγχρωμο κουμπί.

Το χρώμα υποδηλώνει την ποιότητα της ανάλυσης.



- Πράσινο: Μόνο μικρές συστάσεις για βελτίωση.
- Κίτρινο: Η ποιότητα μπορεί να βελτιωθεί.
- Red: Υπάρχουν σοβαρά προβλήματα με αυτή την ανάλυση.

Κάντε κλικ στον δείκτη ποιότητας για να δείτε μια έκθεση με προτάσεις για πιθανή βελτίωση.


Ενότητα *Materia Medica*

Άνοιγμα της ενότητας *Materia Medica*


Μεταβείτε στην ενότητα *Materia Medica* κάνοντας κλικ στην καρτέλα MM.



Complete	Boericke, William - Pocket Ma (...)
Allen, He	
Keynote	Arnica montana
The Mai	
Allen, Tir	Leopard's Bane
Clinical	Produces conditions upon the system
The Enc	quite similar to those resulting from
Anschut:	injuries, falls, blows, contusions. Tinnitus
New, ok	aurium. <i>Putrid phenomena</i> . Septic
Boericke	conditions; prophylactic of pus infection.
Pocket i	Apoplexy, red, full face.
Boger, C:	It is especially suited to cases when any
A synop	injury, however remote, seems to have
Bönningl	caused the present trouble. <i>After</i>
Charact	<i>traumatic injuries</i> , overuse of any organ,
Clarke, J	strains. Arnica is disposed to cerebral
Dictione	congestion. Acts best in plethoric, feebly
Cowpert	in debilitated with impoverished blood,
A Textb	cardiac dropsy with dyspnea. A muscular
Dewey, V	tonic. Traumatism of grief, remorse or
Essentie	sudden realization of financial loss. Limbs
Farringtc	and body ache as if beaten; joints as if
Clinical	sprained. Bed feels too hard. Marked
Hahnem:	effect on the blood. Affects the venous
Materia	system inducing stasis. Ecchymosis and
Organoi	hemorrhages. Relaxed blood vessels,
Hansen,	black and blue spots. Tendency to
A Text-É	hemorrhage and low-fever states.
Hering, C	Tendency to tissue degeneration, septic
The Gui	conditions, abscesses that do not mature.
Hutchins	<i>Sore, lame, bruised feeling</i> . Neuralgias
700 Rec	originating in disturbances of
Kent, Jar	pneumo-gastric. Rheumatism of muscular
	and tendinous tissue, especially of back
	and shoulders. Aversion to tobacco.
	<i>Influenza</i> . Thrombosis. Hematocele.
	Mind. -Fears touch, or the approach of


Ευρετήριο Βιβλίο Βρείτε το Υπόθεση MM

Επιλογή διορθωτικού μέτρου

Μπορείτε να εισαγάγετε τη συντομογραφία ενός φαρμάκου στο πεδίο πάνω από τη γραμμή εργαλείων. Εάν δεν γνωρίζετε τη συντομογραφία, μπορείτε να αναζητήσετε το φάρμακο πατώντας το  πίσω από το πεδίο.

Επιλογή βιβλίου

Αφού επιλέξετε ένα φάρμακο, μπορείτε να επιλέξετε οποιαδήποτε από τις πηγές *Materia Medica*, που παρατίθενται στην αριστερή πλευρά της οθόνης. Εάν η επιλεγμένη θεραπεία δεν υπάρχει σε κάποιο βιβλίο, ο τίτλος του βιβλίου εκτυπώνεται με γκρι χρώμα.

Complete
Allen, He
Keynote
The Ma
Allen, Tir
Clinical
The Enc
Anschut
New, ol
Boericke
Pocket
Boger, C
A synop
Bönningl
Charact
Clarke, J
Dictione
Cowpert
A Textbo
Dewey, V
Essentia
Farringto
Clinical
Hahnema
Materia
Organoi
Hansen,
A Text-b
Hering, C
The Gui
Hutchins
700 Rec
Kent, Jar

Αν θέλετε να χρησιμοποιήσετε το μέγιστο δυνατό χώρο για ανάγνωση, μπορείτε να αποκρύψετε το ευρετήριο με το κουμπί ☰ της γραμμής εργαλείων.

Boericke, William - Pocket Manual of (...)

Arnica montana

Leopard's Bane

Produces conditions upon the system quite similar to those resulting from injuries, falls, blows, contusions. Tinnitus aurium. *Putrid phenomena*. Septic conditions; prophylactic of pus infection. Apoplexy, red, full face.

It is especially suited to cases when any injury, however remote, seems to have caused the present trouble. *After traumatic injuries*, overuse of any organ, strains. Arnica is disposed to cerebral congestion. Acts best in plethoric, feebly in debilitated with impoverished blood, cardiac dropsy with dyspnea. A muscular tonic. Traumatism of grief, remorse or sudden realization of financial loss. Limbs and body ache as if beaten; joints as if sprained. Bed feels too hard. Marked effect on the blood. Affects the venous system inducing stasis. Ecchymosis and hemorrhages. Relaxed blood vessels, black and blue spots. Tendency to hemorrhage and low-fever states. Tendency to tissue degeneration, septic conditions, abscesses that do not mature. *Sore, lame, bruised feeling*. Neuralgias originating in disturbances of pneumo-gastric. Rheumatism of muscular and tendinous tissue, especially of back and shoulders. Aversion to tobacco. *Influenza*. Thrombosis. Hematocele.

Mind. -Fears touch, or the approach of anyone. Unconscious; when spoken to answers correctly, but relapses. Indifference; inability to perform continuous active work; morose, delirious. Nervous; cannot bear pain; whole body oversensitive. Says there is nothing the matter with him. Wants to be let alone. Agoraphobia (fear of space). After mental



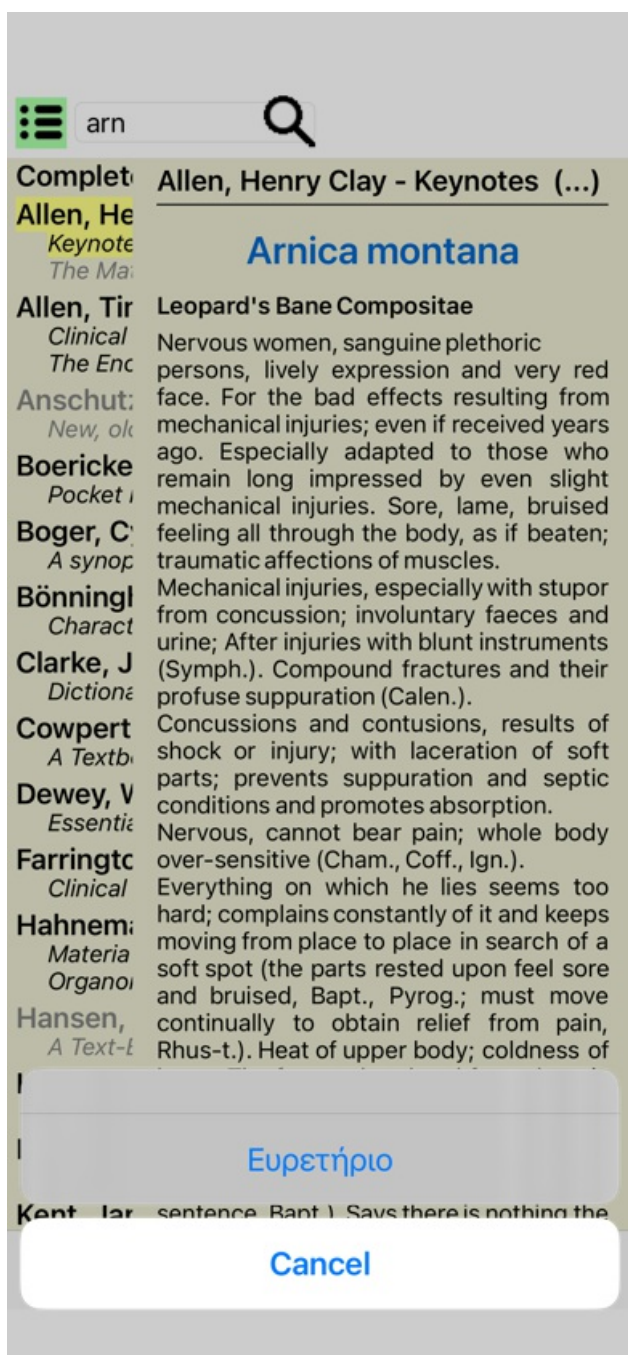
Βιβλίο

Υπόθεση

MM

Δείκτης διορθωτικών μέτρων

Για να αποκτήσετε μια επισκόπηση όλων των θεραπειών που είναι διαθέσιμες σε ένα βιβλίο, ανοίξτε το αναδυόμενο μενού στον τίτλο του βιβλίου. (Επιλογή αναδυόμενου μενού Ευρετήριο).



Εμφανίζεται ένας κατάλογος με όλες τις θεραπείες του βιβλίου. Μπορείτε να ανοίξετε το βιβλίο για ένα φάρμακο κάνοντας κλικ στο όνομα του φαρμάκου.

Allen, Henry Clay / Keynotes a

Abrotanum
Aceticum acidum
Aconitum napellus
Aesculus hippocastanum
Aethusa cynapium
Agaricus muscarius
Agnus castus
Allium cepa
Aloe socotrina
Alumina
Ambra grisea
Ammonium carbonicum
Ammonium muriaticum
Amylenum nitrosum
Anacardium orientale
Anthracinum
Antimonium crudum
Antimonium tartaricum
Apis mellifera
Apocynum cannabinum
Argentum metallicum
Argentum nitricum
Arnica montana
Arsenicum album
Arum triphyllum
Asarum europaeum
Asterias rubens
Aurum metallicum

Baptisia tinctoria
Baryta carbonica
Belladonna
Benzoicum acidum
Berberis vulgaris
Bismuthum oxidatum
Borax veneta
Bovista

Διαθέσιμα βιβλία και δικτυακοί τόποι

Διάφορα βιβλία είναι διαθέσιμα στην ενότητα *Materia Medica*. Η διαθεσιμότητα αυτών των βιβλίων μπορεί να διαφέρει, ανάλογα με τις ρυθμίσεις γλώσσας.

Η ενότητα *Materia Medica* ενσωματώνει διάφορους δικτυακούς τόπους στο διαδίκτυο που παρέχουν πληροφορίες για τα φάρμακα. Η διαθεσιμότητα αυτών των ιστότοπων εξαρτάται από τις ρυθμίσεις γλώσσας σας.

Σημειώστε ότι τα περιεχόμενα των δικτυακών τόπων στο Διαδίκτυο δεν αποτελούν μέρος του *Complete Dynamics*, αλλά εμφανίζονται μόνο στην ενότητα *Materia Medica* για τη διευκόλυνσή σας.

Ορισμένοι ιστότοποι ενδέχεται να σας ζητήσουν να πληρώσετε για την πρόσβαση στις πληροφορίες. Αυτό είναι καθαρά μια πολιτική του ιδιοκτήτη του ιστότοπου και δεν σχετίζεται σε καμία περίπτωση με την άδεια χρήσης του *Complete Dynamics*.

Αντίστροφη *Materia Medica*

Το *Reverse Materia Medica* θα σας δείξει τα πιο σημαντικά συμπτώματα από το ρεπερτόριο για το συγκεκριμένο φάρμακο, όπως αυτά βρίσκονται στο ρεπερτόριο.

Καμία ερμηνεία δεν γίνεται από ανθρώπινους ειδικούς, όπως θα βλέπατε συνήθως στην κανονική *Materia Medica*, το *Reverse Materia Medica* βασίζεται αποκλειστικά στην τεχνογνωσία που είναι αποθηκευμένη στο ρεπερτόριο.

Για να μεταβείτε σε μια ρουμπρίκα στην ενότητα Βιβλίο, απλά κάντε διπλό κλικ πάνω της.

Τα πιο σημαντικά συμπτώματα τυπώνονται μεγαλύτερα από τα λιγότερο σημαντικά συμπτώματα, ώστε να μπορείτε εύκολα να διακρίνετε τη σχετική σημασία των διαφόρων συμπτωμάτων.

Μπορείτε να τροποποιήσετε τα αποτελέσματα με τα ακόλουθα κουμπιά:

Φίλτρο Στην αναπτυσσόμενη λίστα φίλτρων, μπορείτε να επιλέξετε κριτήρια για τις ρουμπρίκες που θα εμφανίζονται στην αντίστροφη Materia Medica:

Αυτόματο	Γίνεται αυτόματη επιλογή των πιο σχετικών ρουμπρικών.
Επιβεβαιωμένα συμπτώματα	Χρησιμοποιούνται μόνο φάρμακα του βαθμού 3 ή 4. Αυτά υποδεικνύουν συμπτώματα που επιβεβαιώνονται στην πράξη.
Πλήρη συμπτώματα	Χρησιμοποιούνται μόνο πλήρη συμπτώματα. Τα συμπτώματα είναι πλήρη όταν συνδυάζουν τουλάχιστον 3 διαφορετικά είδη πληροφοριών. Παράδειγμα: Χρόνος + Τοποθεσία + Παράταση.
Επιβεβαιώθηκε & ολοκληρώθηκε	Εμφανίζονται μόνο επιβεβαιωμένα και πλήρη συμπτώματα.
Συμπτώματα κόκκινης γραμμής	Προτιμά τα συμπτώματα που εμφανίζονται με συναφή τρόπο σε περισσότερα μέρη του ρεπερτορίου.
Βασικές σημειώσεις	Το φάρμακο έχει βαθμό 3 ή 4, αλλά όλα τα άλλα φάρμακα έχουν χαμηλότερο βαθμό.
Μοναδικές ρουμπρίκες	Δείξτε μόνο τις ρουμπρίκες στις οποίες το φάρμακο είναι το μόνο εμφανιζόμενο φάρμακο.

Πρόσθετη Materia Medica

Πρόσθετα βιβλία Materia Medica, που έχουν δημιουργηθεί από άλλους χρήστες, μπορούν εύκολα να προστεθούν στο Complete Dynamics. Ένα βιβλίο Materia Medica αποθηκεύεται σε ένα αρχείο, το οποίο μπορεί να μοιραστεί με άλλους χρήστες. Για να εγκαταστήσετε το νέο βιβλίο, αντιγράψτε το αρχείο στο φάκελο Complete Dynamics, που βρίσκεται κάτω από το φάκελο Documents. Στη συνέχεια, σταματήστε και επανεκκινήστε το Complete Dynamics. Το νέο βιβλίο θα πρέπει στη συνέχεια να είναι αυτόματα ορατό στην ενότητα MM.

Για τη δημιουργία νέων βιβλίων Materia Medica απαιτείται άδεια χρήσης του Master Edition.

Γρήγορη προβολή της Materia Medica

Μπορεί να είναι πολύ βολικό να βλέπετε γρήγορα το κείμενο της Materia Medica πολλών βιβλίων ταυτόχρονα. Το παράθυρο γρήγορης προβολής Materia Medica εμφανίζει ταυτόχρονα το κείμενο πολλών από τα πιο συμπαγή βιβλία Materia Medica. (Επιλογή αναδυόμενου μενού Γρήγορη προβολή της Materia Medica).

Cyclamen Europaeum

Pharmacokinship - Remedy Relations (Nambison)

Followed well by: Phos., Puls., Rhus-t., Sep., Sulph.

Antidoted by: Camph., Coff., Puls.

Duration of action: 14 - 20 d

Dose: 3 attenuation

700 Red Line Symptoms (Hutchinson)

1. - Flickering before the eyes, as of various colours, glittering needles, fiery specks and sparks.

Keynotes of the homeopathic Materia Medica (Lippe)

Sow Bread

Pressing, drawing and tearing pain, principally in the periosteum.

Chilblains of the feet.

As long as he walks about he feels well with the exception of languor,

but as soon as he sits down, especially in the evening, he suffers various inconveniences.

Thirstlessness.

Menses too profuse.

Bad effects from eating much fat food (pork).

Aggravation in the evening and while at rest.

Amelioration whilst walking.

Keynotes and Characteristics (Allen)

Sow Bread Primulaceae

Best suited for leucophlegmatic persons with anaemic or chlorotic conditions; easily fatigued, and in consequence not inclined to any kind of labor; feeble or suspended functions of organs or special senses. *Pale, chlorotic; deranged menses* (Ferr., Puls.), accompanied by vertigo, headache, dim vision. Pains; pressive, drawing or tearing of parts where bone lie near the surface. Ailments: from suppressed grief and terrors of conscience; from duty not done or bad act committed. Great sadness and peevishness, irritable, morose, ill-humored; inclined to weep; desire for solitude; *aversion to open air* (reverse of Puls.). Headache in

Κλείστε το

Πληροφορίες για την αντιμετώπιση

Λεπτομερείς πληροφορίες για το φάρμακο

Για παράδειγμα, ας ρίξουμε μια ματιά στη ρουμπρίκα Γενικότητες- Τρόφιμα και ποτά- μήλα- επιθυμίες:

FOOD	GENERALITIES
FOOD and drinks; apples (cont.)	
desires: adam Adon ALOE aml-n ANT-T ap-g arge-p Asaf biti-at bros-g Cham cit-n cub dama-d fel GUAI Hafn helod-c kali-p lac-drom lsd lyss Manc menth merl meteo-a ory-c ozon phos polyst prun pyrus-c Ruta sabad sep stront-c SULPH tax TELL toxop-p Tritic-v vip	
• Food and drinks; cool things, like apples, desires (2)	
• Food and drinks; fruits; desires (233)	
• eleven thirty pm., on falling asleep: fel	
• Night, nine pm. - five am.; agg.; eleven thirty pm. (8)	
• water, with desire for cold: ANT-T	
• Food and drinks; cold; drinks; desires (342)	
• butter: lyss	
• cider	
• Food and drinks; cider; desires (6)	
• juice: Adon ozon	
•• cold: Adon ozon	
• Food and drinks; cold; drinks; desires (342)	
• Food and drinks; fruits; desires; juicy, juices (47)	
• sour: Adon cit-n	
• Food and drinks; fruits; desires; sour, acid (26)	
• strudel: meteo-a	
aromatic food	
agg., smell of: ign puls	
• Food and drinks; food in general; agg.; smell of (109)	
• Odors, strong, agg. (169)	
desires	
• Food and drinks; herbs, desires (11)	
• drinks: anath	
• food: bufo meteo-a	
artichokes	
aversion: abies-c acon MAG-C sulph	
• Food and drinks; vegetables; aversion (95)	
desires: ABIES-C	
• Food and drinks; vegetables; desires (133)	
artificial agg.: ALUM ARS CALC calc-p gaert lyc	

Για περισσότερες πληροφορίες, κάντε διπλό κλικ στο **ANT-T**.
Έτσι θα εμφανιστεί το παράθυρο Remedy Information:

Πληροφορίες για την αντιμετώπιση

Ρουμπρίκα: GENERALITIES; FOOD and drinks: apples; desires.

Συντομογραφία φαρμάκου: ant-t, βαθμός 3.

Τυποποιημένο όνομα: Ακτινιοδίνη τακταϊνική.

Εμφανίσεις σε σχετικές ρουμπρίκες: 2, μέσος βαθμός: 2.0.

Πηγές:

Allen T F	<i>Encyclopedia of Pure Materia Medica</i> , 1874.
Allen T F	<i>Index of Encyclopaedia</i> , 1876.
Baumgarten C M et al	<i>Systematisches alphabetisches Repertorium der antipathischen und nicht antipathischen Arzneien nach handverlesenen sensationen</i> , 1833.
Klein C B	<i>Repertory of Hering's Guiding Symptoms</i> , 1896.
Lizafski S	<i>Homoeopathic Therapeutics</i> , Jan. B. (New Delhi), 1890.
Upton A W	<i>Cancers and Red Hot symptoms of Materia Medica</i> , 1915.
Wills A	<i>Materia Medica Para Praxi</i> , 2018.
Wolke C F S Wolke C	<i>Handbuch der homöopathischen Arzneimittelehre III</i> . T.O. Weigel (Leipzig), 1847.

Κλείστε το

Εμφανίσεις σε σχετικές ρουμπρίκες

Οι σχετικές ρουμπρίκες είναι ρουμπρίκες που έχουν κάποια σχέση με τη ρουμπρίκα που βλέπετε για αυτό το φάρμακο.

Σε αυτό το παράδειγμα, αυτές οι ρουμπρίκες είναι:

Γενικότητες; Τρόφιμα και ποτά; δροσερά πράγματα, όπως μήλα, επιθυμίες

Γενικότητες; Τρόφιμα και ποτά; μήλα, επιθυμίες; νερό, με επιθυμία για κρύο

Και οι δύο αυτές ρουμπρίκες περιέχουν επίσης ant-t.

Όσο μεγαλύτερος είναι ο αριθμός των εμφανίσεων σε σχετικές ρουμπρίκες και όσο μεγαλύτερο είναι το μέσο βάρος σε αυτές τις ρουμπρίκες, τόσο μεγαλύτερη σημασία μπορεί να αποδοθεί στο διορθωτικό μέτρο.

Πηγές

Απαριθμεί όλες τις πηγές από τις οποίες προέρχεται το φάρμακο. Αυτό περιλαμβάνει τουλάχιστον το όνομα του συγγραφέα, τον τίτλο του βιβλίου ή του περιοδικού και το έτος έκδοσης.

Αριθμοί συγγραφέων

Εάν έχετε εργαστεί προηγουμένως με το MacRepertory, μπορεί να έχετε συνηθίσει να χρησιμοποιείτε αριθμούς συγγραφέων αντί για ονόματα συγγραφέων.

Στις ρυθμίσεις προτιμήσεων, μπορείτε να ενεργοποιήσετε την επιλογή Αριθμοί συγγραφέων. Ανατρέξτε στην ενότητα Προτιμήσεις για λεπτομέρειες.

Το παράθυρο πληροφοριών για το φάρμακο θα εμφανίζει επίσης τους αριθμούς των συγγραφέων:

Πληροφορίες για την αντιμετώπιση

Ρουμπρίκα: GENERALITIES; FOOD and drinks: apples; desires.

Συντομογραφία φαρμάκου: απ-α, βαθμός 3.

Τυποποιημένο όνομα: Ακτιμονίδιο ταταϊκού.

Εμφάνισής σε σχετικές ρουμπρίκες: 2, μέσος βαθμός: 2.0.


Πηγές:

- Allen T F 36) *Encyclopedia of Pure Materia Medica*, 1874.
Allen T F 36) *Index of Encyclopedia*, 1876.
Bismuthian C M 32) *Systematisches alphabetisches Repertorium der homöopathischen und nicht-homöopathischen Arzneien with handwritten annotations*, 1833.
Kane C B 33) *Perpetuary of Hering's Guiding Symptoms*, 1896.
Lizafal S 34) *Homöopathische Therapendix*, Jain, B. (New Delhi), 1890.
Lipson A 37) *Keenotes and Red line symptoms of Materia Medica*, 1915.
Sims A 36) *Materia Medica Para Project*, 2018.
Tolke C F S 35) *Handbuch der homöopathischen Arzneimittellehre III*, T.O. Weigel (Leipzig), 1847.

Κλείστε το

Εύρεση πεδίου

Ισχυρή και εύχρηστη αναζήτηση

Βρείτε το 

- Κείμενο** Τα αποσπάσματα κειμένου ερμηνεύονται αυτόματα ως κείμενο, όπως τα πληκτρολογείτε στο μεμονωμένο πεδίο *Κείμενο*. Η ίδια χρήση των /, + και - ισχύει και εδώ (βλ. παραδείγματα στην ενότητα *Find module*). Στο παραπάνω παράδειγμα, η αναζήτηση γίνεται για τη λέξη *menses* σε συνδυασμό είτε με το *πριν από το* είτε με το *κατά τη διάρκεια του*.
- Θεραπείες** Οι συντομογραφίες διορθωτικών μέτρων πρέπει να τελειώνουν με τελεία. Στο πεδίο *Remedies* αυτό είναι προαιρετικό, αλλά εδώ πρέπει να τελειώνετε με μια τελεία για να αποφύγετε τη σύγχυση μεταξύ των τμημάτων κειμένου και των συντομογραφιών των θεραπειών. (Παράδειγμα σύγχυσης: *sep* θα μπορούσε να σημαίνει είτε *sepia* είτε *separation*). Η ίδια χρήση των / και + ισχύει και εδώ, βλέπε παραδείγματα στην ενότητα *Find module*. Στο παραπάνω παράδειγμα, η αναζήτηση γίνεται είτε στο *sepia* είτε στο *cimicifuga*. Σημείωση: ακόμη και οι θεραπείες που από μόνες τους δεν αποτελούν συντομογραφία (όπως *Apis* ή *Bufo*) πρέπει να τελειώνουν με τελεία (*apis. bufo.*).
- Διαβάθμιση** Οι ελάχιστες διαβαθμίσεις θεραπείας 1 έως 4 μπορούν να καθοριστούν με την εισαγωγή *1, *2, *3, ή *4. Αυτή η έκφραση μπορεί να διαβαστεί ως εξής: Όλα τα (*) αιτούμενα διορθωτικά μέτρα πρέπει να έχουν αυτόν τον βαθμό ή υψηλότερο. Εναλλακτικά, οι αριθμοί 1, 2, 3 και 4 χωρίς το * ερμηνεύονται επίσης ως ελάχιστη διαβάθμιση της θεραπείας. Έτσι, το 4 είναι το ίδιο με το *4.
- Μέγεθος ρουμπρίκας** Το ελάχιστο και το μέγιστο μέγεθος της ρουμπρίκας μπορούν να καθοριστούν με έναν αριθμό, πριν από τον οποίο προηγείται > ή <. <50 σημαίνει 50 διορθωτικά μέτρα ή λιγότερο. >10 σημαίνει 10 διορθωτικά μέτρα ή περισσότερα. Εναλλακτικά, οποιοσδήποτε αριθμός που αρχίζει από το 5 και πάνω ερμηνεύεται αυτόματα ως μέγιστο μέγεθος ρουμπρίκας. Έτσι 50 είναι το ίδιο με <50.

Παραδείγματα

Ας επεκτείνουμε το παραπάνω παράδειγμα με έναν περιορισμό στις ρουμπρίκες που περιέχουν το πολύ 50 διορθώσεις. Οι ακόλουθοι τρόποι εισαγωγής των κριτηρίων οδηγούν στο ίδιο αποτέλεσμα:

σεπ. κίμ. εμμήνου ρύσεως πριν/κατά τη διάρκεια *3 <50
σεπ. κίμ. εμμήνου ρύσεως πριν/κατά τη διάρκεια 3 50
εμμηνορρυσίες χωριστά πριν / κατά τη διάρκεια 3 <50 *cimic.*
50 εμμηνορρυσίες+πριν/κατά τη διάρκεια του διαχωρισμού/κίμ. 3
εμμηνορρυσίες πριν/κατά τη διάρκεια του σεπ. 2 *cimic.* 200 50 3

Στο τελευταίο παράδειγμα, βλέπετε πώς η αρχική διαβάθμιση 2 αντικαθίσταται αργότερα από 3 και το μέγιστο μέγεθος της ρουμπρίκας από 200 μετατρέπεται σε 50. Αυτό μπορεί να φαίνεται μπερδεμένο σε ένα παράδειγμα, αλλά στην πραγματικότητα είναι πολύ αποτελεσματικό όταν κάνετε αναζήτηση και θέλετε να περιορίσετε τα αποτελέσματά σας κατά την αναζήτηση. Μπορείτε να πληκτρολογήσετε ένα νέο κριτήριο χωρίς να χρειαστεί να αφαιρέσετε πρώτα το κριτήριο που είχε εισαχθεί προηγουμένως- το τελευταίο απλά υπερισχύει του πρώτου.

Συμβουλή: Μην ξεχνάτε ότι η αναζήτηση κειμένου χρησιμοποιεί επίσης τους ειδικούς συμβολισμούς =, * και "":
=σκόλος θα βρει σκόλο, αλλά όχι δογματικό.
*ation θα βρείτε αίσθημα παλμών καθώς και εφίδρωση και ωορρηξία.
"αυτός είναι" θα βρει μόνο αυτός και είναι αν είναι με αυτή ακριβώς τη σειρά.

Ρυθμίσεις προτιμήσεων

Αρκετές από τις επιλογές του προγράμματος μπορούν να διαμορφωθούν ανάλογα με τις προσωπικές σας προτιμήσεις. Μπορείτε να αλλάξετε αυτές τις επιλογές μέσω του κουμπιού Προτιμήσεις στην ενότητα Ευρετήριο. Ανοίγει ένα παράθυρο διαλόγου με διάφορα τμήματα.

Γενικές ρυθμίσεις

Προτιμήσεις

- Γλώσσα προγράμματος Ελληνική
- Κινούμενα σχέδια ☐
- Βελτιστοποίηση για Υψηλότει
- Συμπεριλάβετε το ρεπερτόριο του Kent ☐

Γενικά

Βιβλίο

Υπόθεση

Ανάλυση

MM

Ακύρωση

OK

Γλώσσα προγράμματος Εδώ υπάρχουν διάφορες γλωσσικές επιλογές για να επιλέξετε.

Η διαθέσιμη γλώσσα μπορεί να διαφέρει ανάλογα με την έκδοση του *Complete Dynamics*- οι γλώσσες που δεν είναι διαθέσιμες ενδέχεται να προστεθούν σε μια νεότερη έκδοση.

Κινούμενα σχέδια

Σε ορισμένα τμήματα του *Complete Dynamics* χρησιμοποιούνται κινούμενες εικόνες, για παράδειγμα κατά το άνοιγμα και το κλείσιμο μιας υπόθεσης.

Αυτά φαίνονται ωραία, αλλά χρειάζονται χρόνο για να τελειώσουν. Αν δεν θέλετε αυτές τις κινήσεις, καταργήστε την επιλογή αυτή.

Τυποποιημένο όνομα γραμματοσειράς

Εδώ μπορείτε να επιλέξετε τη γραμματοσειρά που προτιμάτε για να χρησιμοποιηθεί από το πρόγραμμα.

Βελτιστοποίηση για

Αυτή η ρύθμιση επηρεάζει τη χρήση μνήμης της εφαρμογής iPhone.

Υψηλότερη ταχύτητα. Όταν επιλεγεί, το πρόγραμμα προσπαθεί να διατηρήσει τα δεδομένα στη μνήμη, για να αυξήσει την ταχύτητα. Αυτή η επιλογή συνιστάται εάν εργάζεστε κυρίως με το *Complete Dynamics*.

Λιγότερη χρήση μνήμης. Όταν είναι επιλεγμένο, το πρόγραμμα απελευθερώνει όσο το δυνατόν περισσότερη μνήμη όταν μεταβαίνετε σε άλλο πρόγραμμα. Αυτό μειώνει τον κίνδυνο τερματισμού από το iPhone, αλλά κάνει το πρόγραμμα πιο αργό. Αυτή η επιλογή συνιστάται όταν εργάζεστε με πολλά προγράμματα ή όταν έχετε ένα παλαιότερο iPhone.

Συμπεριλάβετε το
ρεπερτόριο του Kent

Επιλέξτε αυτή την επιλογή εάν θέλετε το *Kent's Repertory*, 6η έκδοση να είναι διαθέσιμο ως ξεχωριστό
ρεπερτόριο.

Όλα τα περιεχόμενα του *Kent's Repertory* περιλαμβάνονται ήδη στο *Complete Repertory*. Ωστόσο, ορισμένοι
προτιμούν να συμβουλευούνται το *Kent* χωρίς όλες τις προσθήκες από άλλο υλικό.

Μετά την επιλογή αυτή, το *Kent* θα είναι διαθέσιμο στην ενότητα *Index*.

Ρυθμίσεις βιβλίου

Προτιμήσεις

Γλώσσα ρεπερτορίου

Αγγλικά

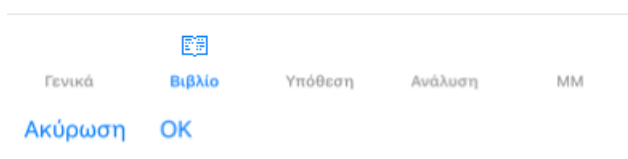
Αριθμοί συγγραφέων



Εμφάνιση μεγέθους ρουμπρίκας



Ρουμπρίκες με αλφαβητική σειρά



Γλώσσα
ρεπερτορίου

Η γλώσσα που θα χρησιμοποιηθεί για το ρεπερτόριο.

Η δεύτερη επιλογή είναι η δευτερεύουσα γλώσσα, η οποία εμφανίζεται μετά το κείμενο της ρουμπρίκας. Μια
δεύτερη γλώσσα είναι διαθέσιμη μόνο αν έχετε αγοράσει τη μετάφραση του ρεπερτορίου.

Αριθμοί συγγραφέων

Αν αυτή η επιλογή είναι επιλεγμένη, οι αριθμοί συγγραφέων σε στυλ MacRepertory εμφανίζονται εκτός από τα
ονόματα των συγγραφέων.

Οριζόντια κύλιση

Εάν αυτή η επιλογή είναι επιλεγμένη, ενεργοποιείται η δυνατότητα οριζόντιας κύλισης.

Αυτή η λειτουργία μπορεί να είναι διαθέσιμη μόνο εάν το ποντίκι ή το track pad σας υποστηρίζει οριζόντια κύλιση.

Εμφάνιση μεγέθους
ρουμπρίκας

Εάν είναι επιλεγμένο, η ενότητα Βιβλίο εμφανίζει πάντα τον αριθμό των διορθώσεων για μια ρουμπρίκα. Εάν δεν
επιλεγεί, ο αριθμός εμφανίζεται μόνο όταν τα διορθωτικά μέτρα δεν είναι ορατά.

Ρουμπρίκες με
αλφαβητική σειρά

Εάν είναι επιλεγμένο, η ενότητα Βιβλίο εμφανίζει πάντα τις ρουμπρίκες με αλφαβητική σειρά. Εάν δεν επιλεγεί,
χρησιμοποιείται η τυπική σειρά ρεπερτορίου, όπως την εισήγαγε ο Kent.

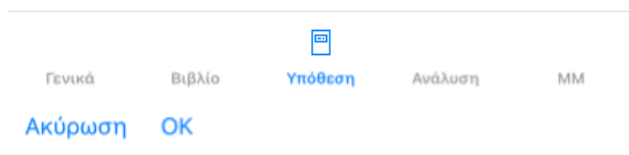
Ρυθμίσεις περίπτωσης

Προτιμήσεις

Λεπτά μέχρι το αυτόματο...

Αυτόματη διαγραφή αρχειοθετημένων υποθέσεων

Χρήση Cloud Server



Λεπτά μέχρι το αυτόματο κλείδωμα των υποθέσεων Σε περίπτωση που έχετε ορίσει έναν κωδικό πρόσβασης για την προστασία των πληροφοριών των ασθενών σας, αυτή η επιλογή ορίζει τον αριθμό των λεπτών πριν από το αυτόματο κλείδωμα της ενότητας "Περίπτωση".

Αν εισαγάγετε εδώ 0, δεν γίνεται αυτόματο κλείδωμα.

Αυτόματη διαγραφή αρχειοθετημένων υποθέσεων Επιλέξτε μετά από πόσο χρόνο οι αρχειοθετημένες υποθέσεις θα πρέπει να διαγράφονται οριστικά. Εάν επιλέξετε *Ποτέ*, οι αρχειοθετημένες υποθέσεις δεν θα διαγραφούν αυτόματα.

Χρήση διακομιστή Cloud Αποθηκεύστε ένα αντίγραφο των υποθέσεών σας στον Cloud Server.

Ρυθμίσεις ανάλυσης

Προτιμήσεις

Remedy χρωματισμός HFA






Εμφάνιση μόνο σχετικών ρουμπρίκων



Τύποι ανάλυσης

Πρότυπο	✓
Μικρές θεραπείες	✓
Μικρές ρουμπρίκες	
Bönnighausen	✓
Απλή καταμέτρηση	✓



Γενικά

Βιβλίο

Υπόθεση



Ανάλυση

MM

Ακύρωση

OK

Remedy χρωματισμός HFA Εάν αυτή η επιλογή είναι επιλεγμένη, η ανάλυση μπορεί να κάνει διορθώσεις χρωμάτων σύμφωνα με τη μέθοδο ανάλυσης προσώπου του Grant Bentley. Στην ενότητα Ανάλυση, θα εμφανιστεί ένα νέο κουμπί στη γραμμή εργαλείων (🔍), με το οποίο μπορείτε να ενεργοποιήσετε και να απενεργοποιήσετε τον χρωματισμό. Η χρήση αυτών των επιλογών είναι χρήσιμη μόνο εάν έχετε ολοκληρώσει επιτυχώς ένα μάθημα με αυτή τη μέθοδο.

Εμφάνιση μόνο σχετικών ρουμπρίκων Στην ενότητα Analysis, η σχέση μεταξύ των ρουμπρίκων και των διορθωτικών μέτρων παρουσιάζεται στα γραφήματα του πίνακα που προκύπτουν. Τα συμπτώματα και οι ρουμπρίκες με συντελεστή βαρύτητας 0, δεν συμβάλλουν ουσιαστικά στα αποτελέσματα της ανάλυσης.

Όταν αυτή η επιλογή είναι επιλεγμένη, τα διορθωτικά μέτρα από τις ρουμπρίκες που δεν συμβάλλουν στα αποτελέσματα της ανάλυσης παραλείπονται από το γράφημα του πίνακα αποτελεσμάτων. Με αυτόν τον τρόπο, μπορείτε να δείτε ευκολότερα πώς οι ρουμπρίκες συμβάλλουν στο αποτέλεσμα της ανάλυσης.

Τύποι ανάλυσης

Στην ενότητα Ανάλυση, μπορούν να χρησιμοποιηθούν διάφοροι τύποι ανάλυσης.

Μπορείτε να επιλέξετε ποιοι από αυτούς τους τύπους θα εμφανίζονται και με ποια σειρά.

Για να αλλάξετε τη σειρά με την οποία εμφανίζονται οι αναλύσεις, επιλέξτε μια ανάλυση κάνοντας κλικ στο όνομά της. Στη συνέχεια, μπορείτε να το μετακινήσετε προς τα πάνω ή προς τα κάτω στη λίστα με τα κουμπιά ↑ και ↓.

Για να συμπεριλάβετε ή να αποκλείσετε μια ανάλυση, επιλέξτε το in και στη συνέχεια κάντε κλικ στο πλαίσιο ελέγχου Show analysis.

Ρυθμίσεις Materia Medica

Προτιμήσεις


- Αγγλικά ☒
- Πορτογαλικά ☐
- Ισπανικά ☐
- Γαλλικά ☐
- Γερμανικά ☐
- Ρωσική ☐

Γενικά

Βιβλίο

Υπόθεση

Ανάλυση

MM

Ακύρωση

OK

Γλώσσες Διατίθενται διάφορες γλώσσες Materia Medica.

Από προεπιλογή, οι γλώσσες εμφανίζονται σύμφωνα με τις ρυθμίσεις γλώσσας και χώρας του υπολογιστή σας και τις επιλογές της άδειας χρήσης.

Μπορείτε να επιλέξετε ποιες γλώσσες βιβλίων θα εμφανίζονται στην ενότητα *Materia Medica*.

Αγορά ομοιοπαθητικών θεραπειών

Μέσα από το πρόγραμμα, μπορείτε εύκολα να παραγγείλετε τα ομοιοπαθητικά σας φάρμακα, απευθείας από ένα ηλεκτρονικό φαρμακείο. Η διαθεσιμότητα ενός φαρμακείου μπορεί να διαφέρει ανά χώρα, ανάλογα με τους τοπικούς και διεθνείς κανονισμούς. Η διαθεσιμότητα αυτή καθορίζεται κατά την εκκίνηση του προγράμματος.

Για να παραγγείλετε ένα φάρμακο, ανοίξτε το αναδυόμενο μενού στο όνομα ενός φαρμάκου, οπουδήποτε στην ενότητα Βιβλίο ή Ανάλυση, και επιλέξτε την επιλογή Αγορά φαρμάκου από το φαρμακείο. (Επιλογή αναδυόμενου μενού Αγοράστε φάρμακο από το φαρμακείο).

FLOWING

GENERALITIES

Πληροφορίες για την αντιμετώπιση

Βρείτε λεπτομέρειες για το φάρμακο

Materia Medica

Γρήγορη προβολή της Materia Medica

Ιστοσελίδα Provings

Προσθήκη ρουμπρίκας στην ανάλυση

Προσθέστε ρουμπρίκες αναφοράς >

Κύρια ρουμπρίκα (Flowing sensation)

Θεραπείες >

Κύριες ρουμπρίκες μόνο

Αντιγραφή >

(36)

Cancel

Εάν η επιλογή δεν είναι διαθέσιμη, στη χώρα σας δεν υποστηρίζεται κανένα φαρμακείο.

Αφού επιλέξετε την επιλογή, θα οδηγηθείτε αυτόματα στο ηλεκτρονικό φαρμακείο που είναι διαθέσιμο για εσάς.

Σημειώστε ότι η Complete Dynamics είναι ανεξάρτητη από το φαρμακείο. Προσφέρουμε άμεση πρόσβαση στο φαρμακείο ως υπηρεσία προς τους πελάτες μας.

Ανατροφοδότηση

Χρειαζόμαστε τη βοήθειά σας και εκτιμούμε τα σχόλιά σας!

Οι δημιουργοί του Complete Dynamics έχουν δεσμευτεί να σας προσφέρουν την καλύτερη δυνατή ποιότητα και χρηστικότητα, σε συνδυασμό με μέτριες τιμές για τις εμπορικές εκδόσεις.

Όσον αφορά την ποιότητα, έχουμε μια προσέγγιση μηδενικής ανοχής σε σφάλματα στην ανάπτυξη λογισμικού. Τα σφάλματα του προγράμματος είναι απλά μη αποδεκτά από εμάς, και αν βρεθούν θα επιλυθούν με τη μεγαλύτερη δυνατή προτεραιότητα.

Η ευχρηστία είναι ένα πιο σύνθετο ζήτημα, δεδομένου ότι η ευχρηστία είναι ένα πολύ προσωπικό θέμα. Εμείς και η αφοσιωμένη ομάδα επαγγελματιών αξιολογητών μας αναζητούμε συνεχώς την καλύτερη δυνατή χρηστικότητα, αξιολογώντας πάντα τα σχόλιά σας.

Με τη βοήθειά σας μπορούμε να συνεχίσουμε να βελτιώνουμε συνεχώς το Complete Dynamics.

Πώς να δίνετε ανατροφοδότηση

Για να μας στείλετε τα σχόλιά σας, παρακαλούμε επισκεφθείτε την ιστοσελίδα μας www.completedynamics.com, ενότητα Επικοινωνία. Μπορείτε επίσης να μας στείλετε ένα email στο support@completedynamics.com.